

衛生福利部食品藥物管理署
化粧品產品登錄平台

登錄業者
系統操作手冊

中華民國 113 年 01 月 30 日

目 錄

0	版次說明	II
1	手冊圖例說明	1-1
2	系統環境設定	2-1
2.1	瀏覽器	2-1
3	系統登入	3-1
4	操作說明	4-1
4.1	帳號及憑證登入	4-1
4.2	回首頁	4-5
4.3	產品登錄	4-8
4.4	多筆匯入	4-15
4.5	案件變更	4-16
4.6	案件展延	4-35
4.7	案件註銷	4-37
4.8	案件查詢	4-39
4.9	案件繳費	4-42
4.10	WEBAPI 登錄處理結果查詢	4-45
4.11	預先展延檢核查詢	4-46
4.12	廠商基本資料維護	4-48
4.13	製造場所維護作業	4-50
4.14	常見問題	4-54
4.15	相關連結	4-55

0 版次說明

版本序號	說明	修訂日期
V1.0	發行	109/01/02
V1.1	增加案件變更功能說明	110/03/02
V1.2	增加案件繳費說明	110/06/30
V1.3	增加案件變更說明	111/01/19
V1.4	製造場所維護功能、多筆變更更新說明	112/02/10
V1.5	案件登錄功能-增加許可證字號欄位說明	112/07/10
V1.6	更新案件查詢畫面、增加預先檢核查詢功能說明	113/01/25
V1.7	更新案件展延功能說明	113/01/30

1 手冊圖例說明

- 以“「 」”符號包含的內容表示功能選單。如：「案件登錄」
- 以“『 』”符號包含的內容表示功能名稱。如：『產品登錄』
- 以“按鈕”符號表示功能按鈕。
- 以“【 】”符號包含的內容表示欄位名稱。
- 以“__”符號表示超連結。
- 以“ ”包含的內容表示提示訊息。
- 以“*”符號表示該欄位為必填欄位。

2 系統環境設定

2.1 瀏覽器

- (1) 建議使用最新版本之 Google Chrome 或 Microsoft Edge。
- (2) 建議螢幕解析度為 1024 x 768 以上。

3 系統登入



圖 1 化粧品產品登錄平台系統－系統首頁畫面

- (1) 輸入網址 <https://cos.fda.gov.tw/TCAL/>，按下 Enter 鍵，進入此畫面。
- (2) 提供帳號及工商憑證兩種登入方式。
- (3) 「公告訊息」、「常見問題」及「相關連結」無需登入即可進行資料瀏覽。

4 操作說明

4.1 帳號及憑證登入

4.1.1 作業概述

提供登錄廠商使用帳號或工商憑證登入系統。

4.1.2 作業說明

(一) 使用帳號登入



圖 2 化粧品產品登錄平台系統－系統帳號登入畫面



圖 3 化粧品產品登錄平台系統－系統帳號登入成功畫面

- (1) 輸入網址 <https://cos.fda.gov.tw/TCAL/>，按下 **Enter** 鍵，進入畫面。
- (2) 畫面預設為帳號登入，並於欄位輸入【帳號】、【密碼】、【圖形驗證碼】後，點選**登入**功能鍵，登入驗證成功後即可進入系統。
- (3) 登入成功後，首頁右方顯示登入帳號資訊；顯示欄位有【登入帳號之名稱】、【登入 IP】、【前次登入時間】、【目前登入人數】、以及【逾時自動登出時間】。

(二) 使用憑證登入



我的E政府
WWW.GOV.TW

憑證登入

帳號登入? English

請插入您的憑證，並輸入PIN碼(6-8碼)

PIN

登入

(1) 請務必安裝最新版本HICOS元件
(2) 若忘記PIN碼或鎖卡，請至各憑證網站處理
(自然人憑證/工商憑證)
(3) 其他安裝元件與登入問題，詳見 常見問題
或環境檢測網頁

客服電話：(02)2192-7111
客服信箱：egov@service.gov.tw

圖 4 化粧品產品登錄平台系統－我的E政府憑證登入之登入畫面

- (1) 輸入網址 <https://cos.fda.gov.tw/TCAL/>，按下 **Enter** 鍵，進入畫面。
- (2) 於右方點選憑證登入連結
- (3) 點選後，頁面會跳轉至我的E政府，需事先下載安裝 Hicos 元件後方能進行憑證登入。
- (4) 元件安裝完成後，則於畫面上輸入工商憑證 IC 卡對應之 PIN 碼，點選**登入**功能鍵

- (5) PIN 碼驗證成功後，畫面會自動轉至化粧品產品登錄平台系統。

注意事項

- (1) 第一次使用工商憑證 IC 卡登入後，系統則會自動以統一編號建立帳號。
- (2) 若無工商憑證 IC 卡，則登錄業者須以正式公文函送食品藥物管理署。相關資訊可參考食品藥物管理署官方網站，路徑為業務專區>化粧品專區>化粧品產品登錄專區中的「檔案下載」處的「登錄平台帳號申請範本」，申請帳號方面的問題請打登錄諮詢專線做詢問。
- (3) 使用工商憑證 IC 卡登入本系統時，若為第一次登入系統則會先跳轉至『廠商基本資料維護』頁面建立相關資訊；非第一次登入者則直接進入系統。
- (4) 工商憑證 IC 卡及帳號密碼登入系統時，系統皆會檢查『廠商基本資料維護』頁面中，相關必填欄位是否已填寫完成，未填寫完成者，則會先跳轉至『廠商基本資料維護』功能畫面，需要完成基本資料填寫完成後，方能進入系統。
- (5) 登入後顯示的【剩餘時間】表示在系統未執行動作之倒數時間，時間歸零後則帳號將會自動登出。
- (6) 未登入之使用者可查看『訊息公告』、『常見問題』以及『相關連結』；登入後之使用者有權限可使用『案件登錄』、『廠商基本資料維護』、『製造場所』等功能。
- (7) 點選忘記密碼功能鍵，則需於畫面輸入【帳號】、【Email】、【驗證碼】，執行送出功能後，由系統驗證身份別，並且由系統產生的密碼寄送至該帳號下所有非停用之緊急聯絡人 Email。
- (8) 由系統產生之密碼有三日之效期，並且登入後強制修改，若未進行修改則無法使用。
- (9) 登入後，若密碼已超過 90 天未修改，則系統會先跳轉至修改密碼頁面，未修改完成則無法登入系統使用。
- (10) 帳號密碼輸入錯誤達三次時，系統會提示”因為重複輸入錯誤密碼，帳號已停用 15 分鐘”。
- (11) 修改密碼當日僅能修改一次。
- (12) 一年以上未登入者之帳號系統將進行停用，可使用工商憑證 IC 卡登入或向食藥署申請帳號密碼重新啟用。

4.2 回首頁

4.2.1 作業概述

提供使用者可於任何畫面回到首頁。

4.2.2 作業說明

首頁包含『系統登入』、『訊息公告區塊』、『最新公告』及『檔案下載』。

(一) 登入功能



圖 5 化粧品產品登錄平台系統—首頁登入功能畫面

(1) 請參考 4.1 帳號及憑證登入說明

(二) 訊息公告區塊－全部



圖 6 化粧品產品登錄平台系統－訊息公告區塊畫面

(1) 點選『全部』則可顯示目前系統全部之訊息公告

(三) 訊息公告區塊－最新消息



圖 7 化粧品產品登錄平台系統－訊息公告區塊－最新消息畫面

(1) 點選『最新消息』則可顯示目前系統最新消息之公告

(四) 訊息公告區塊－檔案下載



圖 8 化粧品產品登錄平台系統－訊息公告區塊－檔案下載畫面

- (1) 點選『檔案下載』則可顯示目前系統提供之檔案下載列表

4.3 產品登錄

4.3.1 作業概述

提供使用者進行化粧品產品登錄案件資料登打

4.3.2 作業說明

(一) 產品登錄－產品基本資訊頁籤資料建立畫面


現在位置：案件登錄 > 產品登錄



產品基本資訊		全成分	
案件資訊			
* 登錄編號：	<input type="text"/>	* 聯絡人：	請選擇
注意：新增後不得再修改【登錄編號】。			
提交日期：	<input type="text"/>	登錄期限：	<input type="text"/>
案件狀態：	<input type="text"/>	版次：	01
廠商資訊			
公司名稱：	<input type="text"/>		電話：
地址：	<input type="text"/>		
產品資訊			
* 圖庫/輸入：	<input type="radio"/> 圖庫 <input type="radio"/> 輸入		
* 是否為組合式產品：	否	產品品牌：	<input type="text"/>
* 產品類型：	單一產品		
* 產品種類：	<input type="text"/>	* 產品劑型：	<input type="text"/>
* 產品用途：	<input type="text"/>		
* 製造作業場所：	<input type="text"/>	* 包裝作業場所：	<input type="text"/>
產品名稱：	* 中文品名 <input type="text"/>		英文品名 <input type="text"/>
製造、包裝作業場所： 製造、包裝作業場所維護			
若無製造場所或包裝場所時，請先至「製造場所維護作業」確認對應之製造場所或包裝場所已選擇場所類別或已建立資料			
* 使用注意事項：	<input type="text"/>		
許可證字號：	領有未逾期之特定用途化粧品許可證字號之登錄業者可以填寫(本欄位開放填寫時間至113年6月30日止)		
	<input type="button" value="查詢"/>		
<input type="button" value="存檔"/>			

圖 9 產品登錄－產品基本資訊頁籤資料建立畫面

- (1) 進入「產品登錄」作業後，可直接於產品基本資訊頁面上的欄位填寫資料。

注意事項

- (1) 畫面欄位前方顯示 * 表示欄位為必填。
- (2) 畫面欄位上右方有  功能鍵，點選後會有提示該欄位的相關說明。
- (3) 當按下查詢功能鍵，點選後會跳出輔助視窗可供查詢設定資料。(如：產品種類代碼、產品劑型代碼、產品用途代碼、自行設定的製造作業場所資料、自行設定的包裝作業場所資料)

- (4) 欄位右方有  功能鍵，表示可再新增多筆資料； 功能鍵提供刪除。
- (5) 【登錄編號】說明
- 編碼共 22 碼，前 8 碼固定為統一編號，剩下 14 碼為則依各登錄廠商自行編碼。
 - 自行輸入號碼未滿 14 碼時，系統將自動往前補 0。
 - 只能使用阿拉伯數字及半形英文字母。
 - 登錄編號一旦建立後，不允許修改。
 - 登錄編號欄位資料為必填。
- (6) 【聯絡人】欄位由「廠商基本資料維護」功能中建立的【緊急聯絡人】清單自動帶入未設定為停用的項目。
- (7) 【提交日期】為點選提交功能鍵後，由系統自動寫入，欄位資料不可異動。
- (8) 【登錄期限】於登錄案件提交後依提交日期 + 3 年後寫入。
- (9) 【案件狀態】顯示目前案件狀態。
- (10) 【版次】為目前案件版次，執行「案件變更」、「案件展延」或「案件註銷」則會變動資料。
- (11) 【製造作業場所】、【包裝作業場所】輔助代碼視窗，需先於【國產/輸入】選擇任一項目後才可使用。
- (12) 【製造作業場所】輔助代碼視窗會依【國產/輸入】填寫的項目不同顯示不同的製造作業場所資料。
- (13) 點選製造、包裝作業場所維護功能鍵，則可顯示當下登錄案件填寫之製造場所及包裝場所詳細資料；並可進行包裝作業項目資料修改。(需先將登錄案件暫存後，方可顯示最新之製造場所、包裝場所資料)
- (14) 點選提交功能鍵，會檢查所有必填欄位是否皆已填寫完成，未填完完成則不允許提交成功。
- (15) 點選案件預覽功能鍵，可產出案件資料之 PDF 報表

- (16) 【許可證字號】欄位，需要透過系統帶入許可證資料，點選查詢功能鍵時，會自動以帳號的統一編號查詢許可證資料，會將所有當前未逾期的許可證資料列出清單，點選清單指定資料列，將會把指定的許可證字號帶回登錄畫面視窗中的欄位。

NO.	許可證字號	有效日期
1.	衛署特字第 4 號	20-06-3
2.	衛署特字第 1 號	20-06-3
3.	衛署特字第 2 號	20-06-3
4.	衛署特字第 0 號	20-06-3
5.	衛署特字第 4 號	20-06-3
6.	衛署特字第 5 號	20-06-3
7.	衛署特字第 8 號	20-06-3
8.	衛署特字第 4 號	20-06-3
9.	衛署特字第 5 號	20-06-3
10.	衛署特字第 6 號	20-06-3

圖 10 產品登錄－許可證資料畫面

NO.	許可證字號	有效日期
1.	衛署特字第 4 號	20-06-3
2.	衛署特字第 1 號	20-06-3
3.	衛署特字第 2 號	20-06-3
4.	衛署特字第 0 號	20-06-3
5.	衛署特字第 4 號	20-06-3
6.	衛署特字第 5 號	20-06-3
7.	衛署特字第 8 號	20-06-3
8.	衛署特字第 4 號	20-06-3
9.	衛署特字第 5 號	20-06-3
10.	衛署特字第 6 號	20-06-3

圖 11 產品登錄－許可證資料點選畫面

(二) 產品登錄－全成分頁籤資料建立畫面



衛生福利部食品藥物管理署
化粧品產品登錄平台系統

現在位置：案件登錄 > 產品登錄

產品基本資訊 全成分

登錄之成分名稱請參照 International Nomenclature of Cosmetic Ingredients(INCI)、中華藥典、美國藥典 (United States Pharmacopoeia) 或歐洲藥典 (European Pharmacopoeia)，或其他公定書或藥典，以中文或英文登錄。各成分名稱應登錄在個別欄位，請勿登錄在同一欄位，另成分名稱欄位請勿填入 NA、含量、符號、成分用途、CAS No.等，倘登錄資料未符合系統項目格式，將依相關規定辦理。

如需多筆案件資料匯入請至[產品基本資訊]頁籤，使用多筆匯入功能。

許可證成分資料帶入選擇

產品型號：

成分資訊 * -單位： % (W/W)

序號 * 成分名稱	含量	限量成分用途 * 公告限量成分才需填寫	提醒事項
1	請選擇		

查詢

存 提交 刪除

圖 12 產品登錄－全成分頁籤資料建立畫面

- (1) 進入「全成分」頁籤後，直接可進行資料登打。
- (2) 案件中有填寫【許可證字號】時，可使用許可證成分資料帶入選擇功能鍵，點選後會顯示許可證字號底下的成分清單，若無資料則不會顯示清單內容。



衛生福利部食品藥物管理署
化粧品產品登錄平台系統

現在位置：案件登錄 > 產品登錄

產品基本資訊 全成分

如需多筆案件資料匯入請至[產品基本資訊]頁籤，使用多筆匯入功能。

許可證成分資料帶入選擇

產品型號：

成分資訊 * -單位： % (W/W)

序號 * 成分名稱	含量	限量成分用途 * 公告限量成分才需填寫	提醒事項
1	請選擇		

查詢

資料帶入選擇結果視窗 - 設定檔 1 - Microsoft Edge

NO.	成分內容
1.	2,4-二氯苯氧基-4'-硝基苯胺 (2,4-Dichlorophenoxy-4'-nitrophenylamine)
2.	4-氨基-2,6-二氯苯氧基-4'-硝基苯胺 (4-Amino-2,6-dichlorophenoxy-4'-nitrophenylamine)
3.	4-氨基-2,6-二氯苯氧基-4'-硝基苯胺 (4-Amino-2,6-dichlorophenoxy-4'-nitrophenylamine)
4.	4-氨基-2,6-二氯苯氧基-4'-硝基苯胺 (4-Amino-2,6-dichlorophenoxy-4'-nitrophenylamine)
5.	4-氨基-2,6-二氯苯氧基-4'-硝基苯胺 (4-Amino-2,6-dichlorophenoxy-4'-nitrophenylamine)
6.	4-氨基-2,6-二氯苯氧基-4'-硝基苯胺 (4-Amino-2,6-dichlorophenoxy-4'-nitrophenylamine)

衛生福利部

圖 13 產品登錄－全成分頁籤-許可證成分資料帶入選擇畫面

- (3) 在清單中點選資料列，可將點到的資料列之成分名稱帶回原畫面上



圖 14 產品登錄－全成分頁籤-許可證成分資料帶入畫面

(三) 產品登錄－全成分頁籤－成分匯入功能

圖 15 產品登錄－全成分頁籤－成分匯入功能畫面

	A	B	C	D	E	F
1	*產品型號	*單位	組合式產品中文品名	*成分名稱	*含量類別	含量
2	說明： 請輸入在產品基本資訊建立的型號(若為單一產品，請輸入第一筆中文品名)	說明： 請輸入代碼 依重量百分比(W/W) 依體積百分比(W/V)	說明： 請輸入相關組合產品中文品名 註：組合式產品才需要填寫組合產品品名	說明： 成分名稱	說明： 請輸入代碼 適量 標誌量	說明： 如含量類別為標誌量，請輸入標誌量的含量(依單位)
3	(ANGELICA GIGAS/GLYCY.%(W/W)			test	適量	

圖 16 產品登錄－全成分頁籤－匯入版型畫面

- (1) 點選 **化粧品產品成分匯入模版** 可下載匯入版型。
- (2) 下載為 EXCEL 檔，欄位登打完成後可將該檔案上傳。

注意事項

- (1) 進入「全成分」頁籤前，需先在「產品基本資訊」登打完部份欄位並存檔後，方可建立成分資訊。
- (2) 全成分頁面一頁顯示 40 筆，超過 40 筆則會進行分頁。
- (3) 若案件為系列產品或組合式產品，則全成分頁面會依【型號或相關型號色號】及【組合式產品】提供下拉選單分別填寫。
- (4) 欄位右方有 **+** 功能鍵，表示可再新增多筆資料；**-** 功能鍵提供該筆資料刪除。
- (5) 點選查詢功能鍵提供成分資料查詢，查詢完成後可將對應的成分帶至畫面上。
- (6) 輸入成分資料後，系統預設帶出對應之限量成分用途設定及含量類別。
- (7) 【含量類別】為標誌量時，則後方欄位需填寫數值。
- (8) 成分輔助視窗輸入成分搜尋後，查無資料，則代表資料庫內無此成分，需手動輸入新成分，可填寫適量也可填寫標誌量。
- (9) 新成分於存檔後會顯示為紅色，並標記為新成分。
- (10) 點選 **案件預覽** 功能鍵可產出案件資訊的 PDF 報表

4.4 多筆匯入

4.4.1 作業概述

提供使用者進行化粧品產品登錄案件多筆資料建立匯入

4.4.2 作業說明

(一) 多筆匯入－進入功能畫面

圖 17 多筆匯入－進入功能畫面

- (1) 進入作業後，點選上傳檔案將填寫完成的 EXCEL 資料進行匯入
- (2) 點選畫面上的非組合式單一產品匯入模版、非組合式系列產品匯入模版，組合式單一產品匯入模版、組合式系列產品匯入模版為下載對應之 EXCEL 樣版。

注意事項

- (1) 使用多筆匯入功能前，應需要填產品之製造場所名稱與地址，請先至製造場所維護作業後功能新增製造場所資訊。
- (2) 多筆匯入之檔名，開頭應包含有非組合式單一產品、非組合式系列產品、組合式單一產品、組合式系列產品之字樣。
(如：匯入非組合式單一產品案件時，其檔名應為非組合式單一產品 0000.xlsx)
- (3) 匯入失敗則會在畫面上顯示資料第幾列有問題。
- (4) 匯入成功後則會將頁面跳轉至「案件查詢」功能頁。

4.5 案件變更

4.5.1 作業概述

提供使用者進行化粧品產品登錄案件變更

4.5.2 作業說明

(一) 案件變更－選擇變更方式

現在位置：案件登錄 > 案件變更

單筆變更	多筆變更
執行單筆案件資料變更	多筆案件執行變更登錄廠商資訊、變更一筆製造作業場所與包裝作業場所以及變更聯絡人或品牌 變更登錄廠商或製造包裝場所 ▾
選擇此方式	選擇此方式

圖 18 案件變更－選擇變更方式畫面-1

現在位置：案件登錄 > 案件變更

單筆變更	多筆變更
執行單筆案件資料變更	多筆案件執行變更登錄廠商資訊、變更一筆製造作業場所與包裝作業場所以及變更聯絡人或品牌 變更聯絡人或品牌 ▾
選擇此方式	選擇此方式

圖 19 案件變更－選擇變更方式畫面-2

- (1) 進入「案件變更」作業後，可於畫面選擇變更方式『單筆變更』或『多筆變更』。
- (2) 多筆變更可再選擇【變更登錄廠或製造包裝場所】及【變更聯絡人或品牌】。

(二) 案件變更－單筆變更作業畫面

現在位置：案件登錄 > 案件變更

登錄編號：			英文品名：		
中文品名：					
產品品牌：			產品種類：		
產品劑型：	<input type="text"/>	查詢 [<input type="text"/>]	提交日期：	<input type="text"/>	<input type="text"/>
案件狀態：	請選擇 <input type="text"/>		登錄期限：	<input type="text"/>	<input type="text"/>
製造場所：			國產/輸入：	請選擇 <input type="text"/>	
製造場所地址：			成分名稱：	查詢 <input type="text"/>	
版次：	* <input checked="" type="checkbox"/> 只顯示最新版次				
查詢					

NO.	登錄業者	登錄編號	中文品名	產品種類	產品劑型	案件狀態	提交日期	提交結果	版次	登錄期限
-----	------	------	------	------	------	------	------	------	----	------

圖 20 案件變更－查詢畫面

現在位置：案件登錄 > 案件變更

登錄編號：			英文品名：		
中文品名：					
產品品牌：			產品種類：		
產品劑型：	<input type="text"/>	查詢 [<input type="text"/>]	提交日期：	<input type="text"/>	<input type="text"/>
案件狀態：	請選擇 <input type="text"/>		登錄期限：	<input type="text"/>	<input type="text"/>
製造場所：			國產/輸入：	請選擇 <input type="text"/>	
製造場所地址：			成分名稱：	查詢 <input type="text"/>	
版次：	* <input checked="" type="checkbox"/> 只顯示最新版次				
查詢					

一頁10 筆, 共205筆 第1到10筆 共21頁 [第一頁 1 2 3 4 5 6 7 末頁] [下一頁]

NO.	登錄業者	登錄編號	中文品名	產品種類	產品劑型	案件狀態	提交日期	提交結果	版次	登錄期限
1.		1100225	EREE	頭髮滋養液、護髮乳、護髮霜、護髮凝膠、護髮油	油膏	結案	1100225	成功	02	
2.			WER			結案	1100225	成功	02	

圖 21 案件變更－案件查詢結果清單畫面

- (1) 選擇『單筆變更』，進入作業畫面，畫面上方為查詢條件，下方為查詢結果清單。
- (2) 點選查詢功能鍵，查詢結果會顯示於下方清單。
- (3) 點選清單之指定案件，系統彈出視窗後，可執行單筆案件變更申請功能。
- (4) 進入單筆案件中，點選變更申請功能鍵後，案件的版次會+1，並且狀態在案件變更中，此階段時都可執行暫存變更資料，待確認無誤後執行提交。

- (5) 進入單筆案件中，可點選更新聯絡人、產品品牌及化粧品優良製造準則功能鍵時，將提供更新聯絡人、產品品牌欄位的更新，並且協助更新對應製造作業場所及包裝作業場所之化粧品優良製造準則，確定更新後將會產生新版次資料。

(三) 案件多筆變更－變更項目選擇

現在位置：案件登錄 > 案件多筆變更 > 變更項目選擇

圖 22 案件多筆變更－變更項目選擇畫面

(1) 選擇『多筆變更』，進入作業畫面為選擇變更項目

(四) 案件多筆變更－變更登錄廠商資訊

圖 23 案件多筆變更－變更登錄廠商資訊 - 查詢畫面

圖 24 案件多筆變更－變更登錄廠商資訊 - 查詢結果清單畫面



圖 25 案件多筆變更－變更登錄廠商資訊－預計多筆變更更新清單

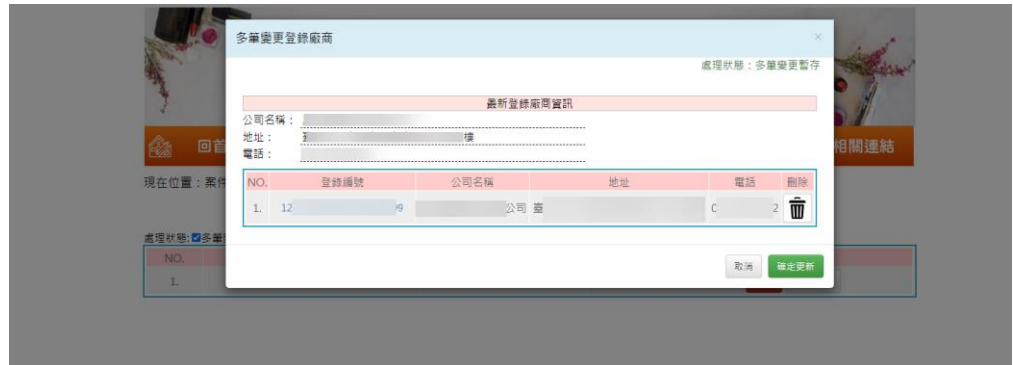


圖 26 案件多筆變更－變更登錄廠商資訊－預計多筆變更之案件詳細清單

- (1) 進入變更登錄廠商資訊-案件查詢畫面，上方為查詢條件，下方為查詢結果清單。
- (2) 查詢完成後，下方將顯示查詢結果清單，可將案件勾選核取方塊，並點選加入預計多筆變更清單功能鍵，即可將選擇之案件放入多筆更新清單中。
- (3) 點選回到多筆變更項目選擇項目功能鍵則回到多筆變更項目選擇頁。
- (4) 點選檢視預計多筆變更清單功能鍵，進入畫面後，資料顯示為多筆更新的同一群組的資料，可點選查看案件功能鍵，查詢目前已加入多筆變更的案件清單，確認沒問題則可點選確定更新功能鍵，系統則依選擇的案件進行登錄廠商的資料更新。
- (5) 點選查看案件功能鍵後，顯示的畫面中，【登錄編號】欄位可點選並連結至案件。

(五) 案件多筆變更－變更製造或包裝作業場所資訊

現在位置：案件登錄>案件多筆變更>變更製造或包裝作業場所資訊-案件查詢

回到多筆變更項目選擇項目

*是否為組合式產品：	否
*產品類型：	單一產品
*工廠登記編號：	<input type="text"/> *查詢欄位已填寫工廠登記編號時，可免填國別、製造作業場所名稱及地址
*國別：	<input type="text"/> 查詢 [.....]
*製造或包裝作業場所名稱：	<input type="text"/>
*製造或包裝作業場所地址：	<input type="text"/>
中文品名：	<input type="text"/>
案件狀態：	結案
只顯示最新版本： <input checked="" type="checkbox"/>	

查詢 加入預計多筆變更清單 檢視多筆更新清單

NO.	<input type="checkbox"/>	登錄編號	是否為組合式產品	產品類型	中文品名	國別	工廠登記編號	製造或包裝作業場所名稱	製造或包裝作業場所地址	案件狀態	版次
-----	--------------------------	------	----------	------	------	----	--------	-------------	-------------	------	----

圖 27 案件多筆變更－變更製造或包裝作業場所資訊－案件查詢畫面

現在位置：案件登錄>案件多筆變更>變更製造或包裝作業場所資訊-案件查詢

回到多筆變更項目選擇項目

*是否為組合式產品：	否
*產品類型：	單一產品
工廠登記編號：	9 *查詢欄位已填寫工廠登記編號時，可免填國別、製造作業場所名稱及地址
*國別：	<input type="text"/> 查詢 [.....]
*製造或包裝作業場所名稱：	<input type="text"/>
*製造或包裝作業場所地址：	<input type="text"/>
中文品名：	<input type="text"/>
案件狀態：	結案
只顯示最新版本： <input checked="" type="checkbox"/>	

查詢 加入預計多筆變更清單 檢視多筆更新清單

NO.	<input type="checkbox"/>	登錄編號	是否為組合式產品	產品類型	中文品名	國別	工廠登記編號	製造或包裝作業場所名稱	製造或包裝作業場所地址	案件狀態	版次
1.	<input type="checkbox"/>	1.....38	否	單一產品	WER	臺灣	結案	02
2.	<input type="checkbox"/>	1.....9	否	單一產品	WW	臺灣	結案	03

圖 28 案件多筆變更－變更製造或包裝作業場所資訊－查詢結果清單畫面

現在位置：案件登錄 > 案件多筆變更 > 變更製造或包裝作業場所資訊

回到多筆變更項目選擇項目 查詢可多筆變更案件

處理狀態：☒多筆變更暫存 ☐多筆變更已提交

NO.	是否為組合式產品	產品類型	國別	工廠登記編號	製造或包裝作業場所名稱	製造或包裝作業場所地址	處理狀態	案件數	功能
1.	否	單一產品					多筆變更暫存	2	刪除 查看案件

圖 29 案件多筆變更－變更製造或包裝作業場所資訊－預計多筆變更更新清單

多筆變更製造或包裝作業場所

處理狀態：多筆變更暫存

請選擇更新的製造或包裝作業場所 只更新化粧品優良製造準則

國別：
工廠登記編號：
製造或包裝作業場所名稱：
製造或包裝作業場所地址：
包裝作業項目：☐ 充填 ☐ 分裝 ☐ 標示
☐ 領有食品藥物管理署核發之證書
化粧品優良製造準則：☐ 領有其他單位核發之證書
☐ 自我宣告符合

NO.	登錄編號	國別	工廠登記編號	製造或包裝作業場所名稱	製造或包裝作業場所地址	刪除
1.	12377	台灣	()	建	臺北 六十七	刪除

取消 確定更新

圖 30 案件多筆變更－變更製造或包裝作業場所資訊－預計多筆變更之案件詳細清單

- (1) 進入變更製造或包裝作業場所資訊-案件查詢畫面，上方為查詢條件，下方為查詢結果清單。
- (2) 查詢完成後，下方將顯示查詢結果清單，可將案件勾選核取方塊，並點選加入預計多筆變更清單功能鍵，即可將選擇之案件放入多筆更新清單中。
- (3) 點選回到多筆變更項目選擇項目功能鍵則回到多筆變更項目選擇頁。
- (4) 點選檢視預計多筆變更清單功能鍵，進入畫面後，資料顯示為多筆更新的同一群組的資料，可點選查看案件功能鍵，查詢目前已加入多筆變更的案件清單，確認沒問題則可點選確定更新功能鍵，系統則依選擇的案件進行製造場所或包裝作業場所的資料更新。
- (5) 點選查看案件功能鍵後，顯示的畫面中，【登錄編號】欄位可點選並連結至案件。
- (6) 點選只更新化粧品優良製造準則功能鍵時，點選確定更新，在檢核通過後，即會產生新版次的資料，並且只更新案件的化粧品優良製造準則。

備註說明

多筆變更製造或包裝作業場所的群組條件如下

- (1) 相同組合式產品或非組合式產品
- (2) 相同產品類型
- (3) 相同的【工廠登記編號】或相同的【國別、場所名稱、場所地址】

(六) 案件多筆變更－變更製造作業場資訊

回到多筆變更項目選擇項目

*是否為組合式產品：	否
*產品類型：	單一產品
*工廠登記編號：	<input type="text"/> *查詢欄位已填寫工廠登記編號時，可免填國別、製造作業場所名稱及地址
*國別：	<input type="text"/> 查詢 [.....]
*製造作業場所名稱：	<input type="text"/>
*製造作業場所地址：	<input type="text"/>
中文品名：	<input type="text"/>
案件狀態：	結案
只顯示最新版本：	<input checked="" type="checkbox"/>

查詢 加入預計多筆變更清單 檢視多筆更新清單

NO.	登錄編號	是否為組合式產品	產品類型	中文品名	國別	工廠登記編號	製造作業場所名稱	製造作業場所地址	案件狀態	版本
-----	------	----------	------	------	----	--------	----------	----------	------	----

圖 31 案件多筆變更－變更製造作業場所資訊－案件查詢畫面

回到多筆變更項目選擇項目

*是否為組合式產品：	否
*產品類型：	單一產品
*工廠登記編號：	<input type="text"/> *查詢欄位已填寫工廠登記編號時，可免填國別、製造作業場所名稱及地址
*國別：	<input type="text"/> 查詢 [.....]
*製造作業場所名稱：	<input type="text"/>
*製造作業場所地址：	<input type="text"/>
中文品名：	<input type="text"/>
案件狀態：	結案
只顯示最新版本：	<input checked="" type="checkbox"/>

查詢 加入預計多筆變更清單 檢視多筆更新清單

NO.	登錄編號	是否為組合式產品	產品類型	中文品名	國別	工廠登記編號	製造作業場所名稱	製造作業場所地址	案件狀態	版本
1.	1	否	單一產品	WER	臺灣	9			結案	02
2.	1	否	單一產品	WW	臺灣	5			結案	03

圖 32 案件多筆變更－變更製造作業場所資訊－查詢結果清單畫面

回到多筆變更項目選擇項目 查詢可多筆變更案件

處理狀態：☒多筆變更暫存 ☐多筆變更已提交

NO.	是否為組合式產品	產品類型	國別	工廠登記編號	製造作業場所名稱	製造作業場所地址	處理狀態	案件數	功能
1.	否	單一產品					多筆變更暫存	2	刪除 查看案件

圖 33 案件多筆變更－變更製造作業場所資訊－預計多筆變更更新清單

多筆變更製造作業場所

處理狀態：多筆變更暫存

☒請選擇更新的製造作業場所 ☐只要新化粧品優良製造準則

國別：

工廠登記編號：

製造作業場所名稱：

製造作業場所地址：

☐領有食品藥物管理署核發之證書

化粧品優良製造準則：☐領有其他單位核發之證書

☐自我宣告符合

NO.	登錄編號	國別	工廠登記編號	製造作業場所名稱	製造作業場所地址	刪除
1.	12	台灣				

取消 確定更新

圖 34 案件多筆變更－變更製造作業場所資訊－預計多筆變更之案件詳細清單

- (1) 進入變更製造作業場所資訊-案件查詢畫面，上方為查詢條件，下方為查詢結果清單。
- (2) 查詢完成後，下方將顯示查詢結果清單，可將案件勾選核取方塊，並點選加入預計多筆變更清單功能鍵，即可將選擇之案件放入多筆更新清單中。
- (3) 點選回到多筆變更項目選擇項目功能鍵則回到多筆變更項目選擇頁。
- (4) 點選檢視預計多筆變更清單功能鍵，進入畫面後，資料顯示為多筆更新的同一群組的資料，可點選查看案件功能鍵，查詢目前已加入多筆變更的案件清單，確認沒問題則可點選確定更新功能鍵，系統則依選擇的案件進行製造場所的資料更新。
- (5) 點選查看案件功能鍵後，顯示的畫面中，【登錄編號】欄位可點選並連結至案件。
- (6) 點選只更新化粧品優良製造準則功能鍵時，點選確定更新，在檢核通過後，即會產生新版次的資料，並且只更新案件的化粧品優良製造準則。

備註說明

多筆變更製造作業場所的群組條件如下

- (1) 相同組合式產品或非組合式產品
- (2) 相同產品類型
- (3) 相同的【工廠登記編號】或相同的【國別、場所名稱、場所地址】

(七) 案件多筆變更－變更包裝作業場所資訊項目選擇

現在位置：案件登錄 > 案件多筆變更 > 變更包裝作業場所項目選擇

變更包裝作業場所資訊 ?

☒ 案件可以同時變更以下項目

➢ 更新相同之包裝作業場所

進入

新增包裝作業場所資訊 ?

☒ 案件可以同時變更以下項目

➢ 新增相同之包裝作業場所

進入

刪除包裝作業場所資訊 ?

☒ 案件可以同時變更以下項目

➢ 刪除相同之包裝作業場所

進入

圖 35 案件多筆變更－變更包裝作業場所項目選擇畫面

(八) 案件多筆變更－變更包裝作業場所資訊

回到多筆變更項目選擇項目

*是否為組合式產品：☐ 否

*產品類型：

*工廠登記編號： *查詢欄位已填寫工廠登記編號時，可免填國別、製造作業場所名稱及地址

*國別： [.....]

*包裝作業場所名稱：

*包裝作業場所地址：

中文品名：

案件狀態：

只顯示最新版本：☐

NO.	<input type="checkbox"/>	登錄編號	是否為組合式產品	產品類型	中文品名	國別	工廠登記編號	包裝作業場所名稱	包裝作業場所地址	案件狀態	版次
1.	<input type="checkbox"/>	1									

圖 36 案件多筆變更－變更包裝作業場所資訊－案件查詢畫面

回到多筆變更項目選擇項目

*是否為組合式產品：☒ 是

*產品類型：

*工廠登記編號： *查詢欄位已填寫工廠登記編號時，可免填國別、製造作業場所名稱及地址

*國別： [.....]

*包裝作業場所名稱：

*包裝作業場所地址：

中文品名：

案件狀態：

只顯示最新版本：☐

NO.	<input type="checkbox"/>	登錄編號	是否為組合式產品	產品類型	中文品名	國別	工廠登記編號	包裝作業場所名稱	包裝作業場所地址	案件狀態	版次
1.	<input type="checkbox"/>	1	是	系列產品		臺灣				結案	02
2.	<input type="checkbox"/>	1	是	系列產品		臺灣				結案	01

圖 37 案件多筆變更－變更包裝作業場所資訊－查詢結果清單畫面

處理狀態: ☒ 多筆變更暫存 ☐ 多筆變更已提交

[回到多筆變更項目選擇項目](#) [查詢可多筆變更案件](#)

NO.	是否為組合式產品	產品類型	國別	工廠登記編號	包裝作業場所名稱	包裝作業場所地址	處理狀態	案件數	功能
1.	是	系列產品					多筆變更暫存	2	刪除 查看案件

圖 38 案件多筆變更－變更包裝作業場所資訊－預計多筆變更更新清單

多筆變更包裝作業場所

處理狀態：多筆變更暫存

[請選擇更新的包裝作業場所](#) [只更新化粧品優良製造準則](#)

國別：_____

工廠登記編號：_____

包裝作業場所名稱：_____

包裝作業場所地址：_____

包裝作業項目：☐ 充填 ☐ 分裝 ☐ 標示

☐ 領有食品藥物管理署核發之證書

化粧品優良製造準則：☐ 領有其他單位核發之證書

☐ 自我宣告符合

NO.	登錄編號	國別	工廠登記編號	包裝作業場所名稱	包裝作業場所地址	刪除
1.		台灣				

[取消](#) [確定更新](#)

圖 39 案件多筆變更－變更包裝作業場所資訊－預計多筆變更之案件詳細清單

- (1) 進入多筆變更包裝作業場所資訊-案件查詢畫面，上方為查詢條件，下方為查詢結果清單。
- (2) 查詢完成後，下方將顯示查詢結果清單，可將案件勾選核取方塊，並點選加入預計多筆變更清單功能鍵，即可將選擇之案件放入多筆更新清單中。
- (3) 點選回到多筆變更項目選擇項目功能鍵則回到多筆變更項目選擇頁。
- (4) 點選檢視預計多筆變更清單功能鍵，進入畫面後，資料顯示為多筆更新的同一群組的資料，可點選查看案件功能鍵，查詢目前已加入多筆變更的案件清單，確認沒問題則可點選確定更新功能鍵，系統則依選擇的案件進行包裝作業場所的資料更新。
- (5) 點選查看案件功能鍵後，顯示的畫面中，【登錄編號】欄位可點選並連結至案件。

- (6) 點選 **只更新化粧品優良製造準則** 功能鍵時，點選確定更新，在檢核通過後，即會產生新版次的資料，並且只更新案件的化粧品優良製造準則。

備註說明

多筆變更包裝作業場所的群組條件如下

- (1) 相同組合式產品或非組合式產品
- (2) 相同產品類型
- (3) 相同的【工廠登記編號】或相同的【國別、場所名稱、場所地址】

(九) 案件多筆變更－新增包裝作業場所資訊

現在位置：案件多筆變更 > 新增包裝作業場所資訊 > 案件查詢畫面

回到多筆變更項目選擇項目

*是否為組合式產品：	否
*產品類型：	單一產品
登錄編號：	<input type="text"/> ~ <input type="text"/>
中文品名：	<input type="text"/>
案件狀態：	結案
只顯示最新版本：	<input checked="" type="checkbox"/>

查詢 加入預計多筆變更清單 檢視多筆更新清單

NO.	<input type="checkbox"/>	登錄編號	是否為組合式產品	產品類型	中文品名	案件狀態	版次
-----	--------------------------	------	----------	------	------	------	----

圖 40 案件多筆變更－新增包裝作業場所資訊－案件查詢畫面

回到多筆變更項目選擇項目

*是否為組合式產品：	否
*產品類型：	單一產品
登錄編號：	<input type="text"/> ~ <input type="text"/>
中文品名：	<input type="text"/>
案件狀態：	結案
只顯示最新版本：	<input type="checkbox"/>

查詢 加入預計多筆變更清單 檢視多筆更新清單

一頁10筆 共21筆 第1到10筆 共3頁 [第一頁 1 2 3 末頁] [下一頁]

NO.	<input type="checkbox"/>	登錄編號	是否為組合式產品	產品類型	中文品名	案件狀態	版次
1.	<input checked="" type="checkbox"/>	5	否	單一產品	c	結案	01
2.	<input type="checkbox"/>	9	否	單一產品	ERT	結案	01

圖 41 案件多筆變更－新增包裝作業場所資訊－查詢結果清單畫面

回到多筆變更項目選擇項目 查詢可多筆變更案件

處理狀態: ☒ 多筆變更暫存 ☐ 多筆變更已提交

NO.	是否為組合式產品	產品類型	處理狀態	案件數	功能
1.	否	單一產品	多筆變更暫存	1	刪除 查看案件

圖 42 案件多筆變更－新增包裝作業場所資訊－預計多筆變更更新清單

處理狀態：多筆變更暫存

請選擇新增的包裝作業場所

國別：.....

工廠登記編號：.....

包裝作業場所名稱：.....

包裝作業場所地址：.....

包裝作業項目：☐ 充填 ☐ 分裝 ☐ 標示

☐ 領有食品藥物管理署核發之證書

化粧品優良包裝準則：☐ 領有其他單位核發之證書

☐ 自我宣告符合

NO.	登錄編號	刪除
1.	5	

取消 確定更新

圖 43 案件多筆變更－新增包裝作業場所資訊－預計多筆變更之案件詳細清單

- (1) 進入多筆新增包裝作業場所資訊-案件查詢畫面，上方為查詢條件，下方為查詢結果清單。

- (2) 查詢完成後，下方將顯示查詢結果清單，可將案件勾選核取方塊，並點選加入預計多筆變更清單功能鍵，即可將選擇之案件放入多筆更新清單中。
- (3) 點選回到多筆變更項目選擇項目功能鍵則回到多筆變更項目選擇頁。
- (4) 點選檢視預計多筆變更清單功能鍵，進入畫面後，資料顯示為多筆更新的同一群組的資料，可點選查看案件功能鍵，查詢目前已加入多筆變更的案件清單，確認沒問題則可點選確定更新功能鍵，系統則依選擇的案件進行包裝作業場所的資料更新。
- (5) 點選查看案件功能鍵後，顯示的畫面中，【登錄編號】欄位可點選並連結至案件。

備註說明

多筆新增包裝作業場所的群組條件如下

- (1) 相同組合式產品或非組合式產品
- (2) 相同產品類型

(十) 案件多筆變更－刪除包裝作業場所資訊

現在位置：案件登錄>案件多筆變更>刪除包裝作業場所資訊-案件查詢

回到多筆變更項目選擇項目

*是否為組合式產品：	否
*產品類型：	單一產品
*工廠登記編號：	<input type="text"/> *查詢欄位已填寫工廠登記編號時，可免填國別、製造作業場所名稱及地址
*國別：	<input type="text"/> 查詢 [.....]
*包裝作業場所名稱：	<input type="text"/>
*包裝作業場所地址：	<input type="text"/>
中文品名：	<input type="text"/>
案件狀態：	結案
只顯示最新版本：	<input checked="" type="checkbox"/>

查詢 加入預計多筆變更清單 檢視多筆更新清單

NO.	<input type="checkbox"/>	登錄編號	是否為組合式產品	產品類型	中文品名	國別	工廠登記編號	包裝作業場所名稱	包裝作業場所地址	案件狀態	版本
-----	--------------------------	------	----------	------	------	----	--------	----------	----------	------	----

圖 44 案件多筆變更－刪除包裝作業場所資訊－案件查詢畫面

回到多筆變更項目選擇項目

*是否為組合式產品：	是
*產品類型：	系列產品
*工廠登記編號：	<input type="text"/> *查詢欄位已填寫工廠登記編號時，可免填國別、製造作業場所名稱及地址
*國別：	<input type="text"/> 查詢 [.....]
*包裝作業場所名稱：	<input type="text"/>
*包裝作業場所地址：	<input type="text"/>
中文品名：	<input type="text"/>
案件狀態：	結案
只顯示最新版本：	<input checked="" type="checkbox"/>

查詢 加入預計多筆變更清單 檢視多筆更新清單

NO.	<input type="checkbox"/>	登錄編號	是否為組合式產品	產品類型	中文品名	國別	工廠登記編號	包裝作業場所名稱	包裝作業場所地址	案件狀態	版本
1.	<input type="checkbox"/>		是	系列產品		臺灣				結案	02
2.	<input type="checkbox"/>		是	系列產品		臺灣				結案	01

圖 45 案件多筆變更－刪除包裝作業場所資訊－查詢結果清單畫面

回到多筆變更項目選擇項目 查詢可多筆變更案件

處理狀態：☒多筆變更暫存 ☐多筆變更已提交

NO.	是否為組合式產品	產品類型	國別	工廠登記編號	包裝作業場所名稱	包裝作業場所地址	處理狀態	案件數	功能
1.	是	系列產品					多筆變更暫存	2	刪除 查看案件

圖 46 案件多筆變更－刪除包裝作業場所資訊－預計多筆變更更新清單

處理狀態：多筆變更暫存

國別：

工廠登記編號：

包裝作業場所名稱：

包裝作業場所地址：

NO.	登錄編號	刪除
1.	1	
2.	7	

取消 確定更新

圖 47 案件多筆變更－多筆刪除包裝作業場所資訊－預計多筆變更之案件詳細清單

- (1) 進入多筆刪除包裝作業場所資訊-案件查詢畫面，上方為查詢條件，下方為查詢結果清單。
- (2) 查詢完成後，下方將顯示查詢結果清單，可將案件勾選核取方塊，並點選加入預計多筆變更清單功能鍵，即可將選擇之案件放入多筆更新清單中。
- (3) 點選回到多筆變更項目選擇項目功能鍵則回到多筆變更項目選擇頁。
- (4) 點選檢視預計多筆變更清單功能鍵，進入畫面後，資料顯示為多筆更新的同一群組的資料，可點選查看案件功能鍵，查詢目前已加入多筆變更的案件清單，確認沒問題則可點選確定更新功能鍵，系統則依選擇的案件進行包裝作業場所的資料更新。
- (5) 點選查看案件功能鍵後，顯示的畫面中，【登錄編號】欄位可點選並連結至案件。

備註說明

多筆刪除包裝作業場所的群組條件如下

- (1) 相同組合式產品或非組合式產品
- (2) 相同產品類型
- (3) 相同的【工廠登記編號】或相同的【國別、場所名稱、場所地址】

(十一) 案件多筆變更-變更聯絡人或品牌

現在位置：案件登錄>案件多筆變更>變更聯絡人或品牌-案件查詢

回到多筆變更項目選擇項目

登錄編號：		
中文品名：		
提交日期：	<input type="text"/>	~ <input type="text"/>
登錄期限：	<input type="text"/>	~ <input type="text"/>
案件狀態：	結案	
只顯示最新版次：	<input type="checkbox"/>	

查詢 加入預計多筆變更清單 檢視多筆變更清單

NO.	<input type="checkbox"/>	登錄編號	中文品名	聯絡人	品牌	案件狀態	版次
-----	--------------------------	------	------	-----	----	------	----

圖 48 案件多筆變更 – 變更聯絡人或品牌- 案件查詢畫面

現在位置：案件登錄 > 案件多筆變更 > 變更聯絡人或品牌

回到多筆變更項目選擇項目 查詢可多筆變更案件

處理狀態: ☒多筆變更暫存 ☐多筆變更完成

NO.	登錄廠商統一編號	處理狀態	案件數	功能
1.		多筆變更暫存	1	刪除 查看案件

圖 49 案件多筆變更 – 變更聯絡人或品牌- 預計多筆變更更新清單

變更聯絡人或品牌

處理狀態：多筆變更暫存

聯絡人：

產品品牌：

NO.	登錄編號	聯絡人	產品品牌	刪除
1.				

取消 確定更新

圖 50 案件多筆變更 – 多變更聯絡人或品牌 – 預計多筆變更之案件詳細清單

- (1) 進入多筆變更-變更聯絡人或品牌-案件查詢畫面，上方為查詢條件，下方為查詢結果清單。
- (2) 查詢完成後，下方將顯示查詢結果清單，可將案件勾選核取方塊，並點選加入預計多筆變更清單功能鍵，即可將選擇之案件放入多筆更新清單中。
- (3) 點選回到多筆變更項目選擇項目功能鍵則回到多筆變更項目選擇頁。
- (4) 點選檢視預計多筆變更清單功能鍵，進入畫面後，資料顯示為多筆更新的同一群組的資料，可點選查看案件功能鍵，

查詢目前已加入多筆變更的案件清單，確認沒問題則可點選**確定更新**功能鍵，系統則依選擇的案件進行資料更新。

- (5) 點選**查看案件**功能鍵後，顯示的畫面中，【登錄編號】欄位可點選並連結至案件。

4.6 案件展延

4.6.1 作業概述

提供登錄業者可進行案件的展延申請

4.6.2 作業說明

(一) 案件展延－查詢畫面

現在位置：案件登錄 > 案件展延

說明

- 為增進案件展延作業便捷，當登錄案件已符合展延之申請期限，將由系統預先申請展延登錄作業與進行資料檢核，並郵件通知檢核結果。另需完成繳費程序後，始完成登錄案件展延作業。
- 化粧品產品登錄資料預先展延程序，仍須由化粧品製造或輸入業者再自行確登錄資料適法性，非為產品屬性判定或通過功效、安全、品質審查之證明。

登錄編號：			英文品名：		
中文品名：					
產品品牌：			產品種類：		
產品類型：	查詢 [_____]		提交日期：		
案件狀態：	請選擇 ▾		登錄期限：		
製造場所：			國產/輸入：	請選擇 ▾	
製造場所地址：			成分名稱：	查詢 +	
版次：	* <input type="checkbox"/> 只顯示最新版本				

查詢

NO.	<input type="checkbox"/>	登錄業者	登錄編號	中文品名	產品種類	產品類型	案件狀態	提交日期	提交結果	版次	登錄期限
-----	--------------------------	------	------	------	------	------	------	------	------	----	------

圖 51 案件展延－查詢畫面

(二) 案件展延－案件資料頁面

案件狀態：案件展延-待繳費

版次：

廠商資訊

公司名稱：

電話：

地址：

產品資訊

* 國產/輸入：

* 製造商：

產品品牌：

* 產品種類：

查詢

* 產品類型：

查詢

* 產品用途：

查詢

* 製造作業場所：

查詢

* 包裝作業場所：

查詢

產品名稱：

* 中文品名

英文品名

製造、包裝作業場所：

製造、包裝作業場所請詳述，請先至「製造場所維護作業」確認對應之製造場所或包裝場所已選擇場所類別或已建立資料

* 使用注意事項：

許可證字號：

僅尚未過期之特定用途化粧品許可證字號之登錄業者可以填寫(本欄位開放填寫時間至113年6月30日止)

查詢

資料輸入選擇

查詢

案件狀態

查詢

查詢

圖 52 案件展延－狀態在案件展延-待繳費的案件畫面


(1) [登錄編號]可區間查詢，若只輸入左邊欄位，視為查詢該筆登錄

編號。[中文品名]、[英文品名]、[製造場所]、[成分]為模糊查詢。

(2) [產品劑型]可點選查詢選取後帶回。

(3) [產品種類]可選查詢選取後帶回。

(4) [提交日期]及[登錄期限]可區間查詢，若只輸入左邊欄位，視為查詢指定日期。

(5) [成分]可點選查詢選取後帶回。可點選輸入多筆成分查詢條件。

(6) [版次]只顯示最新版次。輸入查詢條件，[版次]條件為固定勾選只顯示最新版次，點選查詢，將查詢結果顯示於下方。

(7) 點選案件，將開啟該筆案件明細視窗，於下方點選**案件展延**功能鍵，將會顯示提示訊息『確定展延？』，點選確定後會先進行案件檢核，通過檢核案件狀態將會顯示為案件展延-待繳費，後續需要完成繳費程序。

注意事項

- (1) 只能查詢案件狀態為已結案之最新版次的案件。
- (2) 可以執行展延的案件為登錄期限到期前3個月。
- (3) 案件在展延階段不提供資料變更功能。

4.7 案件註銷

4.7.1 作業概述

提供使用者進行化粧品產品登錄案件註銷

4.7.2 作業說明

(一) 案件註銷－作業畫面

現在位置：案件登錄 > 案件註銷

登錄編號： [] ~ []

中文品名： []

產品品牌： [] 查詢 []

產品類型： [] 查詢 []

案件狀態： [結案] 提交日期： [] ~ []

製造場所： [] 登錄期限： [] ~ []

製造場所地址： [] 國產/輸入： [請選擇]

成分名稱： [] 查詢 []

版本： ☒ 只顯示最新版本

查詢 批次註銷

NO.	<input type="checkbox"/>	登錄業者	登錄編號	中文品名	產品種類	產品類型	案件狀態	提交日期	提交結果	版本	登錄期限
-----	--------------------------	------	------	------	------	------	------	------	------	----	------

圖 53 案件註銷－查詢畫面

現在位置：案件登錄 > 案件註銷

登錄編號： [] ~ []

中文品名： []

產品品牌： [] 查詢 []

產品類型： [] 查詢 []

案件狀態： [結案] 提交日期： 1090401 ~ 1090430

製造場所： [] 登錄期限： [] ~ []

製造場所地址： [] 國產/輸入： [請選擇]

成分名稱： [] 查詢 []

版本： ☒ 只顯示最新版本

查詢 批次註銷

一頁10 篇,共19篇 第11到19篇 共2頁 [第一頁 1 2 末頁] [上一頁]

NO.	<input type="checkbox"/>	登錄業者	登錄編號	中文品名	產品種類	產品類型	案件狀態	提交日期	提交結果	版本	登錄期限
1.	<input type="checkbox"/>	份有限公司	ZZZZ1090412210	ACHINAME,QWERW	洗面乳、洗面霜、洗面凝膠、洗面泡沫、洗面粉	油劑	結案	1090413	成功	01	

圖 54 案件註銷－查詢功能－查詢結果清單畫面

- (1) 進入「案件註銷」作業後，可於畫面直接輸入條件進行資料查詢。

- (2) 輸入條件完成後，點選**查詢**功能，查詢結果會顯示於下方清單。
- (3) 點選清單之指定案件，系統彈出視窗後，可執行案件註銷功能。

注意事項

- (1) 只能查詢案件狀態為已結案之最新版次的案件。
- (2) 欄位右方的查詢功能鍵提供輔助視窗。
- (3) **【中文品名】**、**【英文品名】**、**【製造場所】**、**【成分】** 欄位為模糊查詢。
- (4) 查詢結果清單可以選擇核取方塊一筆以上後，點選批次註銷功能鍵，點選完成後會顯示選擇**【註銷原因】**視窗，選擇完成後點擊確定即執行完成。
- (5) 欄位資料不提供修改。

4.8 案件查詢

4.8.1 作業概述

提供使用者進行化粧品產品登錄案件查詢

4.8.2 作業說明

(一) 案件查詢－作業畫面

登錄案件基本資訊																				
登錄編號：		<input type="text"/> ~ <input type="text"/>																		
案件狀態：		請選擇 ▼																		
提交日期：		<input type="text"/> ~ <input type="text"/>				登錄期限：		<input type="text"/> ~ <input type="text"/>												
版次：		<input type="checkbox"/> 只顯示最新版次																		
產品資訊																				
是否為組合式：		請選擇 ▼				國產/輸入：		請選擇 ▼												
產品類型：		請選擇 ▼				產品品牌：		<input type="text"/>												
產品種類：		<input type="text"/> 查詢 [.....]				產品用途：		<input type="text"/> 查詢 [.....]												
產品劑型：		<input type="text"/> 查詢 [.....]				英文品名：		<input type="text"/>												
中文品名：		<input type="text"/>				成分：		<input type="text"/> 查詢 +												
製造成業場所及包裝作業場所資訊																				
場所類別：		<input type="radio"/> 製造成業場所 <input type="radio"/> 包裝作業場所																		
場所名稱：		<input type="text"/>																		
場所地址：		<input type="text"/>																		
場所地址：		請選擇 ▼ 請輸入場所地址關鍵字																		
化粧品優良製造準則：		<input type="checkbox"/> 領有食品藥物管理署核發之證書 <input type="checkbox"/> 領有其他單位核發之證書 <input type="checkbox"/> 自我宣告符合																		
<div>查詢 列印查詢結果 登錄疑難案件查詢</div> <div> 批次提交 多筆刪除 【多筆刪除】 </div> <table border="1"> <thead> <tr> <th>NO.</th> <th><input type="checkbox"/></th> <th>登錄編號</th> <th>中文品名</th> <th>產品種類</th> <th>產品劑型</th> <th>案件狀態</th> <th>提交日期</th> <th>提交結果</th> <th>版次</th> <th>登錄期限</th> </tr> </thead> </table>										NO.	<input type="checkbox"/>	登錄編號	中文品名	產品種類	產品劑型	案件狀態	提交日期	提交結果	版次	登錄期限
NO.	<input type="checkbox"/>	登錄編號	中文品名	產品種類	產品劑型	案件狀態	提交日期	提交結果	版次	登錄期限										

圖 55 案件查詢－查詢功能畫面

現在位置：案件登錄 > 案件查詢

登錄編號：			英文品名：		
中文品名：					
產品品牌：			產品種類：		
產品劑型：	查詢 []		產品種類：	查詢 []	
案件狀態：	請選擇		提交日期：		
製造場所：			登錄期限：		
製造場所地址：			國產/輸入：	請選擇	
成分名稱：	查詢				
版次：	只顯示最新版次				

查詢 列印查詢結果

一頁10 筆, 共612筆 第1到10筆 共62頁 [第一頁 1 2 3 4 5 6 7 末頁] [下一頁]

NO.	登錄業者	登錄編號	中文品名	產品種類	產品劑型	案件狀態	提交日期	提交結果	版次	登錄期限
1.			cv,sdasda	洗髮精、洗髮乳、洗髮霜、洗髮凝膠、洗髮粉	粉劑	業者登錄中	1090414	提交失敗	01	
2.			cv	洗髮精、洗髮乳、洗髮霜、洗髮凝膠、洗髮粉	粉劑	業者登錄中	1090311	提交失敗	01	
3.						業者登錄中			01	
4.						業者登錄中			01	

圖 56 案件查詢－查詢功能－查詢清單結果畫面

- (1) 進入「案件查詢」作業後，可於畫面直接輸入條件進行資料查詢
- (2) 輸入條件完成後，點選[查詢]功能，查詢結果會顯示於下方清單
- (3) 點選清單之指定案件，系統彈出視窗後，查看案件

注意事項

- (1) 欄位右方的[查詢]功能鍵提供輔助視窗
- (2) 【中文品名】、【英文品名】、【製造場所】、【成分】欄位為模糊查詢
- (3) 案件狀態為案件登錄中時，可點選查詢結果清單的核取方塊，選取一筆以上後，可點選[批次提交]功能鍵或[多筆刪除]功能鍵。
- (4) 案件狀態為案件登錄中時，點選單筆案件後，會彈出案件資料，則可進行資料異動[暫存]及[提交]

(二) 案件查詢－案件資料畫面

產品基本資訊

案件資訊

* 登錄編號: [] 注意: 新增後不得再修改【登錄編號】。 * 聯絡人: 王曉明

提交日期: 1090414 登錄期限: []

案件狀態: 業者登錄中 版次: 01

廠商資訊

公司名稱: [] 電話: []

縣市別: 臺北市 地址: 104 []

產品資訊

不同型號或色號下的組合式產品，其產品種類、用途、劑型、製造及包裝作業場所一致，免重複登錄。
當填寫第2筆(含)以上型號或色號之組合式產品名稱時，其填寫順序，請對應第1筆型號或色號之組合式產品種類、用途、劑型、製造及包裝作業場所。

* 圖產/輸入: []

* 是否為組合式產品: []

* 產品類型: 系列產品

* 型號、相關型號色號1: cv

產品名稱: [] 中文品名: [] 英文品名: []

組合式產品1: 123sb

* 產品種類: [] 查詢 []

* 產品用途: 收斂 查詢 []

* 製造作業場所: abcdef a.p 查詢 []

* 包裝作業場所: test008 查詢 []

* 型號、相關型號色號2: sadsad

產品名稱: [] 中文品名: [] 英文品名: []

組合式產品1: []

組合式產品2: []

* 型號、相關型號色號3: 1323223

產品名稱: [] 中文品名: [] 英文品名: []

組合式產品1: []

組合式產品2: []

製造、包裝作業場所維護

若直屬製造場所或包裝場所時，請先至「製造場所維護作業」確認對應之製造場所或包裝場所已選擇場所類別或已建立資料
肌膚有異樣時請停止使用

* 使用注意事項: []

各欄 提交 刪除 案件複製 關閉

圖 57 案件查詢－查詢功能－案件資料畫面

(1) 畫面顯示案件資料

注意事項

- (1) 案件狀態為案件登錄中時，下方提供**暫存**、**提交**、**刪除**、**案件複製**、**案件預覽**功能鍵。
- (2) 案件狀態為案件登錄中時，則可於畫面上進行資料修改，修改完成後請按下方**暫存**功能鍵進行資料儲存。
- (3) 在點選**製造、包裝作業場所維護**、**案件複製**功能鍵前，請先按下**暫存**功能鍵，讓資料存檔後方可正確顯示資料。
- (4) 點選**案件複製**功能鍵可將當下登錄案件資料另外新增一份相同資料之登錄案件，後續可再進行資料修改及提交。
- (5) 點選**案件預覽**功能鍵，將由系統產出一份 PDF 文件供下載
- (6) 切換至全成分頁籤時，請先按下暫存功能鍵，讓資料存檔後方可正確顯示相關資料。

4.9 案件繳費

4.9.1 作業概述

提供登錄案件完成後續繳費程序

4.9.2 作業說明

(一) 案件繳費 – 未取得繳費編號頁籤

NO.	登錄編號	應繳金額	申辦類別
1.	<input type="checkbox"/>	600	新案登錄

圖 58 未取得繳費編號頁籤 – 畫面

- (1) 進入作業後，預設顯示申辦類別為新案登錄要執行取得繳費編號之案件清單。
- (2) 其他申辦類別需要執行取得繳費編號，請選擇左上角之下拉選單進行切換
- (3) 畫面上選擇一筆或一筆以上案件，執行取得一個繳費編號
- (4) 取得繳費編號完成後，可點選【已取得繳費編號】頁籤進行繳費程序

注意事項

- (1) 可勾選相同申辦類別之案件進行合併計費取得一組繳費編號。
- (2) 取得繳費編號時請勿關閉視窗或重複執行，以免造成繳費紀錄異常。

(二) 案件繳費 – 已取得繳費編號頁籤



圖 59 已取得繳費編號頁籤 – 檢視清單畫面

- (1) 進入作業後，預設顯示申辦類別為新案登錄，已取得繳費編號之清單。
- (2) 欲查詢其他申辦類別請選擇左上角之下拉選單進行切換
- (3) 點選檢視功能鍵可執行繳費或列印繳費證明單



圖 60 已取得繳費編號頁籤 – 檢視詳細資訊 – 繳費中畫面

- (1) 點選執行繳費功能鍵，頁面將導至線上申辦繳費平台進行繳費

注意事項

- (1) 執行繳費時請勿關閉視窗或重複執行，以免造成繳費紀錄異常

未取得繳費編號 已取得繳費編號

[回到上一頁](#) [列印繳費證明單](#)

繳費資訊

繳費編號：M
應繳金額：600元
繳費狀態：繳費完成
台銀入帳日期：110
繳費方式：ATM 繳費

案件清單

NO.	登錄編號	申辦類別
1.	1	新案登錄

資訊安全資訊 | 隱私權保護資訊 | 著作權聲明
衛生福利部食品藥物管理署 © 2018 版權所有 地址：113-61 臺北市南港區民權路161-2號 登錄諮詢專線02-6625-1166#5555
系統服務諮詢專線02-2715-2222#396

圖 61 已取得繳費編號頁籤－檢視詳細資訊－繳費完成畫面－

(1) 繳費完成後，可點選列印繳費證明單

注意事項

- (1) 依不同繳費方式會有不同之處理工作天數
- (2) 於繳費平台選擇繳費方式後，將無法變更。

4.10 WEBAPI 登錄處理結果查詢

4.10.1 作業概述

提供使用 WEBAPI 進行申報登錄案件之登錄業者查詢案件匯入情形

4.10.2 作業說明

(一) WEBAPI 登錄處理結果查詢 – 查詢畫面

現在位置：WEBAPI登錄處理結果查詢

資料接收日期： <input type="text"/> ~ <input type="text"/>	資料處理日期： <input type="text"/> ~ <input type="text"/>
資料處理狀態： <input type="text"/>	回傳訊息代碼： <input type="text"/>

欲使用 API 進行案件登錄，請事先向本署提出使用申請。

序號	資料接收日期時間	資料處理日期時間	資料處理狀態	回傳訊息代碼	錯誤訊息	連結
----	----------	----------	--------	--------	------	----

(1) 進入作業後，可於畫面輸入查詢條件進行查詢。

(二) WEBAPI 登錄處理結果查詢 – 查詢結果清單畫面

現在位置：WEBAPI登錄處理結果查詢

資料接收日期： <input type="text"/> ~ <input type="text"/>	資料處理日期： <input type="text"/> ~ <input type="text"/>
資料處理狀態： <input type="text"/>	回傳訊息代碼： <input type="text"/>

欲使用 API 進行案件登錄，請事先向本署提出使用申請。

共8頁 [第一頁 1 2 3 4 5 6 7 8 末頁] [上一頁] [下一頁]

序號	資料接收日期時間	資料處理日期時間	資料處理狀態	回傳訊息代碼	錯誤訊息	連結
1.	2020-08-20 15:49	2020-08-20 15:54	處理完成	SUCCESS-傳送成功	<input type="button" value="檢視"/>	<input type="button" value="連結"/>
2.	2020-08-20 15:48	2020-08-20 15:54	處理完成	SUCCESS-傳送成功	<input type="button" value="檢視"/>	<input type="button" value="連結"/>
3.	2020-08-20 11:55	2020-08-20 12:00	處理完成	SUCCESS-傳送成功	<input type="button" value="檢視"/>	<input type="button" value="連結"/>
4.	2020-08-19 13:16	2020-08-19 13:18	處理完成	SUCCESS-傳送成功	<input type="button" value="檢視"/>	<input type="button" value="連結"/>
5.	2020-08-19 13:16	2020-08-19 13:18	處理完成	SUCCESS-傳送成功	<input type="button" value="檢視"/>	<input type="button" value="連結"/>
6.	2020-08-19 13:16	2020-08-19 13:18	處理完成	SUCCESS-傳送成功	<input type="button" value="檢視"/>	<input type="button" value="連結"/>

圖 62 WEBAPI 登錄處理結果查詢 – 查詢結果清單畫面

- (1) 查詢結果顯示於下方。
- (2) 當 WEBAPI 的申辦案件資料系統已確定收到後則會顯示於查詢結果清單。
- (3) 當 WEBAPI 的申辦案件系統已處理資料匯入完成，若案件成功匯入則會出現綠色功能鍵，可直接點選功能鍵連結至案件
- (4) 點選錯誤訊息欄位的檢視功能鍵，則可查看匯入時由系統回覆無法匯入成功的錯誤內容。

4.11 預先展延檢核查詢

4.11.1 作業概述

提供登錄廠商查詢由系統將符合申請展延之案件進行資料檢核確認結果，提供查詢檢核失敗的案件清單

4.11.2 作業說明

(一) 預先展延檢核查詢-作業畫面



衛生福利部食品藥物管理署
化粧品產品登錄平台系統

現在位置：預先展延檢核查詢

說明

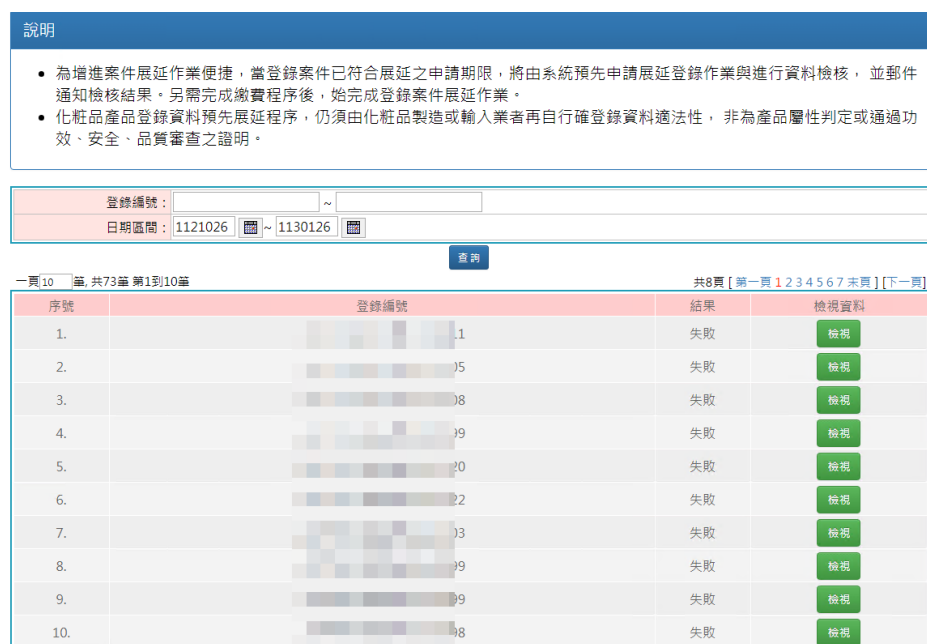
- 為增進案件展延作業便捷，當登錄案件已符合展延之申請期限，將由系統預先申請展延登錄作業與進行資料檢核，並郵件通知檢核結果。另需完成繳費程序後，始完成登錄案件展延作業。
- 化粧品產品登錄資料預先展延程序，仍須由化粧品製造或輸入業者再自行確登錄資料適法性，非為產品屬性判定或通過功效、安全、品質審查之證明。

登錄編號： ~

日期區間： 1121026 ~ 1130126

序號	登錄編號	結果	檢視資料
----	------	----	------

圖 63 預先展延檢核查詢－作業畫面



說明

- 為增進案件展延作業便捷，當登錄案件已符合展延之申請期限，將由系統預先申請展延登錄作業與進行資料檢核，並郵件通知檢核結果。另需完成繳費程序後，始完成登錄案件展延作業。
- 化粧品產品登錄資料預先展延程序，仍須由化粧品製造或輸入業者再自行確登錄資料適法性，非為產品屬性判定或通過功效、安全、品質審查之證明。

登錄編號： ~

日期區間： 1121026 ~ 1130126

一頁10 條,共73條 第1到10條

共8頁 [第一頁 1 2 3 4 5 6 7 末頁] [前一頁]

序號	登錄編號	結果	檢視資料
1.	1	失敗	<input type="button" value="檢視"/>
2.	5	失敗	<input type="button" value="檢視"/>
3.	8	失敗	<input type="button" value="檢視"/>
4.	9	失敗	<input type="button" value="檢視"/>
5.	20	失敗	<input type="button" value="檢視"/>
6.	22	失敗	<input type="button" value="檢視"/>
7.	3	失敗	<input type="button" value="檢視"/>
8.	9	失敗	<input type="button" value="檢視"/>
9.	9	失敗	<input type="button" value="檢視"/>
10.	8	失敗	<input type="button" value="檢視"/>

圖 64 預先展延檢核查詢－查詢結果清單顯示畫面

- (1) 進入畫面後，查詢條件有【登錄編號】區間、【日期區間】
- (2) 可直接點選查詢功能鍵，會將結果顯示於下方清單。
- (3) 查詢結果中，點選檢視功能鍵，可以檢視案件的失敗內容。



圖 65 預先展延檢核查詢－預先展延檢核結果說明畫面

4.12 廠商基本資料維護

4.12.1 作業概述

提供登錄廠商進行廠商基本資料修改

4.12.2 作業説明

(二) 廠商基本資料維護－作業畫面

[illegible]

圖 66 廠商基本資料維護－資料畫面

- (1) 進入作業畫面後，需要修改密碼則於【密碼】欄位及【密碼確認】欄位輸入後，點選畫面最下方的確定更新功能鍵
- (2) 可於緊急連絡人資訊區塊新增緊急連絡人。

- (3) 預設展延設定有勾選，表示當登錄案件已符合展延之申請期限，將由系統預先申請展延登錄作業與進行資料檢核，並郵件通知檢核結果。另需完成繳費程序後，始完成登錄案件展延作業。

注意事項

- (1) 公司資訊區塊資料，除了【電話】、【Email】兩個欄位之外，其他以工商登記資料為主，不提供資料修改。

4.13 製造場所維護作業

4.13.1 作業概述

提供使用者進行製造場所及包裝場所資料建立

4.13.2 作業說明

(一) 製造場所維護作業－查詢畫面

現在位置：製造場所資料維護

查詢條件

全部場所類別

全部

請輸入場所名稱或國內工廠登記編號

縣市別

請輸入場所地址關鍵字

查詢

建立製造場所資料

一頁10筆,共111筆 第1到10筆 共12頁 [第一頁 1 2 3 4 5 6 7 末頁] [下一頁]

NO.	場所類別	國別	場所名稱	場所地址	工廠登記編號
1.	製造作業+包裝作業				
2.	製造作業+包裝作業				
3.	製造作業+包裝作業				
4.	製造作業+包裝作業				
5.	製造作業+包裝作業				
6.	製造作業+包裝作業				
7.	製造作業				
8.	製造作業+包裝作業				
9.	包裝作業				
10.	製造作業				

圖 67 製造場所維護作業－查詢及查詢結果清單畫面

- (1) 進入本頁面後預設會先查詢全部的場所資料。
- (2) 上方欄位為查詢條件，下方為查詢結果清單。
- (3) 可輸入查詢條件後可點選查詢功能鍵。
- (4) 點選建立製造場所資料功能鍵，畫面將會跳轉至新增資料頁面。
- (5) 點選查詢結果清單的資料列，畫面將會跳轉至指定場所資料的資料修改頁面。

(二) 製造場所維護作業－新增畫面-國內

基本資料

場所類別

☒製造作業
☐包裝作業
☐製造作業+包裝作業

國別

TW

查詢

[臺灣.....]

注意事項

屬國內之場所，請先查詢工廠登記資料，由系統直接帶入

查詢工廠登記資料

工廠登記編號

場所名稱

場所地址

請選擇

...

劑型

☐粉劑
☐液劑
☐乳劑
☐油劑
☐油膏
☐固形
☐眉筆
☐噴霧劑
☐非手工香皂
☐手工香皂

化粧品優良製造準則

☐ 食品藥物管理署核發之證書號碼

☐ 其他單位核發之證書

☐ 自我宣告符合

藥師或化粧品專業技術人員（至少填寫一筆）

注意事項

屬國內之製造場所，必須填寫專業技術人員，可建立多筆資料

新增專業技術人員

人員資料1

人員姓名*

請輸入姓名

學校名稱*

請選擇

人員條件*

化粧品專業技術人員

公、私立專科以上學校或符合大學辦理國外學歷採認辦法之國外專科以上學校

☐化粧品、藥學相關科、系、所或學位學程畢業，領有畢業證書。
☐化學、化工相關科、系、所或學位學程畢業，領有畢業證書，並從事化粧品製造相關業務三年以上。
☐領有畢業證書，並從事化粧品製造相關業務五年以上。

離開

存檔

圖 68 製造場所維護作業－新增畫面-國內

注意事項

- 進入頁面後，應登打的資料共分為三大區塊，分別為【基本資料】、【化粧品優良製造準則】、【藥師或化粧品專業技術人員】。
- 【藥師或化粧品專業技術人員】區塊為【製造作業】及【製造作業+包裝作業】時的必填項目。
- 畫面預設為場所類別為【製造作業】、國別為【臺灣】。

4-51

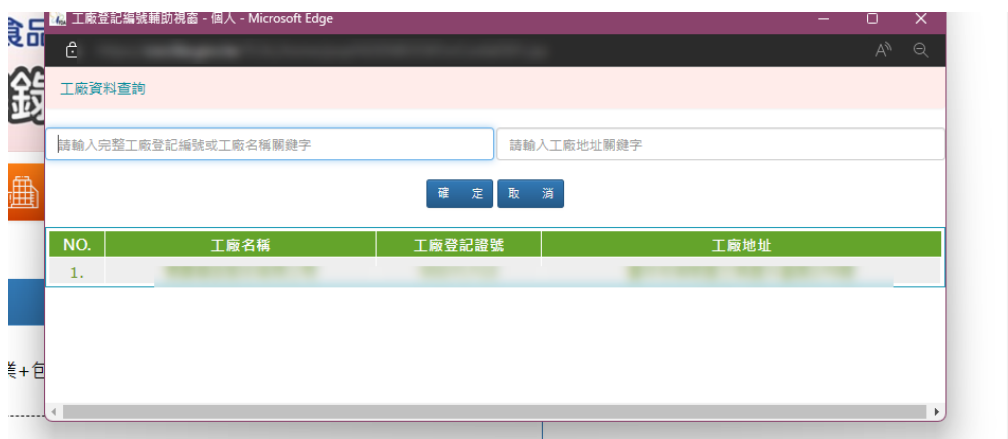
- (4) 國別為【臺灣】之製造場所，可使用工廠登記編號功能鍵，由系統協助帶入相關資料。

(三) 製造場所維護作業-查詢工廠登記資料頁面



NO.	工廠名稱	工廠登記證號	工廠地址
-----	------	--------	------

圖 69 製造場所維護作業-查詢工廠登記資料頁面



NO.	工廠名稱	工廠登記證號	工廠地址
1.			

圖 70 製造場所維護作業-查詢工廠登記資料-查詢結果

注意事項

- (1) 點選查詢工廠登記資料功能鍵，即會開啟查詢視窗。
- (2) 畫面提供可輸入完整 8 碼的工廠登記編號或工廠名稱關鍵字以及工廠地址關鍵字的查詢條件。
- (3) 點選查詢功能鍵後，會將查詢結果顯示於下方清單，確定哪一筆資料後，點選資料列即會將該筆資料帶至原本的資料新增畫面。

(四) 製造場所維護作業－新增畫面－國外

現在位置：製造場所資料維護

基本資料	
場所類別	<input checked="" type="radio"/> 製造作業 <input type="radio"/> 包裝作業 <input type="radio"/> 製造作業+包裝作業
國別	<input type="text" value="JP"/> <input type="button" value="查詢"/> [日本]
場所名稱	<input type="text"/>
場所地址	<input type="text"/>
劑型	<input type="checkbox"/> 粉劑 <input type="checkbox"/> 液劑 <input type="checkbox"/> 乳劑 <input type="checkbox"/> 油劑 <input type="checkbox"/> 油膏 <input type="checkbox"/> 固形 <input type="checkbox"/> 眉筆 <input type="checkbox"/> 噴霧劑 <input type="checkbox"/> 非手工香皂 <input type="checkbox"/> 手工香皂

化粧品優良製造準則	
<input type="checkbox"/>	食品藥物管理署核發之證書號碼
<input type="checkbox"/>	其他單位核發之證書
<input type="checkbox"/>	自我宣告符合

圖 71 製造場所維護作業－國外－新增畫面

- (1) 畫面欄位依序填寫完成後，點選 **存檔** 功能鍵將資料儲存。

4.14 常見問題

4.14.1 作業概述

提供使用者查詢常見問題

4.14.2 作業說明

(一) 常見問題－作業畫面



現在位置：常見問題

序號	類別	問題	發布日期
----	----	----	------

圖 72 常見問題－查詢畫面



現在位置：常見問題

序號	類別	問題	發布日期
----	----	----	------

圖 73 常見問題－問題詳細說明畫面

- (1) 畫面提供【類別】下拉選單進行選擇。
- (2) 選擇完成後可點選查詢功能鍵。
- (3) 查詢結果會顯示於下方清單列表。
- (4) 點選清單項目，則會再顯示對應問題之說明。

4.15 相關連結

4.15.1 作業概述

提供相關連結

4.15.2 作業說明

(一) 相關連結－作業畫面



圖 74 相關連結－作業畫面

- (1) 進入相關連結畫面後，畫面會列出相關連結，點選連結可轉至相關網址。