



衛生福利部食品藥物管理署

104年度食品業者登錄－示範範例手冊（餐飲業）

104年度 食品業者登錄

示範範例手冊(餐飲業)

主辦機關：



衛生福利部食品藥物管理署

承辦單位：



台灣優良食品發展協會

目 錄

壹、憑證申請方式.....	2
貳、餐飲業態定義.....	5
參、登錄平台方式.....	6
肆、餐飲業登錄範例說明.....	9
範例一、中央廚房.....	9
範例二、餐廳.....	15
範例三、速食業.....	23
範例四、機關/構附設廚房.....	31
範例五、攤販業.....	37
範例六、飲冰品業.....	43
範例七、餐飲及伙食包作業.....	50
範例八、外燴飲食業者.....	57
範例九、烘焙業.....	62
範例十、自助餐飲業.....	68
範例十一、早餐業.....	74
範例十二、其他.....	82
伍、登錄確認與服務聲明.....	87
陸、列印登錄標籤.....	91

壹、憑證申請方式：

一、 工商憑證申請方式

具有公司登記、工廠登記與商業登記之食品業者，可申請工商憑證進行登錄。請逕至經濟部工商憑證管理中心網站或所在地之工商登記科申辦窗口申請，申請流程如下：

1. 「請填寫正卡申請書資料」。
2. 上傳憑證申請資料，列印申請書並蓋用印鑑。(請蓋用與公司/商業登記相符之印鑑章，如印鑑不符，登記機關將不予受理；若登記印鑑已遺失，請逕向公司/商業登記機關辦理印鑑變更，變更完成後再以最新印鑑用印。)
3. 申請過程中填寫完發票資料後，系統將會提供一組虛擬的臺灣銀行信義分行轉帳交易帳號，請至 webATM、實體 ATM 或銀行臨櫃繳費。
4. 完成繳費後，至「申請進度查詢」中查詢狀態，確認為「繳費完成，已有申請資料，待送件至申辦機關審驗。」後郵寄或臨櫃遞交申請書，若於繳費完成 2 工作天後未出現前述狀態，請洽諮詢服務電話。
5. 將申請書郵寄或親臨公司商業所屬登記機關送件，分公司之登記機關與總公司相同。
6. 憑證註冊窗口審驗人員審核。
7. 憑證管理中心簽發憑證並印製 IC 卡郵寄。(以公司商業登記所在地的地址寄送)
8. 憑證 IC 卡需搭配讀卡機進行啟用。「啟用憑證」專區。

注意事項：

1. 憑證效期自製卡日起算五年，到期後憑證即自動失效，各工商憑證持卡用戶，可於憑證到期日前 60 個日曆天內重新申請，新申請之憑證效期自製卡日起算五年，並非接續舊卡過期時間，用戶可依需求評估重新申請之時間。憑證效期可至「憑證查詢及下載」查詢。
2. 僅可申請一張，每張卡需工本費 420 元。
3. 工商憑證正卡申請書上傳完成後，可郵寄或臨櫃遞件申請。
4. 應代表該事業主體，可通用所有應用服務，涉及事業主體存廢或所執行業務之法效需使用正卡。
5. 公司、分公司或商號因名稱、統編變更等原因，原憑證將逕行廢止，需重新提出申請。

以上資料來源為濟部工商憑證中心網址：<http://moeaca.nat.gov.tw/index-2.html>，其他工商憑證相關訊息，請洽工商憑證中心諮詢專線詢問：412-1166

二、 自然人憑證申請方式

具有營業登記或經由經建主管機關許可之攤(鋪)使用人與攤販之食品業者，可申請自然人憑證進行登錄。請逕至內政部憑證管理中心網站或所在地之戶政事務所申辦窗口申請，申請流程如下：

1. 申辦資格：只要年滿 18 歲(含)以上，設籍於本國之國民(即為自然人)，且未受監護宣告者。
2. 申辦地點：戶政事務所申辦櫃檯(不限戶籍地，可跨縣市辦理)
3. 攜帶項目：

- (1) 本人國民身分證正本
- (2) 自然人憑證 IC 卡工本費 250 元
- (3) E-MAIL 信箱

※ 建議可先行下載並填寫自然人憑證申請資料表或(條碼版)，可加速臨櫃申辦之時間。

4.辦理步驟：

- (1) 申請人攜帶本人身分證(請勿攜帶駕駛執照等證明文件)親赴申辦戶所櫃檯，表明欲申請自然人憑證 IC 卡並繳驗身分證審驗資料。
- (2) 承辦人員交付自然人憑證 IC 卡申請及使用說明書，請申請人填寫申請相關資料(如：姓名、身分證字號、電子郵件...等)，填妥後繳回。
- (3) 承辦人員列印及交付自然人憑證 IC 卡申請書，申請人確認其上之個人資料無誤後簽名並繳回，列印憑證 IC 卡。
- (4) 承辦人員列印及交付憑證 IC 卡接受確認書，檢核其上之內容。如用戶發現憑證內容不正確，則應拒絕接受憑證，並由向註冊窗口重新申請憑證。如正確無誤，簽名後繳回承辦人員。



5.特別注意：

- (1) 申請人應先閱讀用戶約定條款(Subscriber Agreement)，如同意條款內容再進行憑證申請。
- (2) 用戶如未能於憑證簽發後 90 個日曆天內，完成憑證接受作業，則視為拒絕接受憑證，該憑證將自動被廢止，不另行公佈。
- (3) 臨櫃申辦之用戶於簽名確認申請時，將於戶所一併完成憑證接受作業，用戶不需另行開卡即可使用。
- (4) 自然人憑證 IC 卡有效使用期限為 5 年(申請當天起算)。
- (5) 取回身份證件、自然人憑證 IC 卡、憑證 IC 卡申請及使用說明書、收執聯。

以上資料來源為內政部憑證管理中心網站：<http://moica.nat.gov.tw/apply.html> 其他申請自然人憑證之相關訊息，請洽 0800-080-117 或 02-2192-7111

三、 組織團體憑證申請方式

屬公立學校、財團法人、社團法人、行政法人、自由職業事務所及其他組織或團體等 6 類組織，可申請組織團體憑證進行登錄，請逕至組織及團體憑證管理中心網站或所在地之主管機關申辦窗口申請，申請流程如下：

1. 請確認是否有所屬 OID(組織及團體識別碼)資料。
2. 進行線上憑證申請作業，(請參照：XCA 憑證申請作業流程或 XCA 憑證申請作業流程影片)，填寫相關資料完成後，請務必上傳申請資料。
3. 上傳資料之後，請列印憑證申請書並蓋用立案時原留之登記印鑑及負責人印鑑及行文(組織團體憑證申請公文範例) (組織團體憑證申請公文範例)，將申請書連同公文送至所屬登記立案主管機關(初審註冊窗口)進行用戶之身份識別與鑑別的初審作業。
4. 主管機關(憑證註冊初審窗口)以書面方式進行審核，完成用戶身分識別和書面資料確認後，將申請書送至國家發展委員會進行複審作業。
5. 複審作業完成後，進行製卡和發卡作業，同時 Email 通知進度，並以掛號郵寄方式將憑證 IC 卡寄送至憑證申請用戶。
6. 用戶收到憑證 IC 卡之後，請於發卡日期後 90 天內，完成開卡作業，如逾期憑證將自動被廢止，並需重新提出申請。

注意事項：

1. 1 張「憑證申請表」只能對應申請 1 張卡片。若您的需求為 3 張卡片，請填寫 3 張申請表。
2. 請記得發文，同一組織團體多張憑證申請書可以合併於 1 份公文下遞送。
3. 為環保節能，學校類憑證申請可採用公文電子交換，將憑證申請書以附件檔傳送。
4. 憑證申請過程有問題時可先參考“問與答”，若無法解決再請洽客服中心。
5. 若申請內容資料不符，將 Email 通知退件處理。
6. 組織團體因整併等原因有名稱或層級上等變更，請廢止原憑證重新申請。
7. 收到憑證 IC 卡之後，請於發卡日期後 90 天內，完成開卡作業，如逾期憑證將自動被廢止，並需重新提出申請。
8. 目前用戶申請組織及團體憑證尚不需負擔費用，而係由國家發展委員會統籌支應，基於政府資源有限及當有效運用，各用戶於申請憑證時應視實際需要提出，避免資源浪費，國家發展委員會於受理憑證申請時，保有審核憑證發放數量之權利。
9. 目前網站操作僅供 IE 瀏覽器使用。

以上資料來源為組織及團體憑證管理中心網站：<http://xca.nat.gov.tw/>

其他申請組織及團體憑證之相關訊息，請洽 02-2192-7111

貳、餐飲業態定義：

序號	餐飲業態	定義
1	中央廚房 [#]	單餐可提供一千人份以上或同時提供二家以上餐飲地點之熟食，或僅需簡易加熱之預製食材(ready made food)者。
2	餐廳 [*]	包括中式、西式、韓式、泰式等各類型之本國及異國料理餐廳，主要以供應食物和飲品供現場立即食用之場所單位，顧客多於入座後，向侍應點菜，之後再由服務人員送上菜餚，於用膳後付款離開。亦包括火鍋店、牛排館、鐵板燒、素食餐廳、海味餐廳、以自助吧形式供應各類型菜餚之吃到飽餐廳、提供中式清粥小菜作為宵夜或早點之餐廳。
3	速食業 [*]	提供櫃檯式自助或半自助快速出餐等服務，供顧客於店內食用或外帶，具有簡單有限的菜單，產品價位大眾化，同時有標準化的生產技術。
4	機關/構附設廚房 [*]	基於合約僅對特定對象供應餐食之學生餐廳廚房或員工餐廳廚房。
5	攤販業 [*]	從事調理餐食或飲料提供現場立即食用之固定或流動攤販。包括麵攤、小吃攤、快餐車、冷飲攤、行動咖啡車等。
6	飲冰品業 [*]	從事供現場立即飲用之非酒精飲料供應店。冰果店亦歸入本類。
7	餐盒及伙食包作業 [*]	餐盒：製作便當、餐盒等固定菜餚之業者。 伙食包作業：係指經營學校、醫院、工廠等機關團體伙食包辦者。
8	外燴餐飲業 [*]	無提供固定餐飲場所，餐飲承包服務者（含宴席承辦、團膳供應等）。
9	烘焙業	前店後廠型之烘焙炊蒸食品製造業者。
10	自助餐飲業 [*]	主要以自助型式提供一般顧客選取菜餚，供顧客於店內食用或外帶（外送）者，顧客多於進食前付帳，產品價格平價。兼賣便當、餐盒等固定菜餚者亦屬之。
11	早餐業 [*]	包括提供顧客內用或外帶之餐點服務，並以三明治、漢堡等西式早點或饅頭、燒餅、飯糰、豆米漿等中式早點或其他類型早點為主要商品者。
12	其他 [*]	包括交通運輸工具上之餐飲承包服務（如空廚公司）、月子餐供應等。

定義參考來源：

[#]：依據前衛生署 97 年 4 月 16 日衛署食字第 0970400310 號預告「中央廚房式之餐飲製造業及國際觀光旅館內之中式餐飲業應符合『食品安全管制系統』相關規定」之業者定義。

^{*}：參考行政院主計處編印之「中華民國行業標準分類」，及財政部統計處編印之「101、102 年度營利事業各業(第 6、第 7 次修訂)稅務行業標準代號對照表」中之行業定義。

參、登錄平台方式：

1. 本平台提供工商憑證、自然人憑證、工商憑證授權之自然人憑證三種方式登入系統。如使用組織團體憑證，請點選工商憑證方式登入系統。



(1) 工商憑證：

- 具有商業登記、公司登記或工廠登記之食品業者請以此方式進行登入。
- 請先將工商憑證插入讀卡機。
- 請點選「工商憑證」，按下【GO】功能鍵。



(2) 自然人憑證：

- a. 不具有商業登記、公司登記或工廠登記之食品業者請以此方式進行登入。
- b. 請先將負責人之自然人憑證插入讀卡機。
- c. 請點選「自然人憑證」，按下【GO】功能鍵。

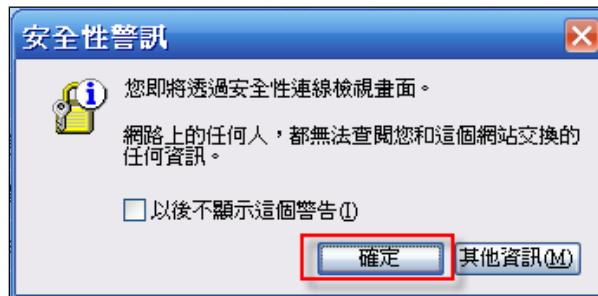


(3) 工商憑證授權之自然人憑證：

- a. 具有商業登記、公司登記或工廠登記且已完成憑證授權之食品業者請以此方式進行登入。
- b. 請先將自然人憑證插入讀卡機。
- c. 請點選「工商憑證授權之自然人憑證」，輸入授權統一編號，按下【GO】功能鍵。



2. 按下 GO 功能鍵後，系統會自動將網頁導到我的 E 政府，若出現下圖安全性警訊訊息時，請按下【確定】鍵。



3. 畫面導到我的 E 政府後，請在畫面右上方輸入憑證 PIN 碼，並按下【登入】鍵，此時系統將進行憑證身份驗證，請等候一些時間。



4. 當憑證驗證通過後，將會自動將網頁導回食品業者登錄平台。

肆、餐飲業登錄範例說明：

範例一：中央廚房

有一家股份有限公司具有專門生產餐飲場所販賣之產品，由該製造場所負責提供兩家以上餐飲場所之熟食或僅需簡易加熱之預製食材(ready-made food)，統一編號與總公司/商業登記相同者，該如何登錄？

Ans:

依據餐飲業之定義，該公司屬「有餐飲場所且有工廠/製造場所」之分類，且餐飲業態屬「中央廚房」之類別，故應依循下方方式登錄該公司之資料。

註：

「有餐飲場所且有工廠/製造場所」定義：係指該餐飲業者提供餐飲場所，並有專門生產製造於餐飲場所販賣之產品的工廠或製造場所。

「中央廚房」定義：單餐可提供一千人份以上或同時提供二家以上餐飲場所之熟食或僅需簡易加熱之預製食材(ready-made food)者。

登錄操作說明：

一、填報人基本資料

1. 點選「填報人」頁籤，即可填寫或瀏覽填報人相關基本資料。



FDA
食品藥物管理署
Food and Drug Administration

食品業者登錄平台



您好：歡迎進入

登出

填報人

基本資料

營業項目

登錄確認

憑證授權

填報人基本資料(* 為必填)

* 填報人姓名：

?

填報人職稱：

* EMail： (範例：123@yahoo.com.tw)

* EMail確認： (範例：123@yahoo.com.tw)

公司/商業登記電話： (範例：02-22220000)

分機：

儲存

儲存\下個步驟

食品藥物管理署©2013版權所有 本網站最佳瀏覽解析度為1024x768
登錄平台諮詢服務專線 0800-588-106，服務時間為週一至週五 09:00~12:00及13:00~18:00

- (1) 欄位左方若有紅色星號*，表示該欄位為必填。
- (2) 欄位右方若有範例時，請依範例格式進行填寫，如 Email、電話等。
- (3) 畫面上若有看到藍底白色問號的圖示，為系統提供之輔助說明，可點選後瀏覽內容。

2. 填寫完成後，請點選【儲存/下個步驟】鍵，系統將儲存本頁面資料並進入下個步驟。

The screenshot shows the 'Food Business Registration Platform' (食品業者登錄平台) interface. The user is on the 'Registration Information' (填報人基本資料) tab. A modal dialog box titled '填寫訊息' (Filling Message) is displayed, explaining the role of the registrant. The dialog text states: '填報人之定義為上網填寫登錄資料的人，可以由公司負責人親自填報，也可以指派員工做為填報人，建議指派熟知產品原料及加工方式之人員填寫。' (The registrant is defined as the person who fills out the registration information online, who can be the company representative or an employee designated by the company, it is recommended to designate a person familiar with the product ingredients and processing method to fill out the information). An example is provided: '【範例】 填報人姓名：溫小凡 填報人職稱： 廠長 Email： 123@abc.com.tw 公司/商業登記電話： 02-12345678 分機： 101'. The dialog has a '確定' (Confirm) button. In the background, the registration form is partially visible with fields for '填報人姓名' (Registrant Name), '填報人職稱' (Registrant Title), 'E-Mail', '公司/商業登記電話' (Company/Commercial Registration Phone), and '分機' (Extension). A '儲存/下個步驟' (Save/Next Step) button is also visible on the right side of the form.

This screenshot shows the same 'Food Business Registration Platform' interface, but with the registration form filled out with example data. The fields and their values are: '填報人姓名' (Registrant Name): 孫禮禮; '填報人職稱' (Registrant Title): 經理; 'E-Mail': abc@gmail.com; 'E-Mail確認' (E-Mail Confirmation): abc@gmail.com; '公司/商業登記電話' (Company/Commercial Registration Phone): 02-12345678; '分機' (Extension): (empty). To the right of the email and phone fields, example email addresses and phone numbers are provided in red text: '(範例：123@yahoo.com.tw)' and '(範例：02-22220000)'. The '儲存' (Save) button is visible, and the '儲存/下個步驟' (Save/Next Step) button is highlighted with a red box. At the bottom of the page, there is a copyright notice: '食品藥物管理署©2013版權所有 本網站最佳瀏覽解析度為1024x768 登錄平台諮詢服務專線 0800-588-106，服務時間為週一至週五 09:00~12:00及13:00~18:00'.

二、公司/商業登記基本資料

1. 點選「基本資料」頁籤，即可瀏覽或填寫公司/商業登記資料。

1 基本資料

2 公司/商業登記基本資料

* 公司/商業登記名稱： ?

* 市招名稱： ☒ 同公司/商業登記名稱

公司商標(LOGO): 未選擇任何檔案
(檔案格式僅允許jpg及png，檔案大小不可超過1MB)

公司網址： 範例：<http://www.fda.gov.tw>

品牌名稱或店名：

* 負責人：

* 公司/商業登記地址：

郵遞區號：

* 實際營業地址： ☒ 同公司/商業登記地址

郵遞區號：

* 電話號碼： 範例：02-22220000 或 0911000000

傳真號碼： 範例：02-22220000

* 緊急聯絡人： ☒ 同填報人

緊急聯絡人職稱：

* 緊急聯絡人EMAIL： 範例：123@yahoo.com.tw

* 緊急聯絡人手機： 範例：0911000000

註：若有1個以上緊急聯絡人，請點選[增加緊急聯絡人] **3**

* 營業狀態：☒ 營業中 ☐ 停業 ☐ 歇業 ?

* 資本額(元)：

* 是否為上市上櫃公司：☒ 是 ☐ 否

* 食品相關營收占比： % 請填寫整數(四捨五入) ?

* 有無設置實驗室：☒ 有 ☐ 無

備註：

4

2. 若業者具有商業或公司登記，使用工商憑證進行登錄，系統將依據業者統一編號，自經濟部商工登記系統自動帶出業者之商業或公司登記名稱、負責人、商業或公司登記地址、營業狀態等欄位且不開放修改。(如欲修改，請至經濟部辦理資料變更，變更完成後系統將自動同步更新)

3. 如有一位以上的緊急聯絡人，請點選【增加緊急聯絡人】鍵。

4. 有*號標示處務必依實際情況填寫，若未填寫，將無法儲存本頁資料，填寫完成後，請點選【儲存/下個步驟】鍵，系統將儲存本頁面資料並進入下個步驟。

三、營業項目

1. 點選「營業項目」頁籤，即可填寫或瀏覽各營業項目之資料。

FDA 食品藥物管理署 Food and Drug Administration

食品業者登錄平台

您好：歡迎進入 [退出]

填報人 基本資料 **營業項目** 查證授權

【坤○○股份有限公司】公司/商業登記之營業項目資料

* ☐ 製造及加工 ☒ 餐飲 ☐ 輸入 ☐ 販售 (可複選) ?

1. 是否有導入HACCP自主管理精神(含強制性及自願性): ☐ 是 ☐ 否

2. 是否有導入ISO 22000: ☐ 是 ☐ 否

3. 是否建立原材料來源及產品流向管理制度: ☐ 是 ☐ 否

2. 營業項目分為：製造及加工、餐飲、輸入、販售，請依實際營業項目勾選。
本範例勾選餐飲業。

填報人 基本資料 **營業項目** 資料下載 服務聲明

【平安空廚有限公司】公司/商業登記之營業項目資料

* ☐ 製造及加工 ☒ 餐飲 ☐ 輸入 ☐ 販售 (可複選) ?

1. 是否有導入HACCP自主管理精神(含強制性及自願性): ☐ 是 ☐ 否

2. 是否有導入ISO 22000: ☐ 是 ☐ 否

3. 是否建立原材料來源及產品流向管理制度: ☐ 是 ☐ 否

4. 是否依「食品業者投保產品責任保險」投保: ☐ 是 ☐ 否 ?

3. 營業項目勾選「餐飲」後，即可看到「餐飲業」頁籤。

填報人 基本資料 **營業項目** 資料下載 服務聲明

【平安空廚有限公司】公司/商業登記之營業項目資料

* ☐ 製造及加工 ☒ 餐飲 ☐ 輸入 ☐ 販售 (可複選) ?

1. 是否有導入HACCP自主管理精神(含強制性及自願性): ☐ 是 ☐ 否

2. 是否有導入ISO 22000: ☐ 是 ☐ 否

3. 是否建立原材料來源及產品流向管理制度: ☐ 是 ☐ 否

4. 是否依「食品業者投保產品責任保險」投保: ☐ 是 ☐ 否 ?

餐飲業 負責廠商通報

工廠/製造場所

* ☒ 有餐飲場所且有工廠/製造場所

☐ 有餐飲場所但無工廠/製造場所

☐ 有餐飲場所且委託他廠代工

☐ 無餐飲場所

☐ 無餐飲場所但有其他提供餐飲之地點

4. 於【是否有導入 HACCP 自主管理精神(含強制性及自願性)】、【是否有導入 ISO22000】、【是否建立原材料來源及產品流向管理制度】與【是否依「食品業者投保產品責任保險」投保】欄位，請依實際情形勾選。

1. 是否有導入HACCP自主管理精神(含強制性及自願性): ☐ 是 ☐ 否

2. 是否有導入ISO 22000: ☐ 是 ☐ 否

3. 是否建立原材料來源及產品流向管理制度: ☐ 是 ☐ 否

4. 是否依「食品業者投保產品責任保險」投保: ☐ 是 ☐ 否 ?

5. 依不同餐飲業之工廠/製造場所型態來進行勾選，分為：「有餐飲場所且有工廠/製造場所」、「有餐飲場所但無工廠/製造場所」、「有餐飲場所且委託他廠代工」、「無餐飲場所」及「無餐飲場所但有其他提供餐飲之地點」五種選項，請依實際情形勾選；若貴公司之中央廚房具有工廠登記，請勾選「有餐飲場所且有工廠/製造場所」。本範例請勾選「有餐飲場所且有工廠/製造場所」。

餐飲業

工廠/製造場所

* ☒ 有餐飲場所且有工廠/製造場所

☐ 有餐飲場所但無工廠/製造場所

☐ 有餐飲場所且委託他廠代工

☐ 無餐飲場所

☐ 無餐飲場所但有其他提供餐飲之地點

6. 連鎖店/同一地址有多個餐飲場所分為：「無連鎖店」、「有直營連鎖店」、「有加盟連鎖店」及「同一地址有多個餐飲場所」四種選項，請依實際營業情況勾選；本範例請勾選「無連鎖店」。

連鎖店/同一地址有多個餐飲場所

* ☒ 無連鎖店。

☐ 有直營連鎖店

☐ 有加盟連鎖店

☐ 同一地址有多個餐飲場所 ?

7. 餐飲場所

(1) 點選【新增】鍵，即可進行單筆餐飲場所之新增作業。

餐飲場所 產生登錄字號標籤 查詢 **新增** 刪除 批次匯入 範本下載 匯出Excel

全選 序號 食品業登錄字號 餐飲場所規模 餐飲場所地址 電話號碼 場所聯絡人 營業狀態 功能

儲存\下個步驟 回基本資料

(2) 請依據該公司實際營業內容，填寫餐飲場所資料。

餐飲業

餐飲場所

* ☒ 非連鎖店 ☐ 直營連鎖店 ☐ 加盟連鎖店 ☐ 同一地址有多個餐飲場所

* 餐飲場所規模(員工人數)： ☒ 101人以上 ☐ 51-100人 ☐ 21-50人 ☐ 6-20人 ☐ 5人以下 ?

* 餐飲場所地址： 高雄市 橋頭區 三重路19-13號6樓 ☒ 同基本資料

郵遞區號：825

分店/餐飲場所名稱： ?

* 電話號碼：02-12345678 範例：02-22220000 或 0911000000

傳真號碼： 範例：02-22220000

* 餐飲場所聯絡人：楊曉明 ?

* 餐飲場所聯絡人職稱：總經理

* 餐飲場所聯絡人Email：123@yahoo.com.tw 範例：123@yahoo.com.tw

* 餐飲場所營業狀態： ☒ 營業中 ☐ 停業 ☐ 歇業 ?

(3) 請依實際營業情形勾選，本範例請勾選「中央廚房」。

餐飲業態： ☒ 小幫手

☒ 中央廚房 ☐ 餐廳 ☐ 速食業 ☐ 機關/構附設廚房 ☐ 攤販業 ☐ 飲冰品業 ☐ 餐盒及伙食包作業

☐ 外賣飲食業者 ☐ 烘焙業 ☐ 自助餐飲業 ☐ 早餐業 ☐ 其他

(4) 技術士持證人數、供給學校家數及統一編號資料請依實際營業情形勾選，完成填寫後請點選【儲存場所資料】鍵。

技術士持證人數：

* ☒ 無餐飲相關技術士持證
☐ 有餐飲相關技術士持證

供給學校家數：

* ☐ 供應學校
☒ 無供應學校。

統一編號資料：

* ☒ 與總公司/商業登記相同統編。
☐ 與總公司/商業登記不同統編
☐ 無統一編號。

儲存場所資料 返回餐飲列表

(5) 儲存成功後，於餐飲頁籤下方餐飲場所處將出現該筆資料。

餐飲場所		產生登錄字號標籤	查詢	新增	刪除	批次匯入	範本下載	匯出Excel
全選	序號	食品業登錄字號	餐飲場所規模	餐飲場所地址	電話號碼	場所聯絡人	營業狀態	功能
<input type="checkbox"/>	1		101人以上	高雄市橋頭區三重路19-13號6樓	02-12345678	楊曉明	營業中	編輯

儲存\下個步驟 回基本資料

(6) 編輯餐飲場所資料：請點選【編輯】鍵，即可進入該筆餐飲場所資料進行修改。

餐飲場所				產生登錄字號標籤	新增	刪除	批次匯入	範本下載	匯出Excel
全選	序號	食品業登錄字號	餐飲場所規模	餐飲場所地址	電話號碼	餐飲場所聯絡人	營業狀態	功能	
<input type="checkbox"/>	1		5人以下	新北市樹林區樹新路122巷3號	02-23770098	陳進達	營業中	編輯	
<input type="checkbox"/>	2		51-100人	新北市板橋區長江路51號2樓	02-89020202	張大發	營業中	編輯	

(7) 刪除餐飲場所資料：請先勾選欲刪除的餐飲場所，然後按【刪除】鍵即可。

餐飲場所				產生登錄字號標籤	新增	刪除	批次匯入	範本下載	匯出Excel
全選	序號	食品業登錄字號	餐飲場所規模	餐飲場所地址	電話號碼	餐飲場所聯絡人	營業狀態	功能	
<input checked="" type="checkbox"/>	1		5人以下	新北市樹林區樹新路122巷3號	02-23770098	陳進達	營業中	編輯	
<input checked="" type="checkbox"/>	2		51-100人	新北市板橋區長江路51號2樓	02-89020202	張大發	營業中	編輯	
<input type="checkbox"/>	3		21-50人	台北市中山區中山北路一段33巷2號	02-27413432	林永長	營業中	編輯	

2. 填寫完成後，請點選【儲存/下個步驟】鍵，系統將儲存本頁面資料並進入下個步驟。

FDA 食品藥物管理署 Food and Drug Administration

食品業者登錄平台

您好：歡迎進入 登出

填報人 基本資料 營業項目 登錄確認 憑證授權

填報人基本資料(*為必填)

* 填報人姓名: 孫禮得 ?

填報人職稱: 經理

* EMail:

公司/商業登記電話:

分機:

登錄平台

網頁訊息

填報人之定義為上網填寫登錄資料的人，可以由公司負責人親自填報，也可以指派員工做為填報人，建議指派熟知產品原料及加工方式之人員填報。

【範例】
填報人姓名：溫小凡
填報人職稱：廠長
Email：123@abc.com.tw
公司/商業登記電話：02-12345678
分機：101

確定

儲存/下個步驟

FDA 食品藥物管理署 Food and Drug Administration

食品業者登錄平台

您好：歡迎進入 登出

填報人 基本資料 營業項目 登錄確認 憑證授權

填報人基本資料(*為必填)

* 填報人姓名: 孫禮得 ?

填報人職稱: 經理

* EMail: abc@gmail.com (範例: 123@yahoo.com.tw)

* EMail確認: abc@gmail.com (範例: 123@yahoo.com.tw)

公司/商業登記電話: 02-12345678 (範例: 02-22220000)

分機:

儲存 儲存/下個步驟

食品藥物管理署©2013版權所有 本網站最佳瀏覽解析度為1024x768
登錄平台諮詢服務專線 0800-588-106，服務時間為週一至週五 09:00~12:00及13:00~18:00

二、公司/商業登記基本資料

1. 點選「基本資料」頁籤，即可瀏覽或填寫公司/商業登記資料。

1 基本資料

2 公司/商業登記基本資料

* 公司/商業登記名稱： ?

* 市招名稱： ☒ 同公司/商業登記名稱

公司商標(LOGO): 未選擇任何檔案
(檔案格式僅允許jpg及png，檔案大小不可超過1MB)

公司網址： 範例：<http://www.fda.gov.tw>

品牌名稱或店名：

* 負責人：

* 公司/商業登記地址：

郵遞區號：

* 實際營業地址： ☒ 同公司/商業登記地址

郵遞區號：

* 電話號碼： 範例：02-22220000 或 0911000000

傳真號碼： 範例：02-22220000

* 緊急聯絡人： ☒ 同填報人

緊急聯絡人職稱：

* 緊急聯絡人EMAIL： 範例：123@yahoo.com.tw

* 緊急聯絡人手機： 範例：0911000000

註：若有1個以上緊急聯絡人，請點選[增加緊急聯絡人]

3 增加緊急聯絡人

* 營業狀態：☒ 營業中 ☐ 停業 ☐ 歇業 ?

* 資本額(元)：

* 是否為上市上櫃公司：☒ 是 ☐ 否

* 食品相關營收占比： % 請填寫整數(四捨五入) ?

* 有無設置實驗室：☒ 有 ☐ 無

備註：

4 儲存/下個步驟

2. 若業者具有商業或公司登記，使用工商憑證進行登錄，系統將依據業者統一編號，自經濟部商工登記系統自動帶出業者之商業或公司登記名稱、負責人、商業或公司登記地址、營業狀態等欄位且不開放修改。(如欲修改，請至經濟部辦理資料變更，變更完成後系統將自動同步更新)

3. 如有一位以上的緊急聯絡人，請點選【增加緊急聯絡人】鍵。

4. 有*號標示處務必依實際情況填寫，若未填寫，將無法儲存本頁資料，填寫完成後，請點選【儲存/下個步驟】鍵，系統將儲存本頁面資料並進入下個步驟。

三、營業項目

1. 點選「營業項目」頁籤，即可填寫或瀏覽各營業項目之資料。

食品藥物管理署
Food and Drug Administration

食品業者登錄平台

您好：歡迎進入 [登出]

填報人 基本資料 **營業項目** 查證授權

【坤○○股份有限公司】公司/商業登記之營業項目資料

* ☐ 製造及加工 ☐ 餐飲 ☐ 輸入 ☐ 販售 (可複選) ?

1. 是否有導入HACCP自主管理精神(含強制性及自願性)： ☐ 是 ☐ 否

2. 是否有導入ISO 22000： ☐ 是 ☐ 否

3. 是否建立原材料來源及產品流向管理制度： ☐ 是 ☐ 否

2. 營業項目分為：製造及加工、餐飲、輸入、販售，請依實際營業項目勾選。
本範例勾選餐飲業。

填報人 基本資料 **營業項目** 資料下載 服務聲明

【平安空廚有限公司】公司/商業登記之營業項目資料

* ☐ 製造及加工 ☒ 餐飲 ☐ 輸入 ☐ 販售 (可複選) ?

1. 是否有導入HACCP自主管理精神(含強制性及自願性)： ☐ 是 ☒ 否

2. 是否有導入ISO 22000： ☐ 是 ☒ 否

3. 是否建立原材料來源及產品流向管理制度： ☐ 是 ☒ 否

4. 是否依「食品業者投保產品責任保險」投保： ☐ 是 ☒ 否 ?

3. 營業項目勾選「餐飲」後，即可看到「餐飲業」頁籤。

填報人 基本資料 **營業項目** 資料下載 服務聲明

【平安空廚有限公司】公司/商業登記之營業項目資料

* ☐ 製造及加工 ☒ 餐飲 ☐ 輸入 ☐ 販售 (可複選) ?

1. 是否有導入HACCP自主管理精神(含強制性及自願性)： ☐ 是 ☒ 否

2. 是否有導入ISO 22000： ☐ 是 ☒ 否

3. 是否建立原材料來源及產品流向管理制度： ☐ 是 ☒ 否

4. 是否依「食品業者投保產品責任保險」投保： ☐ 是 ☒ 否 ?

餐飲業 負責廠商通報

工廠/製造場所

* ☒ 有餐飲場所且有工廠/製造場所

☐ 有餐飲場所但無工廠/製造場所

☐ 有餐飲場所且委託他廠代工

☐ 無餐飲場所

☐ 無餐飲場所但有其他提供餐飲之地點

4. 於【是否有導入 HACCP 自主管理精神(含強制性及自願性)】、【是否有導入 ISO22000】、【是否建立原材料來源及產品流向管理制度】與【是否依「食品業者投保產品責任保險」投保】欄位，請依實際情形勾選。

1. 是否有導入HACCP自主管理精神(含強制性及自願性)： ☐ 是 ☒ 否

2. 是否有導入ISO 22000： ☐ 是 ☒ 否

3. 是否建立原材料來源及產品流向管理制度： ☒ 是 ☐ 否

4. 是否依「食品業者投保產品責任保險」投保： ☒ 是 ☐ 否 ?

5. 依不同餐飲業之工廠/製造場所型態來進行勾選，分為：「有餐飲場所且有工廠/製造場所」、「有餐飲場所但無工廠/製造場所」、「有餐飲場所且委託他廠代工」、「無餐飲場所」及「無餐飲場所但有其他提供餐飲之地點」五種選項，請依實際情形勾選；若貴公司之中央廚房具有工廠登記且將食材或半成品配送至餐飲門市，請勾選「有餐飲場所且有工廠/製造場所」。本範例請勾選「有餐飲場所但無工廠/製造場所」。

餐飲業

工廠/製造場所

☐ 有餐飲場所且有工廠/製造場所

☒ 有餐飲場所但無工廠/製造場所

☐ 有餐飲場所且委託他廠代工

☐ 無餐飲場所

☐ 無餐飲場所但有其他提供餐飲之地點

6. 連鎖店/同一地址有多個餐飲場所分為：「無連鎖店」、「有直營連鎖店」、「有加盟連鎖店」及「同一地址有多個餐飲場所」四種選項，請依實際營業情形勾選；若貴公司於百貨公司、機場或車站、美食街、大賣場、學生餐廳等地開設餐廳，請勾選「同一地址有多個餐飲場所」並填寫家數。本範例請勾選「有直營連鎖店」，並填寫家數「10」。

連鎖店/同一地址有多個餐飲場所

☐ 無連鎖店。

☒ 有直營連鎖店，家數 10

☐ 有加盟連鎖店

☐ 同一地址有多個餐飲場所 ?

7. 餐飲場所

(1) 提供「單筆新增」及「批次匯入」兩種方式，新增餐飲場所資料。

(2) 單筆新增餐飲場所

a. 點選【新增】鍵，即可進行單筆餐飲場所之新增作業。

餐飲場所		產生登錄字號標籤	查詢	新增	刪除	批次匯入	範本下載	匯出Excel
全選	序號	食品業登錄字號	餐飲場所規模	餐飲場所地址	電話號碼	場所聯絡人	營業狀態	功能
<input type="checkbox"/>	1		101人以上	高雄市橋頭區三重路19-13號6樓	02-12345678	楊曉明	營業中	編輯

儲存\下個步驟

回基本資料

b. 請依據該公司實際營業內容，填寫餐飲場所資料。

製造及加工業 **餐飲業**

餐飲場所

* ☐ 非連鎖店 ☒ 直營連鎖店 ☐ 加盟連鎖店 ☐ 同一地址有多個餐飲場所

* 餐飲場所規模(員工人數): ☐ 101人以上 ☐ 51-100人 ☐ 21-50人 ☒ 6-20人 ☐ 5人以下 ?

* 餐飲場所地址: 台北市 ▾ 大安區 ▾ 忠孝東路1段300號 ☐ 同基本資料

郵遞區號: 106

* 分店/餐飲場所名稱: 忠孝分店 ?

* 電話號碼: 02-22220000 範例: 02-22220000 或 0911000000

傳真號碼: 範例: 02-22220000

* 餐飲場所聯絡人: 祝忠孝 ?

* 餐飲場所聯絡人職稱: 店長

* 餐飲場所聯絡人Email: 123@yahoo.com.tw 範例: 123@yahoo.com.tw

* 餐飲場所營業狀態: ☒ 營業中 ☐ 停業 ☐ 歇業 ?

c. 請依實際營業情形勾選，本範例之餐飲業態請勾選「餐廳」。

餐飲業態: **小幫手**

* ☐ 中央廚房 ☒ **餐廳** ☐ 速食業 ☐ 機關/構附設廚房 ☐ 攤販業 ☐ 飲冰品業 ☐ 餐盒及伙食包作業

☐ 外燴飲食業者 ☐ 烘焙業 ☐ 自助餐飲業 ☐ 早餐業 ☐ 其他

d. 技術士持證人數、供給學校家數及統一編號資料請依實際營業情形勾選，完成填寫後請點選【儲存場所資料】鍵。

技術士持證人數:

* ☒ 無餐飲相關技術士持證

☐ 有餐飲相關技術士持證

供給學校家數:

* ☐ 供應學校

☒ 無供應學校。

統一編號資料:

* ☒ 與總公司/商業登記相同統編。

☐ 與總公司/商業登記不同統編

☐ 無統一編號。

儲存場所資料 返回餐飲列表

c. 儲存成功後，於餐飲頁籤下方餐飲場所處將出現該筆資料。

餐飲場所		產生登錄字號標籤	查詢	新增	刪除	批次匯入	範本下載	匯出Excel
全選	序號	食品業登錄字號	餐飲場所規模	餐飲場所地址	電話號碼	場所聯絡人	營業狀態	功能
<input type="checkbox"/>	1		6-20人	台北市大安區忠孝東路1段300號	02-22220000	祝忠孝	營業中	編輯

儲存下個步驟

回基本資料

(3) 批次匯入餐飲場所

a. 請先點選【範本下載】鍵，下載 EXCEL 範本。

餐飲場所		產生登錄字號標籤	查詢	新增	刪除	批次匯入	範本下載	匯出Excel
全選	序號	食品業登錄字號	餐飲場所規模	餐飲場所地址	電話號碼	場所聯絡人	營業狀態	功能
<input type="checkbox"/>	1		6-20人	台北市大安區忠孝東路1段300號	02-22220000	祝忠孝	營業中	編輯

儲存\下個步驟 回基本資料

b. 範本下載後，請注意檔案內會有多個工作表，請將要分店之 10 筆資料填寫在「Sheet1」工作表內。

c. 依據範本格式填寫後，點選【批次匯入】鍵，此時請再按【選擇檔案】鍵挑選欲匯入的 EXCEL 檔案，最後點選【上傳匯入】鍵即完成批次上傳。

餐飲場所		產生登錄字號標籤	查詢	新增	刪除	批次匯入	範本下載	匯出Excel
選擇要匯入的Excel檔(xls): 選擇檔案 未選擇任何檔案 上傳匯入								
全選	序號	食品業登錄字號	餐飲場所規模	餐飲場所地址	電話號碼	場所聯絡人	營業狀態	功能
<input type="checkbox"/>	1		6-20人	台北市大安區忠孝東路1段300號	02-22220000	祝忠孝	營業中	編輯

儲存\下個步驟 回基本資料

(4) 編輯餐飲場所資料：請點選【編輯】鍵，即可進入該筆餐飲場所資料進行修改。

餐飲場所		產生登錄字號標籤	新增	刪除	批次匯入	範本下載	匯出Excel	
全選	序號	食品業登錄字號	餐飲場所規模	餐飲場所地址	電話號碼	餐飲場所聯絡人	營業狀態	功能
<input type="checkbox"/>	1		5人以下	新北市樹林區樹新路122巷3號	02-23770098	陳進達	營業中	編輯
<input type="checkbox"/>	2		51-100人	新北市板橋區長江路51號2樓	02-89020202	張大發	營業中	編輯

(5) 刪除餐飲場所資料：請先勾選欲刪除的餐飲場所，然後按【刪除】鍵即可。

餐飲場所				產生登錄字號標籤	新增	刪除	批次匯入	範本下載	匯出Excel
全選	序號	食品業登錄字號	餐飲場所規模	餐飲場所地址	電話號碼	餐飲場所聯絡人	營業狀態	功能	
<input checked="" type="checkbox"/>	1		5人以下	新北市樹林區樹新路122巷3號	02-23770098	陳進達	營業中	編輯	
<input checked="" type="checkbox"/>	2		51-100人	新北市板橋區長江路51號2樓	02-89020202	張大發	營業中	編輯	
<input type="checkbox"/>	3		21-50人	台北市中山區中山北路一段33巷2號	02-27413432	林永長	營業中	編輯	

範例三：速食業

阿帕契速食為知名速食連鎖店，主要提供櫃檯式半自助快速出餐等服務，供顧客於店內食用或外帶，並有 10 家直營與加盟店遍布全國(各 5 家)，因分店過多，將部分產品委託代工廠製作(例：雞塊、薯條)，各家加盟店之統一編號與總公司不同者，該如何登錄？

Ans:

依據餐飲業之定義，該公司自行製作之部分屬「有餐飲場所但無工廠/製造場所」，委託他廠製造部分屬「有餐飲場所且委託他廠代工」之分類，且餐飲業態屬「速食業」之類別，故應依循下方操作方式登錄該公司之資料。

註：

「有餐飲場所但無工廠/製造場所」定義：係指該餐飲業者提供餐飲場所，但無專門生產製造於餐飲場所販賣之產品的工廠或製造場所場所(可短時間大量製造相同產品)。

「有餐飲場所且委託他廠代工」定義：係指該餐飲業者除提供餐飲場所，且委託特定工廠代工製造特定產品，如：知名速食連鎖店，委託特定工廠生產於餐飲場所提供之雞塊及麵包等產品。

「速食業」定義：提供櫃檯式自助或半自助快速出餐等服務，供顧客於店內食用或外帶，具有簡單有限的菜單，產品價位大眾化，同時有標準化的生產技術。

登錄操作說明：

一、填報人基本資料

1. 點選「填報人」頁籤，即可填寫或瀏覽填報人相關基本資料。



食品藥物管理署
Food and Drug Administration

食品業者登錄平台

您好：歡迎進入 [登出](#)

填報人

基本資料

營業項目

登錄確認

憑證授權

填報人基本資料(*為必填)

* 填報人姓名：

?

填報人職稱：

* EMail： (範例：123@yahoo.com.tw)

* EMail確認： (範例：123@yahoo.com.tw)

公司/商業登記電話： (範例：02-22220000)

分機：


儲存

儲存\下個步驟

食品藥物管理署©2013版權所有 本網站最佳瀏覽解析度為1024x768
登錄平台諮詢服務專線 0800-588-106，服務時間為週一至週五 09:00~12:00及13:00~18:00

- (1) 欄位左方若有紅色星號*，表示該欄位為必填。
- (2) 欄位右方若有範例時，請依範例格式進行填寫，如 Email、電話等。
- (3) 畫面上若有看到藍底白色問號的圖示，為系統提供之輔助說明，可點選後瀏覽內容。

2. 填寫完成後，請點選【儲存/下個步驟】鍵，系統將儲存本頁面資料並進入下個步驟。



食品藥物管理署

Food and Drug Administration

食品業者登錄平台

您好：歡迎進入 登出

填報人

基本資料

營業項目

登錄確認

查證授權

填報人基本資料(* 為必填)

* 填報人姓名: 孫禮得

?

填報人職稱: 經理

* EMail: t

公司/商業登記電話: 0

分機:

登錄平台

儲存/下個步驟



填報人之定義為上網填寫登錄資料的人，可以由公司負責人親自填報，也可以指派員工做為填報人，建議指派熟知產品原料及加工方式之人員填寫。

【範例】

填報人姓名：溫小凡

填報人職稱：廠長

Email：123@abc.com.tw

公司/商業登記電話：02-12345678

分機：101

確定



食品藥物管理署
Food and Drug Administration

食品業者登錄平台

您好:歡迎進入

登出

填報人

基本資料

營業項目

登錄確認

憑證授權

填報人基本資料(* 為必填)

* 填報人姓名:

孫得禮

?

填報人職稱:

經理

* EMail:

abc@gmail.com

(範例: 123@yahoo.com.tw)

* EMail確認:

abc@gmail.com

(範例: 123@yahoo.com.tw)

公司/商業登記電話:

02-12345678

(範例: 02-22220000)

分機:

儲存

儲存\下個步驟

食品藥物管理署©2013版權所有 本網站最佳瀏覽解析度為1024x768
登錄平台諮詢服務專線 0800-588-106, 服務時間為週一至週五 09:00~12:00及13:00~18:00

二、公司/商業登記基本資料

1. 點選「基本資料」頁籤，即可瀏覽或填寫公司/商業登記資料。

1 基本資料

2 公司/商業登記基本資料

* 公司/商業登記名稱： ?

* 市招名稱： ☒ 同公司/商業登記名稱

公司商標(LOGO): 未選擇任何檔案
(檔案格式僅允許jpg及png，檔案大小不可超過1MB)

公司網址： 範例：<http://www.fda.gov.tw>

品牌名稱或店名：

* 負責人：

* 公司/商業登記地址：

郵遞區號：

* 實際營業地址： ☒ 同公司/商業登記地址

郵遞區號：

* 電話號碼： 範例：02-22220000 或 0911000000

傳真號碼： 範例：02-22220000

* 緊急聯絡人： ☒ 同填報人

緊急聯絡人職稱：

* 緊急聯絡人EMAIL： 範例：123@yahoo.com.tw

* 緊急聯絡人手機： 範例：0911000000

註：若有1個以上緊急聯絡人，請點選[增加緊急聯絡人]

3

* 營業狀態：☒ 營業中 ☐ 停業 ☐ 歇業 ?

* 資本額(元)：

* 是否為上市上櫃公司：☒ 是 ☐ 否

* 食品相關營收占比： % 請填寫整數(四捨五入) ?

* 有無設置實驗室：☒ 有 ☐ 無

備註：

4

2. 若業者具有商業或公司登記，使用工商憑證進行登錄，系統將依據業者統一編號，自經濟部商工登記系統自動帶出業者之商業或公司登記名稱、負責人、商業或公司登記地址、營業狀態等欄位且不開放修改。(如欲修改，請至經濟部辦理資料變更，變更完成後系統將自動同步更新)

3. 如有一位以上的緊急聯絡人，請點選【增加緊急聯絡人】鍵。

4. 有*號標示處務必依實際情況填寫，若未填寫，將無法儲存本頁資料，填寫完成後，請點選【儲存/下個步驟】鍵，系統將儲存本頁面資料並進入下個步驟。

三、營業項目

1. 點選「營業項目」頁籤，即可填寫或瀏覽各營業項目之資料。

2. 營業項目分為：製造及加工、餐飲、輸入、販售，請依實際營業項目勾選。
本範例勾選餐飲業。

3. 營業項目勾選「餐飲」後，即可看到「餐飲業」頁籤。

4. 於【是否有導入 HACCP 自主管理精神(含強制性及自願性)】、【是否有導入 ISO22000】、【是否建立原材料來源及產品流向管理制度】與【是否依「食品業者投保產品責任保險」投保】欄位，請依實際情形勾選。

5. 依不同餐飲業之工廠/製造場所型態來進行勾選，分為：「有餐飲場所且有工廠/製造場所」、「有餐飲場所但無工廠/製造場所」、「有餐飲場所且委託他廠代工」、「無餐飲場所」及「無餐飲場所但有其他提供餐飲之地點」五種選項，請依實際情形勾選；若貴公司之中央廚房具有工廠登記且將食材或半成品配送至餐飲門市，請勾選「有餐飲場所且有工廠/製造場所」。本範例請勾選「有餐飲場所但無工廠/製造場所」與「有餐飲場所且委託他廠代工」。

餐飲業

工廠/製造場所

* ☐ 有餐飲場所且有工廠/製造場所

☒ 有餐飲場所但無工廠/製造場所

☒ 有餐飲場所且委託他廠代工

☐ 無餐飲場所

☐ 無餐飲場所但有其他提供餐飲之地點

6. 連鎖店/同一地址有多個餐飲場所分為：「無連鎖店」、「有直營連鎖店」、「有加盟連鎖店」及「同一地址有多個餐飲場所」四種選項，請依實際營業情形勾選；若貴公司於百貨公司、機場或車站、美食街、大賣場、學生餐廳等地開設餐飲場所，請勾選「同一地址有多個餐飲場所」並填寫家數。本範例請勾選「有直營連鎖店」，並填寫家數「5」，「有加盟連鎖店」填寫「5」。

連鎖店/同一地址有多個餐飲場所

* ☐ 無連鎖店。

☒ 有直營連鎖店，家數

☒ 有加盟連鎖店，家數

☐ 同一地址有多個餐飲場所 

7. 餐飲場所

(1) 提供「單筆新增」及「批次匯入」兩種方式，新增餐飲場所資料。

(2) 單筆新增餐飲場所

a. 點選【新增】鍵，即可進行單筆餐飲場所之新增作業。

餐飲場所

產生登錄字號標籤 查詢 **新增** 刪除 批次匯入 範本下載 匯出Excel

全選	序號	食品業登錄字號	餐飲場所規模	餐飲場所地址	電話號碼	場所聯絡人	營業狀態	功能
<div>儲存\下個步驟</div> <div>回基本資料</div>								

b. 請依據該公司實際營業內容，填寫餐飲場所資料。

餐飲業

餐飲場所

* ☐ 非連鎖店 ☒ 直營連鎖店 ☐ 加盟連鎖店 ☐ 同一地址有多個餐飲場所

* 餐飲場所規模(員工人數): ☐ 101人以上 ☐ 51-100人 ☐ 21-50人 ☒ 6-20人 ☐ 5人以下 ?

* 餐飲場所地址: 台北市 ▾ 南港區 ▾ 昆陽路1號 ☐ 同基本資料
郵遞區號: 115

* 分店/餐飲場所名稱: 昆陽1店 ?

* 電話號碼: 02-22220000 範例: 02-22220000 或 0911000000
傳真號碼: 範例: 02-22220000

* 餐飲場所聯絡人: 肯非基 ?

* 餐飲場所聯絡人職稱: 店長

* 餐飲場所聯絡人Email: 123@yahoo.com.tw 範例: 123@yahoo.com.tw

* 餐飲場所營業狀態: ☒ 營業中 ☐ 停業 ☐ 歇業 ?

c. 請依實際營業情形勾選，本範例之餐飲業態請勾選「速食業」。

餐飲業態: 小幫手

* ☐ 中央廚房 ☐ 餐廳 ☒ 速食業 ☐ 機關/構附設廚房 ☐ 攤販業 ☐ 飲冰品業 ☐ 餐盒及伙食包作業
☐ 外燴飲食業者 ☐ 烘焙業 ☐ 自助餐飲業 ☐ 早餐業 ☐ 其他

c. 技術士持證人數、供給學校家數及統一編號資料請依實際營業情形勾選，完成填寫後請點選【儲存場所資料】鍵。

技術士持證人數:

* ☒ 無餐飲相關技術士持證
☐ 有餐飲相關技術士持證

供給學校家數:

* ☐ 供應學校
☒ 無供應學校。

統一編號資料:

* ☐ 與總公司/商業登記相同統編。
☒ 與總公司/商業登記不同統編，統編 1232231
☐ 無統一編號。

儲存場所資料 返回餐飲列表

d. 儲存成功後，於餐飲頁籤下方餐飲場所處將出現該筆資料。

餐飲場所		產生登錄字號標籤	查詢	新增	刪除	批次匯入	範本下載	匯出Excel
全選	序號	食品業登錄字號	餐飲場所規模	餐飲場所地址	電話號碼	場所聯絡人	營業狀態	功能
<input type="checkbox"/>	1		6-20人	台北市南港區昆陽路1號	02-22220000	肯非基	營業中	編輯

儲存下一個步驟

回基本資料

e. 新增第二筆資料，請重複上述 a-c 步驟，本範例需填寫阿帕契速食第二家直營店之相關資料，完成填寫後請點選【儲存場所資料】鍵，剩餘之 8 筆資料也請重複上述 a-c 步驟，若為加盟店請勾選「連鎖加盟店」。

(3) 批次匯入餐飲場所

a. 請先點選【範本下載】鍵，下載 EXCEL 範本。

餐飲場所								產生登錄字號標籤	查詢	新增	刪除	批次匯入	範本下載	匯出 Excel
全選	序號	食品業登錄字號	餐飲場所規模	餐飲場所地址	電話號碼	場所聯絡人	營業狀態	功能						
<input type="checkbox"/>	1		6-20人	台北市南港區昆陽路1號	02-22220000	肖非基	營業中	編輯						

儲存\下個步驟 回基本資料

b. 範本下載後，請注意檔案內會有多個工作表，請將要分店之 10 筆資料填寫在「Sheet1」工作表內。

★請將實際資料填寫在Sheet1工作表，填寫前請將範例內容刪除

欄位說明	餐飲場所型別	餐飲場所規模(員工人數)	餐飲場所地址-縣市	餐飲場所地址-市鄉鎮區	餐飲場所地址-街道	分店/旅館內附設餐廳名稱	電話號碼
★填寫範例	b	c	台北市	中山區	中山北路一段33巷2號	台北中山店	02-27413432
	b	b	新北市	板橋區	長江路51號2樓	新北板橋店	02-89020202
	e		新北市	樹林區	樹新路122巷3號	新北樹林店	02-23770098

c. 依據範本格式填寫後，點選【批次匯入】鍵，此時請再按【選擇檔案】鍵挑選欲匯入的 EXCEL 檔案，最後點選【上傳匯入】鍵即完成批次上傳。

餐飲場所								產生登錄字號標籤	查詢	新增	刪除	批次匯入	範本下載	匯出 Excel
選擇要匯入的Excel檔(xls):								選擇檔案		未選擇任何檔案		上傳匯入		
全選	序號	食品業登錄字號	餐飲場所規模	餐飲場所地址	電話號碼	場所聯絡人	營業狀態	功能						
<input type="checkbox"/>	1		6-20人	台北市大安區忠孝東路1段300號	02-22220000	祝忠孝	營業中	編輯						

儲存\下個步驟 回基本資料

(4) 編輯餐飲場所資料：請點選【編輯】鍵，即可進入該筆餐飲場所資料進行修改。

餐飲場所				產生登錄字號標籤	新增	刪除	批次匯入	範本下載	匯出Excel
全選	序號	食品業登錄字號	餐飲場所規模	餐飲場所地址	電話號碼	餐飲場所聯絡人	營業狀態	功能	
<input type="checkbox"/>	1		5人以下	新北市樹林區樹新路122巷3號	02-23770098	陳進達	營業中	編輯	
<input type="checkbox"/>	2		51-100人	新北市板橋區長江路51號2樓	02-89020202	張大發	營業中	編輯	

(5) 刪除餐飲場所資料：請先勾選欲刪除的餐飲場所，然後按【刪除】鍵即可。

餐飲場所				產生登錄字號標籤	新增	刪除	批次匯入	範本下載	匯出Excel
全選	序號	食品業登錄字號	餐飲場所規模	餐飲場所地址	電話號碼	餐飲場所聯絡人	營業狀態	功能	
<input checked="" type="checkbox"/>	1		5人以下	新北市樹林區樹新路122巷3號	02-23770098	陳進達	營業中	編輯	
<input checked="" type="checkbox"/>	2		51-100人	新北市板橋區長江路51號2樓	02-89020202	張大發	營業中	編輯	
<input type="checkbox"/>	3		21-50人	台北市中山區中山北路一段33巷2號	02-27413432	林永長	營業中	編輯	

2. 填寫完成後，請點選【儲存/下個步驟】鍵，系統將儲存本頁面資料並進入下個步驟。



食品藥物管理署

FDA Food and Drug Administration

食品業者登錄平台

您好：歡迎進入 登出

填報人

基本資料

營業項目

登錄確認

憑證授權

填報人基本資料(* 為必填)

* 填報人姓名: 孫禮得

?

填報人職稱: 經理

* EMail:

購買訊息

公司/商業登記電話: 02-12345678

分機: 101

登錄平台

儲存下一個步驟

確定



填報人之定義為上網填寫登錄資料的人，可以由公司負責人親自填報，也可以指派員工做為填報人，建議指派熟知產品原料及加工方式之人員填寫。
【範例】
填報人姓名: 溫小凡
填報人職稱: 廠長
Email: 123@abc.com.tw
公司/商業登記電話: 02-12345678
分機: 101



食品藥物管理署
Food and Drug Administration

食品業者登錄平台

 您好：歡迎進入 [登出](#)

填報人基本資料

基本資料

營業項目

登錄確認

憑證授權

填報人基本資料(* 為必填)

* 填報人姓名：

?

填報人職稱：

* EMail： (範例：123@yahoo.com.tw)

* EMail確認： (範例：123@yahoo.com.tw)

公司/商業登記電話： (範例：02-22220000)

分機：

儲存

儲存下一個步驟

食品藥物管理署©2013版權所有 本網站最佳瀏覽解析度為1024x768
登錄平台諮詢服務專線 0800-588-106，服務時間為週一至週五 09:00~12:00及13:00~18:00

二、公司/商業登記基本資料

1. 點選「基本資料」頁籤，即可瀏覽或填寫公司/商業登記資料。

1 基本資料

2 公司/商業登記基本資料

* 公司/商業登記名稱： ?

* 市招名稱： ☒ 同公司/商業登記名稱

公司商標(LOGO): 未選擇任何檔案
(檔案格式僅允許jpg及png，檔案大小不可超過1MB)

公司網址： 範例：<http://www.fda.gov.tw>

品牌名稱或店名：

* 負責人：

* 公司/商業登記地址：

郵遞區號：

* 實際營業地址： ☒ 同公司/商業登記地址

郵遞區號：

* 電話號碼： 範例：02-22220000 或 0911000000

傳真號碼： 範例：02-22220000

* 緊急聯絡人： ☒ 同填報人

緊急聯絡人職稱：

* 緊急聯絡人EMAIL： 範例：123@yahoo.com.tw

* 緊急聯絡人手機： 範例：0911000000

註：若有1個以上緊急聯絡人，請點選[增加緊急聯絡人] **3**

* 營業狀態：☒ 營業中 ☐ 停業 ☐ 歇業 ?

* 資本額(元)：

* 是否為上市上櫃公司：☒ 是 ☐ 否

* 食品相關營收占比： % 請填寫整數(四捨五入) ?

* 有無設置實驗室：☒ 有 ☐ 無

備註：

4

2. 若業者具有商業或公司登記，使用工商憑證進行登錄，系統將依據業者統一編號，自經濟部商工登記系統自動帶出業者之商業或公司登記名稱、負責人、商業或公司登記地址、營業狀態等欄位且不開放修改。(如欲修改，請至經濟部辦理資料變更，變更完成後系統將自動同步更新)

3. 如有一位以上的緊急聯絡人，請點選【增加緊急聯絡人】鍵。

4. 有*號標示處務必依實際情況填寫，若未填寫，將無法儲存本頁資料，填寫完成後，請點選【儲存/下個步驟】鍵，系統將儲存本頁面資料並進入下個步驟。

三、營業項目

1. 點選「營業項目」頁籤，即可填寫或瀏覽各營業項目之資料。

填報人 基本資料 **營業項目** 查證授權

【坤○○股份有限公司】公司/商業登記之營業項目資料

* ☐ 製造及加工 ☒ 餐飲 ☐ 輸入 ☐ 販售 (可複選) ?

1. 是否有導入HACCP自主管理精神(含強制性及自願性): ☐ 是 ☐ 否

2. 是否有導入ISO 22000: ☐ 是 ☐ 否

3. 是否建立原材料來源及產品流向管理制度: ☐ 是 ☐ 否

2. 營業項目分為：製造及加工、餐飲、輸入、販售，請依實際營業項目勾選。
本範例勾選餐飲業。

填報人 基本資料 **營業項目** 資料下載 服務聲明

【平安空廚有限公司】公司/商業登記之營業項目資料

* ☐ 製造及加工 ☒ 餐飲 ☐ 輸入 ☐ 販售 (可複選) ?

1. 是否有導入HACCP自主管理精神(含強制性及自願性): ☐ 是 ☐ 否

2. 是否有導入ISO 22000: ☐ 是 ☐ 否

3. 是否建立原材料來源及產品流向管理制度: ☐ 是 ☐ 否

4. 是否依「食品業者投保產品責任保險」投保: ☐ 是 ☐ 否 ?

3. 營業項目勾選「餐飲」後，即可看到「餐飲業」頁籤。

填報人 基本資料 **營業項目** 資料下載 服務聲明

【平安空廚有限公司】公司/商業登記之營業項目資料

* ☐ 製造及加工 ☒ 餐飲 ☐ 輸入 ☐ 販售 (可複選) ?

1. 是否有導入HACCP自主管理精神(含強制性及自願性): ☐ 是 ☐ 否

2. 是否有導入ISO 22000: ☐ 是 ☐ 否

3. 是否建立原材料來源及產品流向管理制度: ☐ 是 ☐ 否

4. 是否依「食品業者投保產品責任保險」投保: ☐ 是 ☐ 否 ?

餐飲業 負責廠商通報

工廠/製造場所

* ☒ 有餐飲場所且有工廠/製造場所

☐ 有餐飲場所但無工廠/製造場所

☐ 有餐飲場所且委託他廠代工

☐ 無餐飲場所

☐ 無餐飲場所但有其他提供餐飲之地點

4. 於【是否有導入 HACCP 自主管理精神(含強制性及自願性)】、【是否有導入 ISO22000】、【是否建立原材料來源及產品流向管理制度】與【是否依「食品業者投保產品責任保險」投保】欄位，請依實際情形勾選。

1. 是否有導入HACCP自主管理精神(含強制性及自願性): ☐ 是 ☐ 否

2. 是否有導入ISO 22000: ☐ 是 ☐ 否

3. 是否建立原材料來源及產品流向管理制度: ☐ 是 ☐ 否

4. 是否依「食品業者投保產品責任保險」投保: ☐ 是 ☐ 否 ?

5. 依不同餐飲業之工廠/製造場所型態來進行勾選，分為：「有餐飲場所且有工廠/製造場所」、「有餐飲場所但無工廠/製造場所」、「有餐飲場所且委託他廠代工」、「無餐飲場所」及「無餐飲場所但有其他提供餐飲之地點」五種選項，請依實際營業情形勾選；本範例請勾選「無餐飲場所但有其他提供餐飲之地點」。

餐飲業	輸入業	販售業	負責廠商通報
工廠/製造場所			
* <input type="checkbox"/> 有餐飲場所且有工廠/製造場所			
<input type="checkbox"/> 有餐飲場所但無工廠/製造場所			
<input type="checkbox"/> 有餐飲場所且委託他廠代工			
<input type="checkbox"/> 無餐飲場所			
<input checked="" type="checkbox"/> 無餐飲場所但有其他提供餐飲之地點			

6. 餐飲地點

(1) 提供單筆新增方式，新增餐飲地點資料。

a. 點選【新增】鍵，即可進行單筆餐飲地點之新增作業。

餐飲地點		查詢	新增	刪除	批次匯入	範本下載	匯出Excel
全選	序號	餐飲地點規模	餐飲地點地址	電話號碼	餐飲地點聯絡人	營業狀態	功能

b. 請依據該公司實際營業內容，填寫餐飲地點資料。

製造及加工業	餐飲業	輸入業	販售業	負責廠商通報
餐飲地點				
* 提供餐飲地點規模(員工人數): <input type="radio"/> 101人以上 <input type="radio"/> 51-100人 <input type="radio"/> 21-50人 <input type="radio"/> 6-20人 <input type="radio"/> 5人以下				
* 餐飲地點地址: 請選擇 <input type="text"/> <input type="checkbox"/> 同基本資料				
郵遞區號: <input type="text"/>				
* 電話號碼: <input type="text"/> 範例: 02-22220000 或 0911000000				
傳真號碼: <input type="text"/> 範例: 02-22220000				
* 餐飲地點聯絡人: <input type="text"/> ?				
* 餐飲地點聯絡人職稱: <input type="text"/>				
* 餐飲地點聯絡人Email: <input type="text"/> 範例: 123@yahoo.com.tw				
* 餐飲地點營業狀態: <input checked="" type="radio"/> 營業中 <input type="radio"/> 停業 <input type="radio"/> 歇業 ?				

c. 請依實際營業情形勾選，本範例之餐飲業態請勾選「機關/構附設廚房」。

餐飲業態: 小幫手	
* <input type="checkbox"/> 中央廚房	<input type="checkbox"/> 餐廳 <input type="checkbox"/> 速食業 <input checked="" type="checkbox"/> 機關/構附設廚房 <input type="checkbox"/> 攤販業 <input type="checkbox"/> 飲冰品業 <input type="checkbox"/> 餐盒及伙食包作業
<input type="checkbox"/> 外燴飲食業者	<input type="checkbox"/> 烘焙業 <input type="checkbox"/> 自助餐飲業 <input type="checkbox"/> 早餐業 <input type="checkbox"/> 其他

d. 技術士持證人數、供給學校家數及統一編號資料請依實際營業情形勾選，完成填寫後請點選【儲存場所資料】鍵。

技術士持證人數：	
* <input checked="" type="radio"/> 無餐飲相關技術士持證	
<input type="radio"/> 有餐飲相關技術士持證	
供給學校家數：	
* <input type="radio"/> 供應學校	
<input checked="" type="radio"/> 無供應學校。	
統一編號資料：	
* <input checked="" type="radio"/> 與總公司/商業登記相同統編。	
<input type="radio"/> 與總公司/商業登記不同統編	
<input type="radio"/> 無統一編號。	
<input type="button" value="儲存場所資料"/> <input type="button" value="返回餐飲列表"/>	

e. 儲存成功後，於餐飲頁籤下方餐飲地點處將出現該筆資料。

餐飲地點							查詢	新增	刪除	批次匯入	範本下載	匯出Excel
全選	序號	餐飲地點規模	餐飲地點地址	電話號碼	餐飲地點聯絡人	營業狀態	功能					
<input type="checkbox"/>	1	6-20人	台北市松山區民生路2段100號	02-22220000	000	營業中	編輯					

f. 新增第二筆資料，請重複上述 a-c 步驟，填寫其他餐飲地點之相關資料，完成填寫後請點選【儲存場所資料】鍵。

餐飲地點							查詢	新增	刪除	批次匯入	範本下載	匯出Excel
全選	序號	餐飲地點規模	餐飲地點地址	電話號碼	餐飲地點聯絡人	營業狀態	功能					
<input type="checkbox"/>	1	5人以下	屏東縣崁頂鄉00號	02-22220000	000	營業中	編輯					
<input type="checkbox"/>	2	6-20人	台北市松山區民生路2段100號	02-22220000	000	營業中	編輯					

(2) 編輯餐飲場所資料：請點選【編輯】鍵，即可進入該筆餐飲場所資料進行修改。

餐飲地點							查詢	新增	刪除	批次匯入	範本下載	匯出Excel
全選	序號	餐飲地點規模	餐飲地點地址	電話號碼	餐飲地點聯絡人	營業狀態	功能					
<input type="checkbox"/>	1	5人以下	屏東縣崁頂鄉00號	02-22220000	000	營業中	編輯					
<input type="checkbox"/>	2	6-20人	台北市松山區民生路2段100號	02-22220000	000	營業中	編輯					

(3) 刪除餐飲場所資料：請先勾選欲刪除的餐飲場所，然後按【刪除】鍵即可。

餐飲場所							產生登錄字號標籤	新增	刪除	批次匯入	範本下載	匯出Excel
全選	序號	食品業登錄字號	餐飲場所規模	餐飲場所地址	電話號碼	餐飲場所聯絡人	營業狀態	功能				
<input checked="" type="checkbox"/>	1		5人以下	新北市樹林區樹新路122巷3號	02-23770098	陳進達	營業中	編輯				
<input checked="" type="checkbox"/>	2		51-100人	新北市板橋區長江路51號2樓	02-89020202	張大發	營業中	編輯				
<input type="checkbox"/>	3		21-50人	台北市中山區中山北路一段33巷2號	02-27413432	林永長	營業中	編輯				

範例五：攤販業

好難吃炸雞店屬經地方經建主管機管許可之攤(鋪)位之使用人，販賣油炸雞塊、雞排與其他炸物，現場可立即食用或外帶服務，該如何登錄？

Ans:

依據餐飲業之定義，該公司屬「有餐飲場所但無工廠/製造場所」之分類，且餐飲業態屬「攤販業」之類別，故應依循下方操作方式登錄該公司之資料。

註：

「有餐飲場所但無工廠/製造場所」定義：係指該餐飲業者提供餐飲場所，但無專門生產製造於餐飲場所販賣之產品的工廠或製造場所(可短時間大量製造相同產品)。

「攤販業」定義：從事調理餐食或飲料提供現場立即食用之固定或流動攤販。包括麵攤、小吃攤、快餐車、冷飲攤、行動咖啡車等。

登錄操作說明：

一、填報人基本資料

1. 點選「填報人」頁籤，即可填寫或瀏覽填報人相關基本資料。



FDA 食品藥物管理署
Food and Drug Administration

食品業者登錄平台



您好：歡迎進入

登出

填報人
基本資料
營業項目
登錄確認
憑證授權

填報人基本資料 (* 為必填)

* 填報人姓名:

填報人職稱:

* EMail:

* EMail確認:

公司/商業登記電話:

分機:



(範例: 123@yahoo.com.tw)

(範例: 123@yahoo.com.tw)

(範例: 02-22220000)

儲存

儲存下一個步驟

食品藥物管理署©2013版權所有 本網站最佳瀏覽解析度為1024x768

登錄平台諮詢服務專線 0800-588-106，服務時間為週一至週五 09:00~12:00及13:00~18:00

- (1) 欄位左方若有紅色星號*，表示該欄位為必填。
- (2) 欄位右方若有範例時，請依範例格式進行填寫，如 Email、電話等。
- (3) 畫面上若有看到藍底白色問號的圖示，為系統提供之輔助說明，可點選後瀏覽內容。

2. 填寫完成後，請點選【儲存/下個步驟】鍵，系統將儲存本頁面資料並進入下個步驟。

The screenshot shows the "Food Business Registration Platform" interface. At the top left is the FDA logo and name. The main header area contains the platform title and user status. Below this is a navigation bar with tabs like "申報人", "基本資料", etc. The "申報人" tab is active, displaying a form for "申報人基本資料". A red arrow points from a question mark icon in the "姓名" field to a pop-up dialog box titled "網頁訊息". The dialog box contains a warning icon and text explaining the definition of a registrant and providing an example. Buttons for "儲存/下個步驟" and "確定" are visible.

**FDA** 食品藥物管理署
Food and Drug Administration

食品業者登錄平台

您好：歡迎進入 [登出](#)

填報人	基本資料	營業項目	登錄確認	憑證管理
填報人基本資料(*為必填)				
* 填報人姓名： <input type="text" value="孫得禮"/> 				
填報人職稱： <input type="text" value="經理"/>				
* EMail： <input type="text" value="abc@gmail.com"/> (範例：123@yahoo.com.tw)				
* EMail確認： <input type="text" value="abc@gmail.com"/> (範例：123@yahoo.com.tw)				
公司/商業登記電話： <input type="text" value="02-12345678"/> (範例：02-22220000)				
分機： <input type="text"/>				

儲存

儲存下個步驟

食品藥物管理署©2013版權所有 本網站最佳瀏覽解析度為1024x768
登錄平台諮詢服務專線 0800-588-106，服務時間為週一至週五 09:00~12:00及13:00~18:00

二、公司/商業登記基本資料

1. 點選「基本資料」頁籤，即可瀏覽或填寫公司/商業登記資料。

1 基本資料

2 公司/商業登記基本資料

* 公司/商業登記名稱： ?

* 市招名稱： ☒ 同公司/商業登記名稱

公司商標(LOGO): 未選擇任何檔案
(檔案格式僅允許jpg及png，檔案大小不可超過1MB)

公司網址： 範例：<http://www.fda.gov.tw>

品牌名稱或店名：

* 負責人：

* 公司/商業登記地址：

郵遞區號：

* 實際營業地址： ☒ 同公司/商業登記地址

郵遞區號：

* 電話號碼： 範例：02-22220000 或 0911000000

傳真號碼： 範例：02-22220000

* 緊急聯絡人： ☒ 同填報人

緊急聯絡人職稱：

* 緊急聯絡人EMAIL： 範例：123@yahoo.com.tw

* 緊急聯絡人手機： 範例：0911000000

註：若有1個以上緊急聯絡人，請點選[增加緊急聯絡人] **3**

* 營業狀態：☒ 營業中 ☐ 停業 ☐ 歇業 ?

* 資本額(元)：

* 是否為上市上櫃公司：☒ 是 ☐ 否

* 食品相關營收占比： % 請填寫整數(四捨五入) ?

* 有無設置實驗室：☒ 有 ☐ 無

備註：

4

2. 若業者具有商業或公司登記，使用工商憑證進行登錄，系統將依據業者統一編號，自經濟部商工登記系統自動帶出業者之商業或公司登記名稱、負責人、商業或公司登記地址、營業狀態等欄位且不開放修改。(如欲修改，請至經濟部辦理資料變更，變更完成後系統將自動同步更新)

3. 如有一位以上的緊急聯絡人，請點選【增加緊急聯絡人】鍵。

4. 有*號標示處務必依實際情況填寫，若未填寫，將無法儲存本頁資料，填寫完成後，請點選【儲存/下個步驟】鍵，系統將儲存本頁面資料並進入下個步驟。

三、營業項目

1. 點選「營業項目」頁籤，即可填寫或瀏覽各營業項目之資料。

FDA 食品藥物管理署 Food and Drug Administration

食品業者登錄平台

您好：歡迎進入 [退出]

填報人 基本資料 **營業項目** 查證授權

【坤○○股份有限公司】公司/商業登記之營業項目資料

* ☐ 製造及加工 ☒ 餐飲 ☐ 輸入 ☐ 販售 (可複選) ?

1. 是否有導入HACCP自主管理精神(含強制性及自願性)： ☐ 是 ☐ 否

2. 是否有導入ISO 22000： ☐ 是 ☐ 否

3. 是否建立原材料來源及產品流向管理制度： ☐ 是 ☐ 否

2. 營業項目分為：製造及加工、餐飲、輸入、販售，請依實際營業項目勾選。
本範例勾選餐飲業。

填報人 基本資料 **營業項目** 資料下載 服務聲明

【平安空廚有限公司】公司/商業登記之營業項目資料

* ☐ 製造及加工 ☒ 餐飲 ☐ 輸入 ☐ 販售 (可複選) ?

1. 是否有導入HACCP自主管理精神(含強制性及自願性)： ☐ 是 ☐ 否

2. 是否有導入ISO 22000： ☐ 是 ☐ 否

3. 是否建立原材料來源及產品流向管理制度： ☐ 是 ☐ 否

4. 是否依「食品業者投保產品責任保險」投保： ☐ 是 ☐ 否 ?

3. 營業項目勾選「餐飲」後，即可看到「餐飲業」頁籤。

填報人 基本資料 **營業項目** 資料下載 服務聲明

【平安空廚有限公司】公司/商業登記之營業項目資料

* ☐ 製造及加工 ☒ 餐飲 ☐ 輸入 ☐ 販售 (可複選) ?

1. 是否有導入HACCP自主管理精神(含強制性及自願性)： ☐ 是 ☐ 否

2. 是否有導入ISO 22000： ☐ 是 ☐ 否

3. 是否建立原材料來源及產品流向管理制度： ☐ 是 ☐ 否

4. 是否依「食品業者投保產品責任保險」投保： ☐ 是 ☐ 否 ?

餐飲業 負責廠商通報

工廠/製造場所

* ☒ 有餐飲場所且有工廠/製造場所

☐ 有餐飲場所但無工廠/製造場所

☐ 有餐飲場所且委託他廠代工

☐ 無餐飲場所

☐ 無餐飲場所但有其他提供餐飲之地點

4. 於【是否有導入 HACCP 自主管理精神(含強制性及自願性)】、【是否有導入 ISO22000】、【是否建立原材料來源及產品流向管理制度】與【是否依「食品業者投保產品責任保險」投保】欄位，請依實際情形勾選。

1. 是否有導入HACCP自主管理精神(含強制性及自願性)： ☐ 是 ☐ 否

2. 是否有導入ISO 22000： ☐ 是 ☐ 否

3. 是否建立原材料來源及產品流向管理制度： ☐ 是 ☐ 否

4. 是否依「食品業者投保產品責任保險」投保： ☐ 是 ☐ 否 ?

5. 依不同餐飲業之工廠/製造場所型態來進行勾選，分為：「有餐飲場所且有工廠/製造場所」、「有餐飲場所但無工廠/製造場所」、「有餐飲場所且委託他廠代工」、「無餐飲場所」及「無餐飲場所但有其他提供餐飲之地點」五種選項，請依實際情形勾選。本範例請勾選「有餐飲場所但無工廠/製造場所」。

餐飲業

工廠/製造場所

* ☐ 有餐飲場所且有工廠/製造場所

* ☒ 有餐飲場所但無工廠/製造場所

☐ 有餐飲場所且委託他廠代工

☐ 無餐飲場所

☐ 無餐飲場所但有其他提供餐飲之地點

6. 連鎖店/同一地址有多個餐飲場所分為「無連鎖店」、「有直營連鎖店」、「有加盟連鎖店」、「同一地址有多個餐飲場所」四種選項，請依實際營業情形勾選，若貴公司有連鎖加盟之店面，請勾選「有直營連鎖店」或「有加盟連鎖店」；本範例請勾選「無連鎖店」。

連鎖店/同一地址有多個餐飲場所

* ☒ 無連鎖店。

☐ 有直營連鎖店

☐ 有加盟連鎖店

☐ 同一地址有多個餐飲場所 ?

7. 餐飲場所

(1) 點選【新增】鍵，即可進行單筆餐飲場所之新增作業。

餐飲場所		產生登錄字號標籤	查詢	新增	刪除	批次匯入	範本下載	匯出Excel
全選	序號	食品業登錄字號	餐飲場所規模	餐飲場所地址	電話號碼	場所聯絡人	營業狀態	功能
<input type="checkbox"/>	1		101人以上	高雄市橋頭區三重路19-13號6樓	02-12345678	楊曉明	營業中	編輯

儲存\下個步驟

回基本資料

(2) 請依據該公司實際營業內容，填寫餐飲場所資料。

餐飲業

餐飲場所

* ☒ 非連鎖店 ☐ 直營連鎖店 ☐ 加盟連鎖店 ☐ 同一地址有多個餐飲場所

* 餐飲場所規模(員工人數): ☐ 101人以上 ☐ 51-100人 ☐ 21-50人 ☐ 6-20人 ☒ 5人以下 ?

* 餐飲場所地址: 台北市 松山區 饒河街1號 ☐ 同基本資料

郵遞區號: 105

分店/餐飲場所名稱: ?

* 電話號碼: 02-22220000 範例: 02-22220000 或 0911000000

傳真號碼: 範例: 02-22220000

* 餐飲場所聯絡人: 郝郝嚶 ?

* 餐飲場所聯絡人職稱: 店長

* 餐飲場所聯絡人Email: 123@yahoo.com.tw 範例: 123@yahoo.com.tw

* 餐飲場所營業狀態: ☒ 營業中 ☐ 停業 ☐ 歇業 ?

(3) 請依實際營業情形勾選，本範例之餐飲業態請勾選「攤販業」。

餐飲業態： **小幫手**

* ☐ 中央廚房 ☐ 餐廳 ☐ 速食業 ☐ 機關/構附設廚房 ☒ 攤販業 ☐ 飲冰品業 ☐ 餐盒及伙食包作業

☐ 外燴飲食業者 ☐ 烘焙業 ☐ 自助餐飲業 ☐ 早餐業 ☐ 其他

(4) 技術士持證人數、供給學校家數及統一編號資料請依實際營業情形勾選，完成填寫後請點選【儲存場所資料】鍵。

技術士持證人數：

* ☒ 無餐飲相關技術士持證
☐ 有餐飲相關技術士持證

供給學校家數：

* ☐ 供應學校
☒ 無供應學校。

統一編號資料：

* ☒ 與總公司/商業登記相同統編。
☐ 與總公司/商業登記不同統編
☐ 無統一編號。

儲存場所資料 返回餐飲列表

(5) 儲存成功後，於餐飲頁籤下方餐飲場所處將出現該筆資料。

餐飲場所		產生登錄字號標籤	查詢	新增	刪除	批次匯入	範本下載	匯出Excel
全選	序號	食品業登錄字號	餐飲場所規模	餐飲場所地址	電話號碼	場所聯絡人	營業狀態	功能
<input type="checkbox"/>	1		5人以下	台北市松山區饒河街1號	02-22220000	郝郝奧	營業中	編輯

(6) 編輯餐飲場所資料：請點選【編輯】鍵，即可進入該筆餐飲場所資料進行修改。

餐飲地點		查詢	新增	刪除	批次匯入	範本下載	匯出Excel
全選	序號	餐飲地點規模	餐飲地點地址	電話號碼	餐飲地點聯絡人	營業狀態	功能
<input type="checkbox"/>	1	5人以下	屏東縣崁頂鄉○○號	02-22220000	000	營業中	編輯
<input type="checkbox"/>	2	6-20人	台北市松山區民生路2段100號	02-22220000	000	營業中	編輯

(7) 刪除餐飲場所資料：請先勾選欲刪除的餐飲場所，然後按【刪除】鍵即可。

餐飲地點		查詢	新增	刪除	批次匯入	範本下載	匯出Excel
全選	序號	餐飲地點規模	餐飲地點地址	電話號碼	餐飲地點聯絡人	營業狀態	功能
<input checked="" type="checkbox"/>	1	5人以下	屏東縣崁頂鄉○○號	02-22220000	000	營業中	編輯
<input checked="" type="checkbox"/>	2	6-20人	台北市松山區民生路2段100號	02-22220000	000	營業中	編輯

範例六：飲冰品業

來一杯手搖販賣手搖杯飲料，大台北地區目前已擴店 20 家，成為北區飲冰品龍頭，為控管品質，各分店皆為直營店，近日參加食品業者登錄宣導說明會得知符合公告之食品業者須完成登錄，需填寫什麼資料及如何登錄？

Ans:

依據餐飲業之定義，該公司屬「有餐飲場所但無工廠/製造場所」之分類，且餐飲業態屬「飲冰品業」之類別，故應依循下方操作方式登錄該公司之資料。

註：

「有餐飲場所但無工廠/製造場所」定義：係指該餐飲業者提供餐飲場所，但無專門生產製造於餐飲場所販賣之產品的工廠或製造場所(可短時間大量製造相同產品)。

「飲冰品業」定義：從事供現場立即飲用之非酒精飲料供應店。冰果店亦歸入本類。

登錄操作說明：

一、填報人基本資料

1. 點選「填報人」頁籤，即可填寫或瀏覽填報人相關基本資料。



食品藥物管理署
Food and Drug Administration

食品業者登錄平台

您好：歡迎進入

登出

填報人	基本資料	營業項目	登錄確認	查證授權
-----	------	------	------	------

填報人基本資料(* 為必填)

* 填報人姓名：

填報人職稱：

* EMail： (範例：123@yahoo.com.tw)

* EMail確認： (範例：123@yahoo.com.tw)

公司/商業登記電話： (範例：02-22220000)

分機：

儲存

儲存(下個步驟)

食品藥物管理署©2013版權所有 本網站最佳瀏覽解析度為1024x768
登錄平台諮詢服務專線 0800-588-106，服務時間為週一至週五 09:00~12:00及13:00~18:00

- (1) 欄位左方若有紅色星號*，表示該欄位為必填。
- (2) 欄位右方若有範例時，請依範例格式進行填寫，如 Email、電話等。
- (3) 畫面上若有看到藍底白色問號的圖示，為系統提供之輔助說明，可點選後瀏覽內容。

2. 填寫完成後，請點選【儲存/下個步驟】鍵，系統將儲存本頁面資料並進入下個步驟。

食品藥物管理署
Food and Drug Administration

食品業者登錄平台

您好：歡迎進入 登出

填報人 基本資料 營業項目 登錄確認 憑證授權

填報人基本資料(* 為必填)

* 填報人姓名: 孫禮得 ?

填報人職稱: 經理

* EMail:

公司/商業登記電話: 0

分機:

網頁訊息

填報人之定義為上網填寫登錄資料的人，可以由公司負責人親自填報，也可以指派員工做為填報人。建議指派熟知產品原料及加工方式之人員填寫。

【範例】
填報人姓名： 溫小凡
填報人職稱： 廚長
Email： 123@abc.com.tw
公司/商業登記電話： 02-12345678
分機： 101

儲存/下個步驟

確定



食品藥物管理署
Food and Drug Administration

食品業者登錄平台

您好：歡迎進入 [登出](#)

填報人

基本資料

營業項目

登錄確認

憑證管理

填報人基本資料(*為必填)

* 填報人姓名：

填報人職稱：

* EMail： (範例：123@yahoo.com.tw)

* EMail確認： (範例：123@yahoo.com.tw)

公司/商業登記電話： (範例：02-22220000)

分機：

儲存

儲存下個步驟

食品藥物管理署©2013版權所有 本網站最佳瀏覽解析度為1024x768
登錄平台諮詢服務專線 0800-588-106，服務時間為週一至週五 09:00~12:00及13:00~18:00

二、公司/商業登記基本資料

1. 點選「基本資料」頁籤，即可瀏覽或填寫公司/商業登記資料。

1 基本資料

2 公司/商業登記基本資料

* 公司/商業登記名稱： ?

* 市招名稱： ☒ 同公司/商業登記名稱

公司商標(LOGO): 未選擇任何檔案
(檔案格式僅允許jpg及png，檔案大小不可超過1MB)

公司網址： 範例：<http://www.fda.gov.tw>

品牌名稱或店名：

* 負責人：

* 公司/商業登記地址：

郵遞區號：

* 實際營業地址： ☒ 同公司/商業登記地址

郵遞區號：

* 電話號碼： 範例：02-22220000 或 0911000000

傳真號碼： 範例：02-22220000

* 緊急聯絡人： ☒ 同填報人

緊急聯絡人職稱：

* 緊急聯絡人EMAIL： 範例：123@yahoo.com.tw

* 緊急聯絡人手機： 範例：0911000000

註：若有1個以上緊急聯絡人，請點選[增加緊急聯絡人]

3 增加緊急聯絡人

* 營業狀態：☒ 營業中 ☐ 停業 ☐ 歇業 ?

* 資本額(元)：

* 是否為上市上櫃公司：☒ 是 ☐ 否

* 食品相關營收占比： % 請填寫整數(四捨五入) ?

* 有無設置實驗室：☒ 有 ☐ 無

備註：

4 儲存/下個步驟

2. 若業者具有商業或公司登記，使用工商憑證進行登錄，系統將依據業者統一編號，自經濟部商工登記系統自動帶出業者之商業或公司登記名稱、負責人、商業或公司登記地址、營業狀態等欄位且不開放修改。(如欲修改，請至經濟部辦理資料變更，變更完成後系統將自動同步更新)

3. 如有一位以上的緊急聯絡人，請點選【增加緊急聯絡人】鍵。

4. 有*號標示處務必依實際情況填寫，若未填寫，將無法儲存本頁資料，填寫完成後，請點選【儲存/下個步驟】鍵，系統將儲存本頁面資料並進入下個步驟。

三、營業項目

1. 點選「營業項目」頁籤，即可填寫或瀏覽各營業項目之資料。

FDA 食品藥物管理署 Food and Drug Administration

食品業者登錄平台

您好：歡迎進入 [登出]

填報人 基本資料 **營業項目** 查證授權

【坤○○股份有限公司】公司/商業登記之營業項目資料

* ☐ 製造及加工 ☒ 餐飲 ☐ 輸入 ☐ 販售 (可複選) ?

1. 是否有導入HACCP自主管理精神(含強制性及自願性)： ☐ 是 ☐ 否

2. 是否有導入ISO 22000： ☐ 是 ☐ 否

3. 是否建立原材料來源及產品流向管理制度： ☐ 是 ☐ 否

2. 營業項目分為：製造及加工、餐飲、輸入、販售，請依實際營業項目勾選。
本範例勾選餐飲業。

填報人 基本資料 **營業項目** 資料下載 服務聲明

【平安空廚有限公司】公司/商業登記之營業項目資料

* ☐ 製造及加工 ☒ 餐飲 ☐ 輸入 ☐ 販售 (可複選) ?

1. 是否有導入HACCP自主管理精神(含強制性及自願性)： ☐ 是 ☐ 否

2. 是否有導入ISO 22000： ☐ 是 ☐ 否

3. 是否建立原材料來源及產品流向管理制度： ☐ 是 ☐ 否

4. 是否依「食品業者投保產品責任保險」投保： ☐ 是 ☐ 否 ?

3. 營業項目勾選「餐飲」後，即可看到「餐飲業」頁籤。

填報人 基本資料 **營業項目** 資料下載 服務聲明

【平安空廚有限公司】公司/商業登記之營業項目資料

* ☐ 製造及加工 ☒ 餐飲 ☐ 輸入 ☐ 販售 (可複選) ?

1. 是否有導入HACCP自主管理精神(含強制性及自願性)： ☐ 是 ☐ 否

2. 是否有導入ISO 22000： ☐ 是 ☐ 否

3. 是否建立原材料來源及產品流向管理制度： ☐ 是 ☐ 否

4. 是否依「食品業者投保產品責任保險」投保： ☐ 是 ☐ 否 ?

餐飲業 負責廠商通報

工廠/製造場所

* ☒ 有餐飲場所且有工廠/製造場所

☐ 有餐飲場所但無工廠/製造場所

☐ 有餐飲場所且委託他廠代工

☐ 無餐飲場所

☐ 無餐飲場所但有其他提供餐飲之地點

4. 於【是否有導入 HACCP 自主管理精神(含強制性及自願性)】、【是否有導入 ISO22000】、【是否建立原材料來源及產品流向管理制度】與【是否依「食品業者投保產品責任保險」投保】欄位，請依實際情形勾選。

1. 是否有導入HACCP自主管理精神(含強制性及自願性)： ☐ 是 ☐ 否

2. 是否有導入ISO 22000： ☐ 是 ☐ 否

3. 是否建立原材料來源及產品流向管理制度： ☐ 是 ☐ 否

4. 是否依「食品業者投保產品責任保險」投保： ☐ 是 ☐ 否 ?

5. 依不同餐飲業之工廠/製造場所型態來進行勾選，分為：「有餐飲場所且有工廠/製造場所」、「有餐飲場所但無工廠/製造場所」、「有餐飲場所且委託他廠代工」、「無餐飲場所」及「無餐飲場所但有其他提供餐飲之地點」五種選項，請勾選「有餐飲場所但無工廠/製造場所」。

餐飲業

工廠/製造場所

☐ 有餐飲場所且有工廠/製造場所

☒ 有餐飲場所但無工廠/製造場所

☐ 有餐飲場所且委託他廠代工

☐ 無餐飲場所

☐ 無餐飲場所但有其他提供餐飲之地點

6. 連鎖店/同一地址有多個餐飲場所分為：「無連鎖店」、「有直營連鎖店」、「有加盟連鎖店」及「同一地址有多個餐飲場所」四種選項，請依實際營業情形勾選；若貴公司於百貨公司、機場或車站、美食街、大賣場、學生餐廳等地開設冰品店，請勾選「同一地址有多個餐飲場所」並填寫家數。本範例請勾選「有直營連鎖店」，並於後方方格中填入家數「20」。

連鎖店/同一地址有多個餐飲場所

☐ 無連鎖店。

☒ 有直營連鎖店，家數 20

☐ 有加盟連鎖店

☐ 同一地址有多個餐飲場所 ?

7. 餐飲場所

(1) 提供「單筆新增」及「批次匯入」兩種方式，新增餐飲場所資料。

(2) 單筆新增餐飲場所

a. 點選【新增】鍵，即可進行單筆餐飲場所之新增作業。

餐飲場所

產生登錄字號標籤 查詢 **新增** 刪除 批次匯入 範本下載 匯出Excel

全選 序號 食品業登錄字號 餐飲場所規模 餐飲場所地址 電話號碼 場所聯絡人 營業狀態 功能

b. 請依據該公司實際營業內容，填寫餐飲場所資料。

餐飲場所

* ☐ 非連鎖店 ☒ 直營連鎖店 ☐ 加盟連鎖店 ☐ 同一地址有多個餐飲場所

* 餐飲場所規模(員工人數): ☐ 101人以上 ☐ 51-100人 ☐ 21-50人 ☒ 6-20人 ☐ 5人以下 ?

* 餐飲場所地址: 台北市 中正區 忠孝東路1段1號 ☐ 同基本資料

郵遞區號: 100

* 分店/餐飲場所名稱: 忠孝1店 ?

* 電話號碼: 02-22220000 範例: 02-22220000 或 0911000000

傳真號碼: 範例: 02-22220000

* 餐飲場所聯絡人: 帖木山 ?

* 餐飲場所聯絡人職稱: 負責人

* 餐飲場所聯絡人Email: 123@yahoo.com.tw 範例: 123@yahoo.com.tw

* 餐飲場所營業狀態: ☒ 營業中 ☐ 停業 ☐ 歇業 ?

c. 請依實際營業情況勾選，本範例之餐飲業態請勾選「飲冰品業」。

餐飲業態： 小幫手

☐ 中央廚房
 ☐ 餐廳
 ☐ 速食業
 ☐ 機關/構附設廚房
 ☐ 攤販業
 ☒ 飲冰品業
 ☐ 餐盒及伙食包作業

☒ 外賣飲食業者
 ☐ 烘焙業
 ☐ 自助餐飲業
 ☐ 早餐業
 ☐ 其他

技術士持證人數：

☐ 無餐飲相關技術士持證
☒ 有餐飲相關技術士持證
 * 餐飲相關技術士持證人數： 1

供給學校家數：

☐ 供應學校
☒ 無供應學校。

統一編號資料：

☒ 與總公司/商業登記相同統編。
☐ 與總公司/商業登記不同統編
☐ 無統一編號。

儲存場所資料 返回餐飲列表

e. 儲存成功後，於餐飲頁籤下方餐飲場所處將出現該筆資料。

餐飲場所		產生登錄字號標籤	查詢	新增	刪除	批次匯入	範本下載	匯出Excel
全選	序號	食品業登錄字號	餐飲場所規模	餐飲場所地址	電話號碼	場所聯絡人	營業狀態	功能
<input type="checkbox"/>	1		6-20人	台北市中正區忠孝東路1段1號	02-22220000	帖木山	營業中	編輯

f. 新增第二筆資料，請重複上述 a-c 步驟，填寫第二家直營店之相關資料。

(3) 批次匯入餐飲場所

a. 請先點選【範本下載】鍵，下載 EXCEL 範本。

連鎖店/同一地址有多個餐飲場所

☒ 無連鎖店。
☒ 有直營連鎖店，家數 20
☐ 有加盟連鎖店
☐ 同一地址有多個餐飲場所 ?

餐飲場所

產生登錄字號標籤 查詢 新增 刪除 批次匯入 範本下載 匯出Excel

全選	序號	食品業登錄字號	餐飲場所規模	餐飲場所地址	電話號碼	場所聯絡人	營業狀態	功能
----	----	---------	--------	--------	------	-------	------	----

- b. 範本下載後，請注意檔案內會有多個工作表，請將要分店之 20 筆資料填寫在「Sheet1」工作表內。

1	★請將實際資料填寫在Sheet1工作表，填寫前請將範例內容刪除						
2	欄位說明						
3	餐飲場所型式	餐飲場所規模(員工人數)	餐飲場所地址-縣市	餐飲場所地址-市鄉鎮區	餐飲場所地址-街道	分店/旅館內附設餐廳名稱	電話號碼
4	必須欄位 請填寫英文：a 或 b 或 c 或 d a：非連鎖店 b：直營連鎖店 c：加盟連鎖店 d：同一地址有多個餐飲場所	必須欄位 請填寫英文：a 或 b 或 c 或 d 或 e a：101人以上 b：51-100人 c：21-50人 d：6-20人 e：5人以下	必須欄位 填寫內容請見「★縣市+市鄉鎮區」工作表	必須欄位 填寫內容請見「★縣市+市鄉鎮區」工作表	必須欄位	若餐飲場所型式選「非連鎖店」，則「分店名稱」為非必填 若餐飲場所型式選「直營連鎖店」或「加盟連鎖店」或「旅館內附設1家以上餐廳」，則「分店/旅館內附設餐廳名稱」為必填	必須欄位
6	填寫範例						
7	餐飲場所型式	餐飲場所規模(員工人數)	餐飲場所地址-縣市	餐飲場所地址-市鄉鎮區	餐飲場所地址-街道	分店/旅館內附設餐廳名稱	電話號碼
8	b	c	台北市	中山區	中山北路一段33巷2號	台北中山店	02-27413432
9	b	b	新北市	板橋區	長江路51號2樓	新北板橋店	02-89020202
		e	新北市	樹林區	樹新路122巷3號	新北樹林店	02-23770098

- c. 依據範本格式填寫後，點選【批次匯入】鍵，此時請再按【選擇檔案】鍵挑選欲匯入的 EXCEL 檔案，最後點選【上傳匯入】鍵即完成批次上傳。

選擇要匯入的Excel檔(xls): 選擇檔案 未選擇任何檔案 上傳匯入

全選	序號	食品業登錄字號	餐飲場所規模	餐飲場所地址	電話號碼	場所聯絡人	營業狀態	功能
<input type="checkbox"/>	1		6-20人	台北市大安區忠孝東路1段300號	02-22220000	祝忠孝	營業中	編輯

儲存\下個步驟
回基本資料

- (4) 編輯餐飲場所資料：請點選【編輯】鍵，即可進入該筆餐飲場所資料進行修改。

全選	序號	食品業登錄字號	餐飲場所規模	餐飲場所地址	電話號碼	場所聯絡人	營業狀態	功能
<input type="checkbox"/>	1		6-20人	台北市中正區忠孝東路1段1號	02-22220000	帖木山	營業中	編輯

- (5) 刪除餐飲場所資料：請先勾選欲刪除的餐飲場所，然後按【刪除】鍵即可。

全選	序號	食品業登錄字號	餐飲場所規模	餐飲場所地址	電話號碼	場所聯絡人	營業狀態	功能
<input checked="" type="checkbox"/>	1		6-20人	台北市中正區忠孝東路1段1號	02-22220000	帖木山	營業中	編輯

範例七：餐盒及伙食包作業

台帖便當店負責供應便當給附近消費者，大台北地區目前已擴店 20 家，皆為直營店，各分店皆有 1 名含有廚師證照之廚師，但無供應給學校，統一編號與總公司/商業登記相同，該如何登錄？

Ans:

依據餐飲業之定義，該公司屬「有餐飲場所但無工廠/製造場所」之分類，且餐飲業態屬「餐盒及伙食包作業」之類別，故應依循下方操作方式登錄該公司之資料。

註：

「有餐飲場所但無工廠/製造場所」定義：係指該餐飲業者提供餐飲場所，但無專門生產製造於餐飲場所販賣之產品的工廠或製造場所(可短時間大量製造相同產品)。

「餐盒及伙食包作業」定義：

餐盒：製作便當、餐盒等固定菜餚之業者。

伙食包作業：係指經營學校、醫院、工廠等機關團體伙食包辦者。

登錄操作說明：

一、填報人基本資料

1. 點選「填報人」頁籤，即可填寫或瀏覽填報人相關基本資料。



FDA 食品藥物管理署
Food and Drug Administration

食品業者登錄平台



您好：歡迎進入

登出

填報人

基本資料

營業項目

登錄確認

憑證授權

填報人基本資料(* 為必填)

* 填報人姓名: ?

填報人職稱:

* EMail: (範例: 123@yahoo.com.tw)

* EMail確認: (範例: 123@yahoo.com.tw)

公司/商業登記電話: (範例: 02-22220000)

分機:

儲存

儲存(下個步驟)

食品藥物管理署©2013版權所有 本網站最佳瀏覽解析度為1024x768

登錄平台諮詢服務專線 0800-588-106，服務時間為週一至週五 09:00~12:00及13:00~18:00

- (1) 欄位左方若有紅色星號*，表示該欄位為必填。
- (2) 欄位右方若有範例時，請依範例格式進行填寫，如 Email、電話等。
- (3) 畫面上若有看到藍底白色問號的圖示，為系統提供之輔助說明，可點選後瀏覽內容。

2. 填寫完成後，請點選【儲存/下個步驟】鍵，系統將儲存本頁面資料並進入下個步驟。

食品藥物管理署
Food and Drug Administration

食品業者登錄平台

您好：歡迎進入 登出

填報人 基本資料 營業項目 登錄確認 憑證授權

填報人基本資料(*為必填)

* 填報人姓名: 孫禮得 ?

填報人職稱: 經理

* EMail: t

公司/商業登記電話: C

分機:

登錄平台

網頁訊息

填報人之定義為上網填寫登錄資料的人，可以由公司負責人親自填報，也可以指派員工做為填報人，建議指派熟知產品原料及加工方式之人員填寫。

【範例】

填報人姓名: 溫小凡

填報人職稱: 廠長

Email: 123@abc.com.tw

公司/商業登記電話: 02-12345678

分機: 101

儲存/下個步驟

確定

食品藥物管理署
Food and Drug Administration

食品業者登錄平台

您好：歡迎進入 登出

填報人 基本資料 營業項目 登錄確認 憑證授權

填報人基本資料(*為必填)

* 填報人姓名: 孫禮得 ?

填報人職稱: 經理

* EMail: abc@gmail.com (範例: 123@yahoo.com.tw)

* EMail確認: abc@gmail.com (範例: 123@yahoo.com.tw)

公司/商業登記電話: 02-12345678 (範例: 02-22220000)

分機:

儲存 儲存/下個步驟

食品藥物管理署©2013版權所有 本網站最佳瀏覽解析度為1024x768
登錄平台諮詢服務專線 0800-588-106，服務時間為週一至週五 09:00~12:00及13:00~18:00

二、公司/商業登記基本資料

1. 點選「基本資料」頁籤，即可瀏覽或填寫公司/商業登記資料。

1 基本資料

2 公司/商業登記基本資料

* 公司/商業登記名稱： ?

* 市招名稱： ☒ 同公司/商業登記名稱

公司商標(LOGO): 未選擇任何檔案
(檔案格式僅允許jpg及png，檔案大小不可超過1MB)

公司網址： 範例：<http://www.fda.gov.tw>

品牌名稱或店名：

* 負責人：

* 公司/商業登記地址：

郵遞區號：

* 實際營業地址： ☒ 同公司/商業登記地址

郵遞區號：

* 電話號碼： 範例：02-22220000 或 0911000000

傳真號碼： 範例：02-22220000

* 緊急聯絡人： ☒ 同填報人

緊急聯絡人職稱：

* 緊急聯絡人EMAIL： 範例：123@yahoo.com.tw

* 緊急聯絡人手機： 範例：0911000000

註：若有1個以上緊急聯絡人，請點選[增加緊急聯絡人] **3**

* 營業狀態：☒ 營業中 ☐ 停業 ☐ 歇業 ?

* 資本額(元)：

* 是否為上市上櫃公司：☒ 是 ☐ 否

* 食品相關營收占比： % 請填寫整數(四捨五入) ?

* 有無設置實驗室：☒ 有 ☐ 無

備註：

4

2. 若業者具有商業或公司登記，使用工商憑證進行登錄，系統將依據業者統一編號，自經濟部商工登記系統自動帶出業者之商業或公司登記名稱、負責人、商業或公司登記地址、營業狀態等欄位且不開放修改。(如欲修改，請至經濟部辦理資料變更，變更完成後系統將自動同步更新)

3. 如有一位以上的緊急聯絡人，請點選【增加緊急聯絡人】鍵。

4. 有*號標示處務必依實際情況填寫，若未填寫，將無法儲存本頁資料，填寫完成後，請點選【儲存/下個步驟】鍵，系統將儲存本頁面資料並進入下個步驟。

三、營業項目

1. 點選「營業項目」頁籤，即可填寫或瀏覽各營業項目之資料。

FDA 食品藥物管理署 Food and Drug Administration

食品業者登錄平台

您好：歡迎進入 [退出]

填報人 基本資料 **營業項目** 查證授權

【坤○○股份有限公司】公司/商業登記之營業項目資料

* ☐ 製造及加工 ☒ 餐飲 ☐ 輸入 ☐ 販售 (可複選) ?

1. 是否有導入HACCP自主管理精神(含強制性及自願性)： ☐ 是 ☐ 否

2. 是否有導入ISO 22000： ☐ 是 ☐ 否

3. 是否建立原材料來源及產品流向管理制度： ☐ 是 ☐ 否

2. 營業項目分為：製造及加工、餐飲、輸入、販售，請依實際營業項目勾選。
本範例勾選餐飲業。

填報人 基本資料 **營業項目** 資料下載 服務聲明

【平安空廚有限公司】公司/商業登記之營業項目資料

* ☐ 製造及加工 ☒ 餐飲 ☐ 輸入 ☐ 販售 (可複選) ?

1. 是否有導入HACCP自主管理精神(含強制性及自願性)： ☐ 是 ☐ 否

2. 是否有導入ISO 22000： ☐ 是 ☐ 否

3. 是否建立原材料來源及產品流向管理制度： ☐ 是 ☐ 否

4. 是否依「食品業者投保產品責任保險」投保： ☐ 是 ☐ 否 ?

3. 營業項目勾選「餐飲」後，即可看到「餐飲業」頁籤。

填報人 基本資料 **營業項目** 資料下載 服務聲明

【平安空廚有限公司】公司/商業登記之營業項目資料

* ☐ 製造及加工 ☒ 餐飲 ☐ 輸入 ☐ 販售 (可複選) ?

1. 是否有導入HACCP自主管理精神(含強制性及自願性)： ☐ 是 ☐ 否

2. 是否有導入ISO 22000： ☐ 是 ☐ 否

3. 是否建立原材料來源及產品流向管理制度： ☐ 是 ☐ 否

4. 是否依「食品業者投保產品責任保險」投保： ☐ 是 ☐ 否 ?

餐飲業 負責廠商通報

工廠/製造場所

* ☒ 有餐飲場所且有工廠/製造場所

☐ 有餐飲場所但無工廠/製造場所

☐ 有餐飲場所且委託他廠代工

☐ 無餐飲場所

☐ 無餐飲場所但有其他提供餐飲之地點

4. 於【是否有導入 HACCP 自主管理精神(含強制性及自願性)】、【是否有導入 ISO22000】、【是否建立原材料來源及產品流向管理制度】與【是否依「食品業者投保產品責任保險」投保】欄位，請依實際情形勾選。

1. 是否有導入HACCP自主管理精神(含強制性及自願性)： ☐ 是 ☐ 否

2. 是否有導入ISO 22000： ☐ 是 ☐ 否

3. 是否建立原材料來源及產品流向管理制度： ☐ 是 ☐ 否

4. 是否依「食品業者投保產品責任保險」投保： ☐ 是 ☐ 否 ?

5. 依不同餐飲業之工廠/製造場所型態來進行勾選，分為：「有餐飲場所且有工廠/製造場所」、「有餐飲場所但無工廠/製造場所」、「有餐飲場所且委託他廠代工」、「無餐飲場所」及「無餐飲場所但有其他提供餐飲之地點」五種選項，請依實際營業情形勾選；若貴公司有提供餐飲給固定之學校或廠商，請勾選「無餐飲場所但有其他提供餐飲之地點」。本範例請勾選「有餐飲場所但無工廠/製造場所」。

餐飲業

工廠/製造場所

☐ 有餐飲場所且有工廠/製造場所

☒ 有餐飲場所但無工廠/製造場所

☐ 有餐飲場所且委託他廠代工

☐ 無餐飲場所

☐ 無餐飲場所但有其他提供餐飲之地點

6. 連鎖店/同一地址有多個餐飲場所分為：「無連鎖店」、「有直營連鎖店」、「有加盟連鎖店」、「同一地址有多個餐飲場所」四種選項，請依實際營業情形勾選；若貴公司於百貨公司、機場或車站、美食街、大賣場等地開設餐飲場所，請勾選「同一地址有多個餐飲場所」並填寫家數。本範例請勾選「有直營連鎖店」，並於後方方格中填入家數「20」。

連鎖店/同一地址有多個餐飲場所

☐ 無連鎖店。

☒ 有直營連鎖店，家數

☐ 有加盟連鎖店

☐ 同一地址有多個餐飲場所 ?

7. 餐飲場所

(1) 提供「單筆新增」及「批次匯入」兩種方式，新增餐飲場所資料。

(2) 單筆新增餐飲場所

a. 點選【新增】鍵，即可進行單筆餐飲場所之新增作業。

餐飲場所

產生登錄字號標籤 查詢 **新增** 刪除 批次匯入 範本下載 匯出Excel

全選 序號 食品業登錄字號 餐飲場所規模 餐飲場所地址 電話號碼 場所聯絡人 營業狀態 功能

b. 請依據該公司實際營業內容，填寫餐飲場所資料。

餐飲場所

* ☐ 非連鎖店 ☒ 直營連鎖店 ☐ 加盟連鎖店 ☐ 同一地址有多個餐飲場所

* 餐飲場所規模(員工人數)： ☐ 101人以上 ☐ 51-100人 ☐ 21-50人 ☒ 6-20人 ☐ 5人以下 ?

* 餐飲場所地址： 台北市 中正區 忠孝東路1段1號 ☐ 同基本資料

郵遞區號： 100

* 分店/餐飲場所名稱： 忠孝1店 ?

* 電話號碼： 02-22220000 範例：02-22220000 或 0911000000

傳真號碼： 範例：02-22220000

* 餐飲場所聯絡人： 帖木山 ?

* 餐飲場所聯絡人職稱： 負責人

* 餐飲場所聯絡人Email： 123@yahoo.com.tw 範例：123@yahoo.com.tw

* 餐飲場所營業狀態： ☒ 營業中 ☐ 停業 ☐ 歇業 ?

c. 請依實際營業情形勾選，本範例之餐飲業態請勾選「餐盒及伙食包作業」。

餐飲業態： **小幫手**

* ☐ 中央廚房 ☐ 餐廳 ☐ 速食業 ☐ 機關/構附設廚房 ☐ 攤販業 ☐ 飲冰品業 ☒ 餐盒及伙食包作業

☐ 外賣飲食業者 ☐ 烘焙業 ☐ 自助餐飲業 ☐ 早餐業 ☐ 其他

d. 技術士持證人數、供給學校家數及統一編號資料請依實際營業行為勾選，完成填寫後請點選【儲存場所資料】鍵。

技術士持證人數：

* ☐ 無餐飲相關技術士持證

☒ 有餐飲相關技術士持證

* 餐飲相關技術士持證人數： 1

供給學校家數：

* ☐ 供應學校

☒ 無供應學校。

統一編號資料：

* ☒ 與總公司/商業登記相同統編。

☐ 與總公司/商業登記不同統編

☐ 無統一編號。

儲存場所資料 **返回餐飲列表**

c. 儲存成功後，於餐飲頁籤下方餐飲場所處將出現該筆資料。

餐飲場所		產生登錄字號標籤		查詢	新增	刪除	批次匯入	範本下載	匯出Excel
全選	序號	食品業登錄字號	餐飲場所規模	餐飲場所地址	電話號碼	場所聯絡人	營業狀態	功能	
<input type="checkbox"/>	1		6-20人	台北市中正區忠孝東路1段1號	02-22220000	帖木山	營業中	編輯	

d. 新增第二筆資料，請重複上述 a-c 步驟，填寫台帖便當第二家直營店之相關資料。

(3) 批次匯入餐飲場所

a. 請先點選【範本下載】鍵，下載 EXCEL 範本。

餐飲場所		產生登錄字號標籤		查詢	新增	刪除	批次匯入	範本下載	匯出Excel
全選	序號	食品業登錄字號	餐飲場所規模	餐飲場所地址	電話號碼	場所聯絡人	營業狀態	功能	

b. 範本下載後，請注意檔案內會有多個工作表，請將其他分店之 20 筆資料填寫在「Sheet1」工作表內。

1	★請將實際資料填寫在Sheet1工作表，填寫前請將範例內容刪除						
2	欄位說明						
3	餐飲場所型式	餐飲場所規模(員工人數)	餐飲場所地址-縣市	餐飲場所地址-市鄉鎮區	餐飲場所地址-街道	分店/旅館內附設餐廳名稱	電話號碼
4	必須欄位 請填寫英文：a 或 b 或 c 或 d a：非連鎖店 b：直營連鎖店 c：加盟連鎖店 d：同一地址有多個餐飲場所	必須欄位 請填寫英文：a 或 b 或 c 或 d 或 e a：101人以上 b：51-100人 c：21-50人 d：6-20人 e：5人以下	必須欄位 填寫內容請見「★縣市+市鄉鎮區」工作表	必須欄位 填寫內容請見「★縣市+市鄉鎮區」工作表	必須欄位	若餐飲場所型式選「非連鎖店」，則「分店名稱」為非必填 若餐飲場所型式選「直營連鎖店」或「加盟連鎖店」或「旅館內附設1家以上餐廳」，則「分店/旅館內附設餐廳名稱」為必填	必須欄位
6	填寫範例						
7	餐飲場所型式	餐飲場所規模(員工人數)	餐飲場所地址-縣市	餐飲場所地址-市鄉鎮區	餐飲場所地址-街道	分店/旅館內附設餐廳名稱	電話號碼
8	b	c	台北市	中山區	中山北路一段33巷2號	台北中山店	02-27413432
9	b	b	新北市	板橋區	長江路51號2樓	新北板橋店	02-89020202
		e	新北市	樹林區	樹新路122巷3號	新北樹林店	02-23770098

c. 依據範本格式填寫後，點選【批次匯入】鍵，此時請再按【選擇檔案】鍵挑選欲匯入的 EXCEL 檔案，最後點選【上傳匯入】鍵即完成批次上傳。

全選	序號	食品業登錄字號	餐飲場所規模	餐飲場所地址	電話號碼	場所聯絡人	營業狀態	功能
<input type="checkbox"/>	1		6-20人	台北市大安區忠孝東路1段300號	02-22220000	祝忠孝	營業中	編輯

(4) 編輯餐飲場所資料：請點選【編輯】鍵，即可進入該筆餐飲場所資料進行修改。

全選	序號	食品業登錄字號	餐飲場所規模	餐飲場所地址	電話號碼	場所聯絡人	營業狀態	功能
<input type="checkbox"/>	1		6-20人	台北市中正區忠孝東路1段1號	02-22220000	帖木山	營業中	編輯

(5) 刪除餐飲場所資料：請先勾選欲刪除的餐飲場所，然後按【刪除】鍵即可。

全選	序號	食品業登錄字號	餐飲場所規模	餐飲場所地址	電話號碼	場所聯絡人	營業狀態	功能
<input checked="" type="checkbox"/>	1		6-20人	台北市中正區忠孝東路1段1號	02-22220000	帖木山	營業中	編輯

範例八：外燴餐飲業者

吃到吐股份有限公司主要提供大台中地區流水席或宴席承包之服務，供餐地點將依據買家要求設宴於路旁，沒有固定提供餐飲之地點，該如何登錄？

Ans:

依據餐飲業之定義，該公司屬「無餐飲場所」之分類，且餐飲業態屬「外燴餐飲業者」之類別，故應依循下方操作方式登錄該公司之資料。

註：

「無餐飲場所」定義：係指該餐飲業者本身無提供餐飲場所，如外燴業者、坐月子餐業者。

「外燴餐飲業者」定義：無提供固定餐飲場所，餐飲承包服務者（含宴席承辦、團膳供應等）。

登錄操作說明：

一、填報人基本資料

1. 點選「填報人」頁籤，即可填寫或瀏覽填報人相關基本資料。



FDA
食品藥物管理署
Food and Drug Administration

食品業者登錄平台

您好：歡迎進入

登出

填報人

基本資料

營業項目

登錄確認

憑證授權

填報人基本資料(* 為必填)

* 填報人姓名:

?

填報人職稱:

* Email:

(範例: 123@yahoo.com.tw)

* Email確認:

(範例: 123@yahoo.com.tw)

公司/商業登記電話:

(範例: 02-22220000)

分機:

儲存

儲存下個步驟

- (1) 欄位左方若有紅色星號*，表示該欄位為必填。
- (2) 欄位右方若有範例時，請依範例格式進行填寫，如 Email、電話等。
- (3) 畫面上若有看到藍底白色問號的圖示，為系統提供之輔助說明，可點選後瀏覽內容。

2. 填寫完成後，請點選【儲存/下個步驟】鍵，系統將儲存本頁面資料並進入下個步驟。

The screenshot shows the 'Food Business Registration Platform' interface. A help dialog box is open, explaining the role of the registrant. The dialog box contains the following text:

填報人之定義為上網填寫登錄資料的人，可以由公司負責人親自填報，也可以指派員工做為填報人，建議指派熟知產品原料及加工方式之人員填寫。

【範例】
 填報人姓名：溫小凡
 填報人職稱：廠長
 Email：123@abc.com.tw
 公司/商業登記電話：02-12345678
 分機：101

The dialog box has a '確定' (Confirm) button at the bottom right. In the background, the registration form is visible with fields for '填報人姓名' (Registrant Name), '填報人職稱' (Registrant Title), 'E-Mail', '公司/商業登記電話' (Company/Business Registration Phone), and '分機' (Extension).

The screenshot shows the 'Food Business Registration Platform' interface with the registration form filled out. The form includes the following fields:

- * 填報人姓名: 孫得禮
- 填報人職稱: 經理
- * EMail: abc@gmail.com (範例: 123@yahoo.com.tw)
- * EMail確認: abc@gmail.com (範例: 123@yahoo.com.tw)
- 公司/商業登記電話: 02-12345678 (範例: 02-22220000)
- 分機:

At the bottom right of the form, there are two buttons: '儲存' (Save) and '儲存/下個步驟' (Save/Next Step). The '儲存/下個步驟' button is highlighted with a red box. Below the form, there is a footer with the following text:

食品藥物管理署©2013版權所有 本網站最佳瀏覽解析度為1024x768
 登錄平台諮詢服務專線 0800-588-106，服務時間為週一至週五 09:00~12:00及13:00~18:00

二、公司/商業登記基本資料

1. 點選「基本資料」頁籤，即可瀏覽或填寫公司/商業登記資料。

1 基本資料

2 公司/商業登記基本資料

* 公司/商業登記名稱： ?

* 市招名稱： ☒ 同公司/商業登記名稱

公司商標(LOGO): 未選擇任何檔案
(檔案格式僅允許jpg及png，檔案大小不可超過1MB)

公司網址： 範例：<http://www.fda.gov.tw>

品牌名稱或店名：

* 負責人：

* 公司/商業登記地址：

郵遞區號：

* 實際營業地址： ☒ 同公司/商業登記地址

郵遞區號：

* 電話號碼： 範例：02-22220000 或 0911000000

傳真號碼： 範例：02-22220000

* 緊急聯絡人： ☒ 同填報人

緊急聯絡人職稱：

* 緊急聯絡人EMAIL： 範例：123@yahoo.com.tw

* 緊急聯絡人手機： 範例：0911000000

註：若有1個以上緊急聯絡人，請點選[增加緊急聯絡人] **3**

* 營業狀態：☒ 營業中 ☐ 停業 ☐ 歇業 ?

* 資本額(元)：

* 是否為上市上櫃公司：☒ 是 ☐ 否

* 食品相關營收占比： % 請填寫整數(四捨五入) ?

* 有無設置實驗室：☒ 有 ☐ 無

備註：

4

2. 若業者具有商業或公司登記，使用工商憑證進行登錄，系統將依據業者統一編號，自經濟部商工登記系統自動帶出業者之商業或公司登記名稱、負責人、商業或公司登記地址、營業狀態等欄位且不開放修改。(如欲修改，請至經濟部辦理資料變更，變更完成後系統將自動同步更新)

3. 如有一位以上的緊急聯絡人，請點選【增加緊急聯絡人】鍵。

4. 有*號標示處務必依實際情況填寫，若未填寫，將無法儲存本頁資料，填寫完成後，請點選【儲存/下個步驟】鍵，系統將儲存本頁面資料並進入下個步驟。

三、營業項目

1. 點選「營業項目」頁籤，即可填寫或瀏覽各營業項目之資料。

FDA 食品藥物管理署 Food and Drug Administration

食品業者登錄平台

您好：歡迎進入 [登出]

填報人 基本資料 **營業項目** 查證授權

【坤○○股份有限公司】公司/商業登記之營業項目資料

* ☐ 製造及加工 ☒ 餐飲 ☐ 輸入 ☐ 販售 (可複選) ?

1. 是否有導入HACCP自主管理精神(含強制性及自願性)： ☐ 是 ☐ 否

2. 是否有導入ISO 22000： ☐ 是 ☐ 否

3. 是否建立原材料來源及產品流向管理制度： ☐ 是 ☐ 否

2. 營業項目分為：製造及加工、餐飲、輸入、販售，請依實際營業項目勾選。
本範例勾選餐飲業。

填報人 基本資料 **營業項目** 資料下載 服務聲明

【平安空廚有限公司】公司/商業登記之營業項目資料

* ☐ 製造及加工 ☒ 餐飲 ☐ 輸入 ☐ 販售 (可複選) ?

1. 是否有導入HACCP自主管理精神(含強制性及自願性)： ☐ 是 ☐ 否

2. 是否有導入ISO 22000： ☐ 是 ☐ 否

3. 是否建立原材料來源及產品流向管理制度： ☐ 是 ☐ 否

4. 是否依「食品業者投保產品責任保險」投保： ☐ 是 ☐ 否 ?

3. 營業項目勾選「餐飲」後，即可看到「餐飲業」頁籤。

填報人 基本資料 **營業項目** 資料下載 服務聲明

【平安空廚有限公司】公司/商業登記之營業項目資料

* ☐ 製造及加工 ☒ 餐飲 ☐ 輸入 ☐ 販售 (可複選) ?

1. 是否有導入HACCP自主管理精神(含強制性及自願性)： ☐ 是 ☐ 否

2. 是否有導入ISO 22000： ☐ 是 ☐ 否

3. 是否建立原材料來源及產品流向管理制度： ☐ 是 ☐ 否

4. 是否依「食品業者投保產品責任保險」投保： ☐ 是 ☐ 否 ?

餐飲業 負責廠商通報

工廠/製造場所

* ☒ 有餐飲場所且有工廠/製造場所

☐ 有餐飲場所但無工廠/製造場所

☐ 有餐飲場所且委託他廠代工

☐ 無餐飲場所

☐ 無餐飲場所但有其他提供餐飲之地點

4. 於【是否有導入 HACCP 自主管理精神(含強制性及自願性)】、【是否有導入 ISO22000】、【是否建立原材料來源及產品流向管理制度】與【是否依「食品業者投保產品責任保險」投保】欄位，請依實際情形勾選。

1. 是否有導入HACCP自主管理精神(含強制性及自願性)： ☐ 是 ☐ 否

2. 是否有導入ISO 22000： ☐ 是 ☐ 否

3. 是否建立原材料來源及產品流向管理制度： ☐ 是 ☐ 否

4. 是否依「食品業者投保產品責任保險」投保： ☐ 是 ☐ 否 ?

5. 依不同餐飲業之工廠/製造場所型態來進行勾選，分為：「有餐飲場所且有工廠/製造場所」、「有餐飲場所但無工廠/製造場所」、「有餐飲場所且委託他廠代工」、「無餐飲場所」及「無餐飲場所但有其他提供餐飲之地點」五種選項，請依實際情形勾選。本範例請勾選「無餐飲場所」。

餐飲業	負責廠商通報
工廠/製造場所	
* <input type="checkbox"/> 有餐飲場所且有工廠/製造場所	
<input type="checkbox"/> 有餐飲場所但無工廠/製造場所	
<input type="checkbox"/> 有餐飲場所且委託他廠代工	
<input checked="" type="checkbox"/> 無餐飲場所	
<input type="checkbox"/> 無餐飲場所但有其他提供餐飲之地點	

6. 提供餐飲規模(員工人數)：請依據該公司實際營業內容勾選。

無餐飲場所
* 提供餐飲規模(員工人數)： <input type="radio"/> 101人以上 <input type="radio"/> 51-100人 <input type="radio"/> 21-50人 <input type="radio"/> 6-20人 <input type="radio"/> 5人以下 ?

7. 餐飲業態：請依據該公司實際營業內容，本範例之餐飲業態請勾選「外燴飲食業者」。

餐飲業態：
* <input type="checkbox"/> 中央廚房 <input type="checkbox"/> 餐廳 <input type="checkbox"/> 速食業 <input type="checkbox"/> 機關/構附設廚房 <input type="checkbox"/> 攤販業 <input type="checkbox"/> 飲冰品業 <input type="checkbox"/> 餐盒及伙食包作業
<input checked="" type="checkbox"/> 外燴飲食業者 <input type="checkbox"/> 烘焙業 <input type="checkbox"/> 自助餐飲業 <input type="checkbox"/> 早餐業 <input type="checkbox"/> 其他

8. 統一編號資料：請依據該公司實際營業內容勾選，填寫完成後，請按【儲存\下個步驟】即可。

統一編號資料：
* <input checked="" type="radio"/> 與總公司/商業登記相同統編。
<input type="radio"/> 與總公司/商業登記不同統編
<input type="radio"/> 無統一編號。

範例九：烘焙業

很恐怖麵包店即將開幕，同行轉知在營業前，須至食品業者登錄平台完成登錄，才可營業；需登錄什麼資料且不熟悉系統操作，該如何完成登錄？

Ans:

依據餐飲業之定義，該公司屬「有餐飲場所但無工廠/製造場所」之分類，且餐飲業態屬「烘焙業」之類別，故應依循下方操作方式登錄該公司之資料。

註：

「有餐飲場所但無工廠/製造場所」定義：係指該餐飲業者提供餐飲場所，但無專門生產製造於餐飲場所販賣之產品的工廠或製造場所(可短時間大量製造相同產品)。

「**烘焙業**」定義：前店後廠型之烘焙炊蒸食品製造業者。

登錄操作說明：

一、填報人基本資料

1. 點選「填報人」頁籤，即可填寫或瀏覽填報人相關基本資料。



食品藥物管理署
Food and Drug Administration

食品業者登錄平台

您好：歡迎進入

登出

填報人

基本資料

營業項目

登錄確認

憑證授權

填報人基本資料(* 為必填)

* 填報人姓名：

?

填報人職稱：

* EMail：

(範例：123@yahoo.com.tw)

* EMail確認：

(範例：123@yahoo.com.tw)

公司/商業登記電話：

(範例：02-22220000)

分機：

儲存

儲存(下個步驟)

食品藥物管理署©2013版權所有 本網站最佳瀏覽解析度為1024x768
登錄平台諮詢服務專線 0800-588-106，服務時間為週一至週五 09:00~12:00及13:00~18:00

- (1) 欄位左方若有紅色星號*，表示該欄位為必填。
- (2) 欄位右方若有範例時，請依範例格式進行填寫，如 Email、電話等。
- (3) 畫面上若有看到藍底白色問號的圖示，為系統提供之輔助說明，可點選後瀏覽內容。

2. 填寫完成後，請點選【儲存/下個步驟】鍵，系統將儲存本頁面資料並進入下個步驟。

食品藥物管理署
Food and Drug Administration

食品業者登錄平台

您好：歡迎進入 登出

填報人 基本資料 營業項目 登錄確認 憑證授權

填報人基本資料(* 為必填)

* 填報人姓名: 孫禮得 ?

填報人職稱: 經理

* EMail:

公司/商業登記電話: 0

分機:

網頁訊息

填報人之定義為上網填寫登錄資料的人，可以由公司負責人親自填報，也可以指派員工做為填報人。建議指派熟知產品原料及加工方式之人員填寫。

【範例】
填報人姓名： 溫小凡
填報人職稱： 廚長
Email： 123@abc.com.tw
公司/商業登記電話： 02-12345678
分機： 101

儲存/下個步驟

確定



食品藥物管理署
Food and Drug Administration

食品業者登錄平台

您好：歡迎進入 [登出](#)

填報人

基本資料

營業項目

登錄確認

憑證管理

填報人基本資料(*為必填)

* 填報人姓名：

填報人職稱：

* EMail： (範例：123@yahoo.com.tw)

* EMail確認： (範例：123@yahoo.com.tw)

公司/商業登記電話： (範例：02-22220000)

分機：

儲存

儲存下個步驟

食品藥物管理署©2013版權所有 本網站最佳瀏覽解析度為1024x768
登錄平台諮詢服務專線 0800-588-106，服務時間為週一至週五 09:00~12:00及13:00~18:00

二、公司/商業登記基本資料

1. 點選「基本資料」頁籤，即可瀏覽或填寫公司/商業登記資料。

1 基本資料

2 公司/商業登記基本資料

* 公司/商業登記名稱： ?

* 市招名稱： ☒ 同公司/商業登記名稱

公司商標(LOGO): 未選擇任何檔案
(檔案格式僅允許jpg及png，檔案大小不可超過1MB)

公司網址： 範例：<http://www.fda.gov.tw>

品牌名稱或店名：

* 負責人：

* 公司/商業登記地址：

郵遞區號：

* 實際營業地址： ☒ 同公司/商業登記地址

郵遞區號：

* 電話號碼： 範例：02-22220000 或 0911000000

傳真號碼： 範例：02-22220000

* 緊急聯絡人： ☒ 同填報人

緊急聯絡人職稱：

* 緊急聯絡人EMAIL： 範例：123@yahoo.com.tw

* 緊急聯絡人手機： 範例：0911000000

註：若有1個以上緊急聯絡人，請點選[增加緊急聯絡人] **3**

* 營業狀態：☒ 營業中 ☐ 停業 ☐ 歇業 ?

* 資本額(元)：

* 是否為上市上櫃公司：☒ 是 ☐ 否

* 食品相關營收占比： % 請填寫整數(四捨五入) ?

* 有無設置實驗室：☒ 有 ☐ 無

備註：

4

2. 若業者具有商業或公司登記，使用工商憑證進行登錄，系統將依據業者統一編號，自經濟部商工登記系統自動帶出業者之商業或公司登記名稱、負責人、商業或公司登記地址、營業狀態等欄位且不開放修改。(如欲修改，請至經濟部辦理資料變更，變更完成後系統將自動同步更新)

3. 如有一位以上的緊急聯絡人，請點選【增加緊急聯絡人】鍵。

4. 有*號標示處務必依實際情況填寫，若未填寫，將無法儲存本頁資料，填寫完成後，請點選【儲存/下個步驟】鍵，系統將儲存本頁面資料並進入下個步驟。

三、營業項目

1. 點選「營業項目」頁籤，即可填寫或瀏覽各營業項目之資料。

填報人 基本資料 **營業項目** 查證授權

【坤○○股份有限公司】公司/商業登記之營業項目資料

* ☐ 製造及加工 ☐ 餐飲 ☐ 輸入 ☐ 販售 (可複選) ?

1. 是否有導入HACCP自主管理精神(含強制性及自願性): ☐ 是 ☐ 否

2. 是否有導入ISO 22000: ☐ 是 ☐ 否

3. 是否建立原材料來源及產品流向管理制度: ☐ 是 ☐ 否

2. 營業項目分為：製造及加工、餐飲、輸入、販售，請依實際營業項目勾選。
本範例勾選餐飲業。

填報人 基本資料 **營業項目** 資料下載 服務聲明

【平安空廚有限公司】公司/商業登記之營業項目資料

* ☐ 製造及加工 ☒ 餐飲 ☐ 輸入 ☐ 販售 (可複選) ?

1. 是否有導入HACCP自主管理精神(含強制性及自願性): ☐ 是 ☒ 否

2. 是否有導入ISO 22000: ☐ 是 ☒ 否

3. 是否建立原材料來源及產品流向管理制度: ☐ 是 ☒ 否

4. 是否依「食品業者投保產品責任保險」投保: ☐ 是 ☒ 否 ?

3. 營業項目勾選「餐飲」後，即可看到「餐飲業」頁籤。

填報人 基本資料 **營業項目** 資料下載 服務聲明

【平安空廚有限公司】公司/商業登記之營業項目資料

* ☐ 製造及加工 ☒ 餐飲 ☐ 輸入 ☐ 販售 (可複選) ?

1. 是否有導入HACCP自主管理精神(含強制性及自願性): ☐ 是 ☒ 否

2. 是否有導入ISO 22000: ☐ 是 ☒ 否

3. 是否建立原材料來源及產品流向管理制度: ☐ 是 ☒ 否

4. 是否依「食品業者投保產品責任保險」投保: ☐ 是 ☒ 否 ?

餐飲業 負責廠商通報

工廠/製造場所

* ☒ 有餐飲場所且有工廠/製造場所

☐ 有餐飲場所但無工廠/製造場所

☐ 有餐飲場所且委託他廠代工

☐ 無餐飲場所

☐ 無餐飲場所但有其他提供餐飲之地點

4. 於【是否有導入 HACCP 自主管理精神(含強制性及自願性)】、【是否有導入 ISO22000】、【是否建立原材料來源及產品流向管理制度】與【是否依「食品業者投保產品責任保險」投保】欄位，請依實際情形勾選。

1. 是否有導入HACCP自主管理精神(含強制性及自願性): ☐ 是 ☒ 否

2. 是否有導入ISO 22000: ☐ 是 ☒ 否

3. 是否建立原材料來源及產品流向管理制度: ☒ 是 ☐ 否

4. 是否依「食品業者投保產品責任保險」投保: ☒ 是 ☐ 否 ?

5. 依不同餐飲業之工廠/製造場所型態來進行勾選，分為：「有餐飲場所且有工廠/製造場所」、「有餐飲場所但無工廠/製造場所」、「有餐飲場所且委託他廠代工」、「無餐飲場所」及「無餐飲場所但有其他提供餐飲之地點」五種選項，請依實際情形勾選；若貴公司之中央廚房具有工廠登記且將食材或半成品配送至餐飲門市，請勾選「有餐飲場所且有工廠/製造場所」。本範例請勾選「有餐飲場所但無工廠/製造場所」。

餐飲業

工廠/製造場所

* ☐ 有餐飲場所且有工廠/製造場所

☒ 有餐飲場所但無工廠/製造場所

☐ 有餐飲場所且委託他廠代工

☐ 無餐飲場所

☐ 無餐飲場所但有其他提供餐飲之地點

6. 連鎖店/同一地址有多個餐飲場所分為：「無連鎖店」、「有直營連鎖店」、「有加盟連鎖店」、「同一地址有多個餐飲場所」四種選項，請依實際營業情形勾選；若貴公司於百貨公司、機場或車站、美食街、大賣場、學生餐廳等地開設餐飲場所，請勾選「同一地址有多個餐飲場所」並填寫家數。本範例請勾選「無連鎖店」。

連鎖店/同一地址有多個餐飲場所

* ☒ 無連鎖店。

☐ 有直營連鎖店

☐ 有加盟連鎖店

☐ 同一地址有多個餐飲場所 ?

7. 餐飲場所

(1) 點選【新增】鍵，即可進行單筆餐飲場所之新增作業。

餐飲場所 產生登錄字號標籤 查詢 **新增** 刪除 批次匯入 範本下載 匯出Excel

全選 序號 食品業登錄字號 餐飲場所規模 餐飲場所地址 電話號碼 場所聯絡人 營業狀態 功能

(2). 請依據該公司實際營業內容，填寫餐飲場所資料。

餐飲場所

* ☒ 非連鎖店 ☐ 直營連鎖店 ☐ 加盟連鎖店 ☐ 同一地址有多個餐飲場所

* 餐飲場所規模(員工人數): ☐ 101人以上 ☐ 51-100人 ☐ 21-50人 ☒ 6-20人 ☐ 5人以下 ?

* 餐飲場所地址: 台北市 中山區 中山路1段1號 ☐ 同基本資料

郵遞區號: 104

分店/餐飲場所名稱: ?

* 電話號碼: 02-22220000 範例: 02-22220000 或 0911000000

傳真號碼: 範例: 02-22220000

* 餐飲場所聯絡人: 吳曉春 ?

* 餐飲場所聯絡人職稱: 負責人

* 餐飲場所聯絡人Email: 123@yahoo.com.tw 範例: 123@yahoo.com.tw

* 餐飲場所營業狀態: ☒ 營業中 ☐ 停業 ☐ 歇業 ?

(3) 請依實際營業情形勾選，本範例之餐飲業態請勾選「烘焙業」。

餐飲業態： <small>小幫手</small>	
* <input type="checkbox"/> 中央廚房	<input type="checkbox"/> 餐廳
<input type="checkbox"/> 速食業	<input type="checkbox"/> 機關/構附設廚房
<input type="checkbox"/> 攤販業	<input type="checkbox"/> 飲冰品業
<input type="checkbox"/> 餐盒及伙食包作業	<input type="checkbox"/> 外賣飲食業者
<input checked="" type="checkbox"/> 烘焙業	<input type="checkbox"/> 自助餐飲業
<input type="checkbox"/> 早餐業	<input type="checkbox"/> 其他

(4) 技術士持證人數、供給學校家數及統一編號資料請依實際營業行為勾選，完成填寫後請點選【儲存場所資料】鍵。

技術士持證人數：	
* <input type="radio"/> 無餐飲相關技術士持證	
<input checked="" type="radio"/> 有餐飲相關技術士持證	
* 餐飲相關技術士持證人數：	2
供給學校家數：	
* <input type="radio"/> 供應學校	
<input checked="" type="radio"/> 無供應學校。	
統一編號資料：	
* <input checked="" type="radio"/> 與總公司/商業登記相同統編。	
<input type="radio"/> 與總公司/商業登記不同統編	
<input type="radio"/> 無統一編號。	
<input type="button" value="儲存場所資料"/> <input type="button" value="返回餐飲列表"/>	

(5) 儲存成功後，於餐飲頁籤下方餐飲場所處將出現該筆資料。

餐飲場所		產生登錄字號標籤	查詢	新增	刪除	批次匯入	範本下載	匯出Excel
全選	序號	食品業登錄字號	餐飲場所規模	餐飲場所地址	電話號碼	場所聯絡人	營業狀態	功能
<input type="checkbox"/>	1		6-20人	台北市中山區中山路1段1號	02-22220000	吳曉春	營業中	編輯

(6) 編輯餐飲場所資料：請點選【編輯】鍵，即可進入該筆餐飲場所資料進行修改。

餐飲場所		產生登錄字號標籤	查詢	新增	刪除	批次匯入	範本下載	匯出Excel
全選	序號	食品業登錄字號	餐飲場所規模	餐飲場所地址	電話號碼	場所聯絡人	營業狀態	功能
<input type="checkbox"/>	1		6-20人	台北市中正區忠孝東路1段1號	02-22220000	帖木山	營業中	編輯

(7) 刪除餐飲場所資料：請先勾選欲刪除的餐飲場所，然後按【刪除】鍵即可。

餐飲場所		產生登錄字號標籤	查詢	新增	刪除	批次匯入	範本下載	匯出Excel
全選	序號	食品業登錄字號	餐飲場所規模	餐飲場所地址	電話號碼	場所聯絡人	營業狀態	功能
<input checked="" type="checkbox"/>	1		6-20人	台北市中正區忠孝東路1段1號	02-22220000	帖木山	營業中	編輯

範例十：自助餐飲業

免免費吃到飽於高雄鬧區開設一家知名自助餐店，店內有許多菜色(例：豬、牛、雞、鴨、魚肉等主餐搭配 3-4 樣的青菜)，供應附近上班族午晚餐，可於店內食用或外帶(外送)，近日參加食品藥物管理署舉辦的食品業者登錄宣導說明會，得知符合公告的餐飲業須完成登錄，需要登錄甚麼資料及該如何完成登錄呢？

Ans:

依據餐飲業之定義，該公司屬「有餐飲場所但無工廠/製造場所」之分類，且餐飲業態屬「自助餐飲業」之類別，故應依循下方操作方式登錄該公司之資料。

註：

「有餐飲場所但無工廠/製造場所」定義：係指該餐飲業者提供餐飲場所，但無專門生產製造於餐飲場所販賣之產品的工廠或製造場所(可短時間大量製造相同產品)。

「自助餐業」定義：主要以自助型式提供一般顧客選取菜餚，供顧客於店內食用或外帶（外送）者，顧客多於進食前付帳，產品價格平價。兼賣便當、餐盒等固定菜餚者亦屬之。

登錄操作說明：

一、填報人基本資料

1. 點選「填報人」頁籤，即可填寫或瀏覽填報人相關基本資料。



FDA 食品藥物管理署
Food and Drug Administration

食品業者登錄平台


您好：歡迎進入
登出

填報人
基本資料
營業項目
登錄確認
憑證授權

填報人基本資料(* 為必填)

* 填報人姓名:

?

填報人職稱:

* EMail:

(範例: 123@yahoo.com.tw)

* EMail確認:

(範例: 123@yahoo.com.tw)

公司/商業登記電話:

(範例: 02-22220000)

分機:

儲存

儲存(下個步驟)

食品藥物管理署©2013版權所有 本網站最佳瀏覽解析度為1024x768
登錄平台諮詢服務專線 0800-588-106，服務時間為週一至週五 09:00~12:00及13:00~18:00

- (1) 欄位左方若有紅色星號*，表示該欄位為必填。
- (2) 欄位右方若有範例時，請依範例格式進行填寫，如 Email、電話等。
- (3) 畫面上若有看到藍底白色問號的圖示，為系統提供之輔助說明，可點選後瀏覽內容。

2. 填寫完成後，請點選【儲存/下個步驟】鍵，系統將儲存本頁面資料並進入下個步驟。

食品藥物管理署
Food and Drug Administration

食品業者登錄平台

您好：歡迎進入 登出

填報人 基本資料 營業項目 登錄確認 憑證授權

填報人基本資料(*為必填)

* 填報人姓名: 孫禮得 ?

填報人職稱: 經理

* EMail: t

公司/商業登記電話: C

分機:

登錄平台

網頁訊息

填報人之定義為上網填寫登錄資料的人，可以由公司負責人親自填報，也可以指派員工做為填報人，建議指派熟知產品原料及加工方式之人員填寫。

【範例】

填報人姓名: 溫小凡

填報人職稱: 廠長

Email: 123@abc.com.tw

公司/商業登記電話: 02-12345678

分機: 101

儲存/下個步驟

確定

食品藥物管理署
Food and Drug Administration

食品業者登錄平台

您好：歡迎進入 登出

填報人 基本資料 營業項目 登錄確認 憑證授權

填報人基本資料(*為必填)

* 填報人姓名: 孫禮得 ?

填報人職稱: 經理

* EMail: abc@gmail.com (範例: 123@yahoo.com.tw)

* EMail確認: abc@gmail.com (範例: 123@yahoo.com.tw)

公司/商業登記電話: 02-12345678 (範例: 02-22220000)

分機:

儲存 儲存/下個步驟

食品藥物管理署©2013版權所有 本網站最佳瀏覽解析度為1024x768
登錄平台諮詢服務專線 0800-588-106，服務時間為週一至週五 09:00~12:00及13:00~18:00

二、公司/商業登記基本資料

1. 點選「基本資料」頁籤，即可瀏覽或填寫公司/商業登記資料。

1 基本資料

2 公司/商業登記基本資料

* 公司/商業登記名稱： ?

* 市招名稱： ☒ 同公司/商業登記名稱

公司商標(LOGO): 未選擇任何檔案
(檔案格式僅允許jpg及png，檔案大小不可超過1MB)

公司網址： 範例：<http://www.fda.gov.tw>

品牌名稱或店名：

* 負責人：

* 公司/商業登記地址：

郵遞區號：

* 實際營業地址： ☒ 同公司/商業登記地址

郵遞區號：

* 電話號碼： 範例：02-22220000 或 0911000000

傳真號碼： 範例：02-22220000

* 緊急聯絡人： ☒ 同填報人

緊急聯絡人職稱：

* 緊急聯絡人EMAIL： 範例：123@yahoo.com.tw

* 緊急聯絡人手機： 範例：0911000000

註：若有1個以上緊急聯絡人，請點選[增加緊急聯絡人] **3**

* 營業狀態：☒ 營業中 ☐ 停業 ☐ 歇業 ?

* 資本額(元)：

* 是否為上市上櫃公司：☒ 是 ☐ 否

* 食品相關營收占比： % 請填寫整數(四捨五入) ?

* 有無設置實驗室：☒ 有 ☐ 無

備註：

4

2. 若業者具有商業或公司登記，使用工商憑證進行登錄，系統將依據業者統一編號，自經濟部商工登記系統自動帶出業者之商業或公司登記名稱、負責人、商業或公司登記地址、營業狀態等欄位且不開放修改。(如欲修改，請至經濟部辦理資料變更，變更完成後系統將自動同步更新)

3. 如有一位以上的緊急聯絡人，請點選【增加緊急聯絡人】鍵。

4. 有*號標示處務必依實際情況填寫，若未填寫，將無法儲存本頁資料，填寫完成後，請點選【儲存/下個步驟】鍵，系統將儲存本頁面資料並進入下個步驟。

三、營業項目

1. 點選「營業項目」頁籤，即可填寫或瀏覽各營業項目之資料。

2. 營業項目分為：製造及加工、餐飲、輸入、販售，請依實際營業項目勾選。
本範例勾選餐飲業。

3. 營業項目勾選「餐飲」後，即可看到「餐飲業」頁籤。

4. 於【是否有導入 HACCP 自主管理精神(含強制性及自願性)】、【是否有導入 ISO22000】、【是否建立原材料來源及產品流向管理制度】與【是否依「食品業者投保產品責任保險」投保】欄位，請依實際情形勾選。

5. 依不同餐飲業之工廠/製造場所型態來進行勾選，分為：「有餐飲場所且有工廠/製造場所」、「有餐飲場所但無工廠/製造場所」、「有餐飲場所且委託他廠代工」、「無餐飲場所」及「無餐飲場所但有其他提供餐飲之地點」五種選項，請依實際營業情形勾選。本範例請勾選「有餐飲場所但無工廠/製造場所」。

餐飲業

工廠/製造場所

* ☐ 有餐飲場所且有工廠/製造場所

* ☒ 有餐飲場所但無工廠/製造場所

☐ 有餐飲場所且委託他廠代工

☐ 無餐飲場所

☐ 無餐飲場所但有其他提供餐飲之地點

6. 連鎖店/同一地址有多個餐飲場所分為：「無連鎖店」、「有直營連鎖店」、「有加盟連鎖店」、「同一地址有多個餐飲場所」四種選項，請依實際營業情形勾選；若貴公司於百貨公司、機場或車站、美食街、大賣場等地開設餐飲場所，請勾選「同一地址有多個餐飲場所」並填寫家數。本範例請勾選「無連鎖店」。

連鎖店/同一地址有多個餐飲場所

* ☒ 無連鎖店。

☐ 有直營連鎖店

☐ 有加盟連鎖店

☐ 同一地址有多個餐飲場所 ?

7. 餐飲場所

(1) 點選【新增】鍵，即可進行單筆餐飲場所之新增作業。

餐飲場所 產生登錄字號標籤 查詢 **新增** 刪除 批次匯入 範本下載 匯出Excel

全選 序號 食品業登錄字號 餐飲場所規模 餐飲場所地址 電話號碼 場所聯絡人 營業狀態 功能

(2) 請依據該公司實際營業內容，填寫餐飲場所資料。

餐飲場所

* ☒ 非連鎖店 ☐ 直營連鎖店 ☐ 加盟連鎖店 ☐ 同一地址有多個餐飲場所

* 餐飲場所規模(員工人數): ☐ 101人以上 ☐ 51-100人 ☐ 21-50人 ☒ 6-20人 ☐ 5人以下 ?

* 餐飲場所地址: 台北市 中山區 中山路1段1號 ☐ 同基本資料

郵遞區號: 104

分店/餐飲場所名稱: ?

* 電話號碼: 02-22220000 範例: 02-22220000 或 0911000000

傳真號碼: 範例: 02-22220000

* 餐飲場所聯絡人: 吳曉春 ?

* 餐飲場所聯絡人職稱: 負責人

* 餐飲場所聯絡人Email: 123@yahoo.com.tw 範例: 123@yahoo.com.tw

* 餐飲場所營業狀態: ☒ 營業中 ☐ 停業 ☐ 歇業 ?

(3) 請依實際營業情形勾選，本範例之餐飲業態請勾選「自助餐業」。

餐飲業態： 小幫手

* ☐ 中央廚房 ☐ 餐廳 ☐ 速食業 ☐ 機關/構附設廚房 ☐ 攤販業 ☐ 飲冰品業 ☐ 餐盒及伙食包作業

☐ 外燴飲食業者 ☐ 烘焙業 ☒ 自助餐業 ☐ 早餐業 ☐ 其他

技術士持證人數：

* ☒ 無餐飲相關技術士持證
☐ 有餐飲相關技術士持證

供給學校家數：

* ☐ 供應學校
☒ 無供應學校。

統一編號資料：

* ☒ 與總公司/商業登記相同統編。
☐ 與總公司/商業登記不同統編
☐ 無統一編號。

儲存場所資料 **返回餐飲列表**

(5) 儲存成功後，於餐飲頁籤下方餐飲場所處將出現該筆資料。

餐飲場所		產生登錄字號標籤	查詢	新增	刪除	批次匯入	範本下載	匯出Excel
全選	序號	食品業登錄字號	餐飲場所規模	餐飲場所地址	電話號碼	場所聯絡人	營業狀態	功能
<input type="checkbox"/>	1		6-20人	台北市南港區昆陽路1號	02-22220000	肯非基	營業中	編輯

儲存下一個步驟 **回基本資料**

(6) 編輯餐飲場所資料：請點選【編輯】鍵，即可進入該筆餐飲場所資料進行修改。

餐飲場所		產生登錄字號標籤	查詢	新增	刪除	批次匯入	範本下載	匯出Excel
全選	序號	食品業登錄字號	餐飲場所規模	餐飲場所地址	電話號碼	場所聯絡人	營業狀態	功能
<input type="checkbox"/>	1		6-20人	台北市中正區忠孝東路1段1號	02-22220000	帖木山	營業中	編輯

(7) 刪除餐飲場所資料：請先勾選欲刪除的餐飲場所，然後按【刪除】鍵即可。

餐飲場所		產生登錄字號標籤	查詢	新增	刪除	批次匯入	範本下載	匯出Excel
全選	序號	食品業登錄字號	餐飲場所規模	餐飲場所地址	電話號碼	場所聯絡人	營業狀態	功能
<input checked="" type="checkbox"/>	1		6-20人	台北市中正區忠孝東路1段1號	02-22220000	帖木山	營業中	編輯

範例十一：早餐業

雙 O 漢堡為南部知名連鎖早餐店，負責提供中式早餐給消費者，分店設有 20 家，皆為直營連鎖店，該如何登錄？

Ans:

依據餐飲業之定義，該公司屬「有餐飲場所但無工廠/製造場所」之分類，且餐飲業態屬「早餐業」之類別，故應依循下方操作方式登錄該公司之資料。

註：

「有餐飲場所但無工廠/製造場所」定義：係指該餐飲業者提供餐飲場所，但無專門生產製造於餐飲場所販賣之產品的工廠或製造場所(可短時間大量製造相同產品)。

「早餐業」定義：包括提供顧客內用或外帶之餐點服務，並以三明治、漢堡等西式早點或饅頭、燒餅、飯糰、豆米漿等中式早點或其他類型早點為主要商品者。

登錄操作說明：

一、填報人基本資料

1. 點選「填報人」頁籤，即可填寫或瀏覽填報人相關基本資料。

**FDA** 食品藥物管理署
Food and Drug Administration

食品業者登錄平台

您好：歡迎進入

登出

填報人

基本資料

營業項目

登錄確認

憑證授權

填報人基本資料(* 為必填)

* 填報人姓名：



填報人職稱：

* EMail：

(範例：123@yahoo.com.tw)

* EMail確認：

(範例：123@yahoo.com.tw)

公司/商業登記電話：

(範例：02-22220000)

分機：

儲存

儲存下一個步驟

食品藥物管理署©2013版權所有 本網站最佳瀏覽解析度為1024x768
登錄平台諮詢服務專線 0800-588-106，服務時間為週一至週五 09:00~12:00及13:00~18:00

- (1) 欄位左方若有紅色星號*，表示該欄位為必填。
- (2) 欄位右方若有範例時，請依範例格式進行填寫，如 Email、電話等。
- (3) 畫面上若有看到藍底白色問號的圖示，為系統提供之輔助說明，可點選後瀏覽內容。

2. 填寫完成後，請點選【儲存/下個步驟】鍵，系統將儲存本頁面資料並進入下個步驟。

[illegible]



食品藥物管理署
Food and Drug Administration

食品業者登錄平台

您好：歡迎進入 [登出](#)

填報人

基本資料

營業項目

登錄確認

憑證管理

填報人基本資料(*為必填)

* 填報人姓名：

填報人職稱：

* EMail： (範例：123@yahoo.com.tw)

* EMail確認： (範例：123@yahoo.com.tw)

公司/商業登記電話： (範例：02-22220000)

分機：

儲存

儲存下個步驟

食品藥物管理署©2013版權所有 本網站最佳瀏覽解析度為1024x768
登錄平台諮詢服務專線 0800-588-106，服務時間為週一至週五 09:00~12:00及13:00~18:00

二、公司/商業登記基本資料

1. 點選「基本資料」頁籤，即可瀏覽或填寫公司/商業登記資料。

1 基本資料

2 公司/商業登記基本資料

* 公司/商業登記名稱： ?

* 市招名稱： ☒ 同公司/商業登記名稱

公司商標(LOGO): 未選擇任何檔案
(檔案格式僅允許jpg及png，檔案大小不可超過1MB)

公司網址： 範例：<http://www.fda.gov.tw>

品牌名稱或店名：

* 負責人：

* 公司/商業登記地址：

郵遞區號：

* 實際營業地址： ☒ 同公司/商業登記地址

郵遞區號：

* 電話號碼： 範例：02-22220000 或 0911000000

傳真號碼： 範例：02-22220000

* 緊急聯絡人： ☒ 同填報人

緊急聯絡人職稱：

* 緊急聯絡人EMAIL： 範例：123@yahoo.com.tw

* 緊急聯絡人手機： 範例：0911000000

註：若有1個以上緊急聯絡人，請點選[增加緊急聯絡人]

3 增加緊急聯絡人

* 營業狀態：☒ 營業中 ☐ 停業 ☐ 歇業 ?

* 資本額(元)：

* 是否為上市上櫃公司：☒ 是 ☐ 否

* 食品相關營收占比： % 請填寫整數(四捨五入) ?

* 有無設置實驗室：☒ 有 ☐ 無

備註：

4 儲存/下個步驟

2. 若業者具有商業或公司登記，使用工商憑證進行登錄，系統將依據業者統一編號，自經濟部商工登記系統自動帶出業者之商業或公司登記名稱、負責人、商業或公司登記地址、營業狀態等欄位且不開放修改。(如欲修改，請至經濟部辦理資料變更，變更完成後系統將自動同步更新)

3. 如有一位以上的緊急聯絡人，請點選【增加緊急聯絡人】鍵。

4. 有*號標示處務必依實際情況填寫，若未填寫，將無法儲存本頁資料，填寫完成後，請點選【儲存/下個步驟】鍵，系統將儲存本頁面資料並進入下個步驟。

三、營業項目

1. 點選「營業項目」頁籤，即可填寫或瀏覽各營業項目之資料。

FDA 食品藥物管理署 Food and Drug Administration

食品業者登錄平台

您好：歡迎進入 登出

填報人 基本資料 **營業項目** 查證授權

【坤○○股份有限公司】公司/商業登記之營業項目資料

* ☐ 製造及加工 ☒ 餐飲 ☐ 輸入 ☐ 販售 (可複選) ?

1. 是否有導入HACCP自主管理精神(含強制性及自願性): ☐ 是 ☐ 否

2. 是否有導入ISO 22000: ☐ 是 ☐ 否

3. 是否建立原材料來源及產品流向管理制度: ☐ 是 ☐ 否

2. 營業項目分為：製造及加工、餐飲、輸入、販售，請依實際營業項目勾選。
本範例勾選餐飲業。

填報人 基本資料 **營業項目** 資料下載 服務聲明

【平安空廚有限公司】公司/商業登記之營業項目資料

* ☐ 製造及加工 ☒ 餐飲 ☐ 輸入 ☐ 販售 (可複選) ?

1. 是否有導入HACCP自主管理精神(含強制性及自願性): ☐ 是 ☐ 否

2. 是否有導入ISO 22000: ☐ 是 ☐ 否

3. 是否建立原材料來源及產品流向管理制度: ☐ 是 ☐ 否

4. 是否依「食品業者投保產品責任保險」投保: ☐ 是 ☐ 否 ?

3. 營業項目勾選「餐飲」後，即可看到「餐飲業」頁籤。

填報人 基本資料 **營業項目** 資料下載 服務聲明

【平安空廚有限公司】公司/商業登記之營業項目資料

* ☐ 製造及加工 ☒ 餐飲 ☐ 輸入 ☐ 販售 (可複選) ?

1. 是否有導入HACCP自主管理精神(含強制性及自願性): ☐ 是 ☐ 否

2. 是否有導入ISO 22000: ☐ 是 ☐ 否

3. 是否建立原材料來源及產品流向管理制度: ☐ 是 ☐ 否

4. 是否依「食品業者投保產品責任保險」投保: ☐ 是 ☐ 否 ?

餐飲業 負責廠商通報

工廠/製造場所

* ☒ 有餐飲場所且有工廠/製造場所

☐ 有餐飲場所但無工廠/製造場所

☐ 有餐飲場所且委託他廠代工

☐ 無餐飲場所

☐ 無餐飲場所但有其他提供餐飲之地點

4. 於【是否有導入 HACCP 自主管理精神(含強制性及自願性)】、【是否有導入 ISO22000】、【是否建立原材料來源及產品流向管理制度】與【是否依「食品業者投保產品責任保險」投保】欄位，請依實際情形勾選。

1. 是否有導入HACCP自主管理精神(含強制性及自願性): ☐ 是 ☐ 否

2. 是否有導入ISO 22000: ☐ 是 ☐ 否

3. 是否建立原材料來源及產品流向管理制度: ☐ 是 ☐ 否

4. 是否依「食品業者投保產品責任保險」投保: ☐ 是 ☐ 否 ?

5. 依不同餐飲業之工廠/製造場所型態來進行勾選，分為：「有餐飲場所且有工廠/製造場所」、「有餐飲場所但無工廠/製造場所」、「有餐飲場所且委託他廠代工」、「無餐飲場所」及「無餐飲場所但有其他提供餐飲之地點」五種選項，**本範例請勾選「有餐飲場所但無工廠/製造場所」。**

餐飲業	
工廠/製造場所	
* <input type="checkbox"/>	有餐飲場所且有工廠/製造場所
<input checked="" type="checkbox"/>	有餐飲場所但無工廠/製造場所
<input type="checkbox"/>	有餐飲場所且委託他廠代工
<input type="checkbox"/>	無餐飲場所
<input type="checkbox"/>	無餐飲場所但有其他提供餐飲之地點

6. 連鎖店/同一地址有多個餐飲場所分為：「無連鎖店」、「有直營連鎖店」、「有加盟連鎖店」、「同一地址有多個餐飲場所」四種選項，請依實際營業情形勾選；若貴公司於百貨公司、機場或車站、美食街、大賣場、學生餐廳等地開設餐飲場所，請勾選「同一地址有多個餐飲場所」並填寫家數。**本範例請勾選「有直營連鎖店」，並於後方方格中填入家數「20」。**

連鎖店/同一地址有多個餐飲場所	
* <input type="checkbox"/>	無連鎖店。
<input checked="" type="checkbox"/>	有直營連鎖店，家數 <input type="text" value="20"/>
<input type="checkbox"/>	有加盟連鎖店
<input type="checkbox"/>	同一地址有多個餐飲場所 ?

7. 餐飲場所

(1) 提供「單筆新增」及「批次匯入」兩種方式，新增餐飲場所資料。

(2) 單筆新增餐飲場所

a. 點選【新增】鍵，即可進行單筆餐飲場所之新增作業。

餐飲場所	
產生登錄字號標籤	查詢 新增 刪除 批次匯入 範本下載 匯出Excel
全選 序號	食品業登錄字號 餐飲場所規模 餐飲場所地址 電話號碼 場所聯絡人 營業狀態 功能

b. 請依據該公司實際營業內容，填寫餐飲場所資料。

餐飲場所	
* <input type="radio"/>	非連鎖店
<input checked="" type="radio"/>	直營連鎖店
<input type="radio"/>	加盟連鎖店
<input type="radio"/>	同一地址有多個餐飲場所
* 餐飲場所規模(員工人數)：	<input type="radio"/> 101人以上 <input type="radio"/> 51-100人 <input type="radio"/> 21-50人 <input checked="" type="radio"/> 6-20人 <input type="radio"/> 5人以下 ?
* 餐飲場所地址：	台北市 ▾ 中正區 ▾ 忠孝東路1段1號 <input type="checkbox"/> 同基本資料
郵遞區號：100	
* 分店/餐飲場所名稱：	忠孝1店 ?
* 電話號碼：	<input type="text" value="02-22220000"/> 範例：02-22220000 或 0911000000
傳真號碼：	<input type="text"/> 範例：02-22220000
* 餐飲場所聯絡人：	帖木山 ?
* 餐飲場所聯絡人職稱：	負責人
* 餐飲場所聯絡人Email：	123@yahoo.com.tw 範例：123@yahoo.com.tw
* 餐飲場所營業狀態：	<input checked="" type="radio"/> 營業中 <input type="radio"/> 停業 <input type="radio"/> 歇業 ?

c. 請依實際營業情形勾選，本範例之餐飲業態請勾選「早餐業」。

餐飲業態： 小幫手

* ☐ 中央廚房 ☐ 餐廳 ☐ 速食業 ☐ 機關/構附設廚房 ☐ 攤販業 ☐ 飲冰品業 ☐ 餐盒及伙食包作業

☐ 外燴飲食業者 ☐ 烘焙業 ☐ 自助餐飲業 ☒ 早餐業 ☐ 其他

技術士持證人數：

* ☐ 無餐飲相關技術士持證

☒ 有餐飲相關技術士持證

* 餐飲相關技術士持證人數： 1

供給學校家數：

* ☐ 供應學校

☒ 無供應學校。

統一編號資料：

* ☒ 與總公司/商業登記相同統編。

☐ 與總公司/商業登記不同統編

☐ 無統一編號。

e. 儲存成功後，於餐飲頁籤下方餐飲場所處將出現該筆資料。

餐飲場所		產生登錄字號標籤		查詢	新增	刪除	批次匯入	範本下載	匯出Excel
全選	序號	食品業登錄字號	餐飲場所規模	餐飲場所地址	電話號碼	場所聯絡人	營業狀態	功能	
<input type="checkbox"/>	1		6-20人	台北市中正區忠孝東路1段1號	02-22220000	帖木山	營業中	編輯	

f. 新增第二筆資料，請重複上述 a-c 步驟，填寫早餐店第二家直營店之相關資料。

(3) 批次匯入

a. 請先點選【範本下載】鍵，下載 EXCEL 範本。

餐飲場所		產生登錄字號標籤		查詢	新增	刪除	批次匯入	範本下載	匯出Excel
全選	序號	食品業登錄字號	餐飲場所規模	餐飲場所地址	電話號碼	場所聯絡人	營業狀態	功能	

- b. 範本下載後，請注意檔案內會有多個工作表，請將分店之 20 筆資料填寫在「Sheet1」工作表內。

★請將實際資料填寫在Sheet1工作表，填寫前請將範例內容刪除

欄位說明	餐飲場所型式	餐飲場所規模(員工人數)	餐飲場所地址-縣市	餐飲場所地址-市鄉鎮區	餐飲場所地址-街道	分店旅館內附設餐廳名稱	電話號碼
★必須欄位 請填寫英文：a或b或c或d a：非連鎖店 b：直營連鎖店 c：加盟連鎖店 d：同一地址有多個餐飲場所	★必須欄位 請填寫英文：a或b或c或d或e a：101人以上 b：51-100人 c：21-50人 d：6-20人 e：5人以下	★必須欄位 填寫內容請見「★縣市+市鄉鎮區」工作表	★必須欄位 填寫內容請見「★縣市+市鄉鎮區」工作表	★必須欄位	★必須欄位 結餐飲場所型式選「非連鎖店」，則「分店名稱」為非必填 結餐飲場所型式選「直營連鎖店」或「加盟連鎖店」或「旅館內附設1家以上餐廳」，則「分店旅館內附設餐廳名稱」為必填	★必須欄位	
填寫範例							
	b	c	台北市	中山區	中山北路一段33巷2號	台北中山店	02-27413432
	b	b	新北市	板橋區	長江路51號2樓	新北板橋店	02-89020202
	e		新北市	樹林區	樹新路122巷3號	新北樹林店	02-23770098

- c. 依據範本格式填寫後，點選【批次匯入】鍵，此時請再按【選擇檔案】鍵挑選欲匯入的 EXCEL 檔案，最後點選【上傳匯入】鍵即完成批次上傳。

選擇要匯入的Excel檔(xls)：選擇檔案 未選擇任何檔案 上傳匯入

全選	序號	食品業登錄字號	餐飲場所規模	餐飲場所地址	電話號碼	場所聯絡人	營業狀態	功能
<input type="checkbox"/>	1		6-20人	台北市大安區忠孝東路1段300號	02-22220000	祝忠孝	營業中	編輯

儲存\下個步驟 回基本資料

- d. 編輯餐飲場所資料：請點選【編輯】鍵，即可進入該筆餐飲場所資料進行修改。

全選	序號	食品業登錄字號	餐飲場所規模	餐飲場所地址	電話號碼	餐飲場所聯絡人	營業狀態	功能
<input type="checkbox"/>	1		5人以下	新北市樹林區樹新路122巷3號	02-23770098	陳進達	營業中	編輯
<input type="checkbox"/>	2		51-100人	新北市板橋區長江路51號2樓	02-89020202	張大發	營業中	編輯

e. 刪除餐飲場所資料：請先勾選欲刪除的餐飲場所，然後按【刪除】鍵即可。

餐飲場所				產生登錄字號標籤	新增	刪除	批次匯入	範本下載	匯出Excel
全選	序號	食品業登錄字號	餐飲場所規模	餐飲場所地址	電話號碼	餐飲場所聯絡人	營業狀態	功能	
<input checked="" type="checkbox"/>	1		5人以下	新北市樹林區樹新路122巷3號	02-23770098	陳進達	營業中	編輯	
<input checked="" type="checkbox"/>	2		51-100人	新北市板橋區長江路51號2樓	02-89020202	張大發	營業中	編輯	
<input type="checkbox"/>	3		21-50人	台北市中山區中山北路一段33巷2號	02-27413432	林永長	營業中	編輯	

範例十二：其他

金 O 娘股份有限公司為提供月子養生膳食及產後護理服務，該如何登錄？另，銀 X 娘股份有限公司為知名的空廚公司，專門提供飛機上的午晚餐，又該如何登錄？

Ans:

依據餐飲業之定義，兩家公司皆屬「無餐飲場所」之分類，且餐飲業態皆屬「其他」之類別，故應依循下方操作方式登錄該公司之資料。

註：

「無餐飲場所」定義：係指該餐飲業者本身無提供餐飲場所，如外燴業者、坐月子餐業者。

「其他」定義：包括交通運輸工具上之餐飲承包服務（如空廚公司）、月子餐供應等。

登錄操作說明：

一、填報人基本資料

1. 點選「填報人」頁籤，即可填寫或瀏覽填報人相關基本資料。

**FDA** 食品藥物管理署
Food and Drug Administration

食品業者登錄平台

您好：歡迎進入

登出

填報人

基本資料

營業項目

登錄確認

憑證授權

填報人基本資料(* 為必填)

* 填報人姓名：



填報人職稱：

* EMail：

(範例：123@yahoo.com.tw)

* EMail確認：

(範例：123@yahoo.com.tw)

公司/商業登記電話：

(範例：02-22220000)

分機：

儲存

儲存下一個步驟

食品藥物管理署©2013版權所有 本網站最佳瀏覽解析度為1024x768
登錄平台諮詢服務專線 0800-588-106，服務時間為週一至週五 09:00~12:00及13:00~18:00

- (1) 欄位左方若有紅色星號*，表示該欄位為必填。
- (2) 欄位右方若有範例時，請依範例格式進行填寫，如 Email、電話等。
- (3) 畫面上若有看到藍底白色問號的圖示，為系統提供之輔助說明，可點選後瀏覽內容。

2. 填寫完成後，請點選【儲存/下個步驟】鍵，系統將儲存本頁面資料並進入下個步驟。

食品藥物管理署
Food and Drug Administration

食品業者登錄平台

您好：歡迎進入 登出

填報人 基本資料 營業項目 登錄確認 憑證授權

填報人基本資料(* 為必填)

* 填報人姓名: 孫禮得 ?

填報人職稱: 經理

* EMail:

公司/商業登記電話: 0

分機:

網頁訊息

填報人之定義為上網填寫登錄資料的人，可以由公司負責人親自填報，也可以指派員工做為填報人。建議指派熟知產品原料及加工方式之人員填寫。

【範例】
填報人姓名： 溫小凡
填報人職稱： 廚長
Email： 123@abc.com.tw
公司/商業登記電話： 02-12345678
分機： 101

儲存/下個步驟

確定



食品藥物管理署
Food and Drug Administration

食品業者登錄平台

您好：歡迎進入 [登出](#)

填報人

基本資料

營業項目

登錄確認

憑證管理

填報人基本資料(*為必填)

* 填報人姓名：

填報人職稱：

* EMail： (範例：123@yahoo.com.tw)

* EMail確認： (範例：123@yahoo.com.tw)

公司/商業登記電話： (範例：02-22220000)

分機：

儲存

儲存下個步驟

食品藥物管理署©2013版權所有 本網站最佳瀏覽解析度為1024x768
登錄平台諮詢服務專線 0800-588-106，服務時間為週一至週五 09:00~12:00及13:00~18:00

二、公司/商業登記基本資料

1. 點選「基本資料」頁籤，即可瀏覽或填寫公司/商業登記資料。

1 基本資料

2 公司/商業登記基本資料

* 公司/商業登記名稱： ?

* 市招名稱： ☒ 同公司/商業登記名稱

公司商標(LOGO): 未選擇任何檔案
(檔案格式僅允許jpg及png，檔案大小不可超過1MB)

公司網址： 範例：<http://www.fda.gov.tw>

品牌名稱或店名：

* 負責人：

* 公司/商業登記地址：

郵遞區號：

* 實際營業地址： ☒ 同公司/商業登記地址

郵遞區號：

* 電話號碼： 範例：02-22220000 或 0911000000

傳真號碼： 範例：02-22220000

* 緊急聯絡人： ☒ 同填報人

緊急聯絡人職稱：

* 緊急聯絡人EMAIL： 範例：123@yahoo.com.tw

* 緊急聯絡人手機： 範例：0911000000

註：若有1個以上緊急聯絡人，請點選[增加緊急聯絡人] **3**

* 營業狀態：☒ 營業中 ☐ 停業 ☐ 歇業 ?

* 資本額(元)：

* 是否為上市上櫃公司：☒ 是 ☐ 否

* 食品相關營收占比： % 請填寫整數(四捨五入) ?

* 有無設置實驗室：☒ 有 ☐ 無

備註：

4

2. 若業者具有商業或公司登記，使用工商憑證進行登錄，系統將依據業者統一編號，自經濟部商工登記系統自動帶出業者之商業或公司登記名稱、負責人、商業或公司登記地址、營業狀態等欄位且不開放修改。(如欲修改，請至經濟部辦理資料變更，變更完成後系統將自動同步更新)

3. 如有一位以上的緊急聯絡人，請點選【增加緊急聯絡人】鍵。

4. 有*號標示處務必依實際情況填寫，若未填寫，將無法儲存本頁資料，填寫完成後，請點選【儲存/下個步驟】鍵，系統將儲存本頁面資料並進入下個步驟。

三、營業項目

1. 點選「營業項目」頁籤，即可填寫或瀏覽各營業項目之資料。

FDA 食品藥物管理署 Food and Drug Administration

食品業者登錄平台

您好：歡迎進入 [退出]

填報人 基本資料 **營業項目** 查證授權

【坤○○股份有限公司】公司/商業登記之營業項目資料

* ☐ 製造及加工 ☒ 餐飲 ☐ 輸入 ☐ 販售 (可複選) ?

1. 是否有導入HACCP自主管理精神(含強制性及自願性): ☐ 是 ☐ 否

2. 是否有導入ISO 22000: ☐ 是 ☐ 否

3. 是否建立原材料來源及產品流向管理制度: ☐ 是 ☐ 否

2. 營業項目分為：製造及加工、餐飲、輸入、販售，請依實際營業項目勾選。
本範例勾選餐飲業。

填報人 基本資料 **營業項目** 資料下載 服務聲明

【平安空廚有限公司】公司/商業登記之營業項目資料

* ☐ 製造及加工 ☒ 餐飲 ☐ 輸入 ☐ 販售 (可複選) ?

1. 是否有導入HACCP自主管理精神(含強制性及自願性): ☐ 是 ☐ 否

2. 是否有導入ISO 22000: ☐ 是 ☐ 否

3. 是否建立原材料來源及產品流向管理制度: ☐ 是 ☐ 否

4. 是否依「食品業者投保產品責任保險」投保: ☐ 是 ☐ 否 ?

3. 營業項目勾選「餐飲」後，即可看到「餐飲業」頁籤。

填報人 基本資料 **營業項目** 資料下載 服務聲明

【平安空廚有限公司】公司/商業登記之營業項目資料

* ☐ 製造及加工 ☒ 餐飲 ☐ 輸入 ☐ 販售 (可複選) ?

1. 是否有導入HACCP自主管理精神(含強制性及自願性): ☐ 是 ☐ 否

2. 是否有導入ISO 22000: ☐ 是 ☐ 否

3. 是否建立原材料來源及產品流向管理制度: ☐ 是 ☐ 否

4. 是否依「食品業者投保產品責任保險」投保: ☐ 是 ☐ 否 ?

餐飲業 負責廠商通報

工廠/製造場所

* ☒ 有餐飲場所且有工廠/製造場所

☐ 有餐飲場所但無工廠/製造場所

☐ 有餐飲場所且委託他廠代工

☐ 無餐飲場所

☐ 無餐飲場所但有其他提供餐飲之地點

4. 於【是否有導入 HACCP 自主管理精神(含強制性及自願性)】、【是否有導入 ISO22000】、【是否建立原材料來源及產品流向管理制度】與【是否依「食品業者投保產品責任保險」投保】欄位，請依實際情形勾選。

1. 是否有導入HACCP自主管理精神(含強制性及自願性): ☐ 是 ☐ 否

2. 是否有導入ISO 22000: ☐ 是 ☐ 否

3. 是否建立原材料來源及產品流向管理制度: ☐ 是 ☐ 否

4. 是否依「食品業者投保產品責任保險」投保: ☐ 是 ☐ 否 ?

5. 依不同餐飲業之工廠/製造場所型態來進行勾選，分為：「有餐飲場所且有工廠/製造場所」、「有餐飲場所但無工廠/製造場所」、「有餐飲場所且委託他廠代工」、「無餐飲場所」及「無餐飲場所但有其他提供餐飲之地點」五種選項，本範例請勾選「無餐飲場所」。

餐飲業	輸入業	販售業	負責廠商通報
工廠/製造場所			
* <input type="checkbox"/> 有餐飲場所且有工廠/製造場所			
<input type="checkbox"/> 有餐飲場所但無工廠/製造場所			
<input type="checkbox"/> 有餐飲場所且委託他廠代工			
<input checked="" type="checkbox"/> 無餐飲場所			
<input type="checkbox"/> 無餐飲場所但有其他提供餐飲之地點			

6. 提供餐飲規模(員工人數)：請依據該公司實際營業內容勾選。

無餐飲場所
* 提供餐飲規模(員工人數)： <input type="radio"/> 101人以上 <input type="radio"/> 51-100人 <input type="radio"/> 21-50人 <input type="radio"/> 6-20人 <input type="radio"/> 5人以下 ?

7. 餐飲業態：請依實際營業情形勾選，本範例之餐飲業態請勾選「其他」。

餐飲業態：小幫手
* <input type="checkbox"/> 中央廚房 <input type="checkbox"/> 餐廳 <input type="checkbox"/> 速食業 <input type="checkbox"/> 機關/構附設廚房 <input type="checkbox"/> 攤販業 <input type="checkbox"/> 飲冰品業 <input type="checkbox"/> 餐盒及伙食包作業
<input type="checkbox"/> 外賣飲食業者 <input type="checkbox"/> 烘焙業 <input type="checkbox"/> 自助餐飲業 <input type="checkbox"/> 早餐業 <input checked="" type="checkbox"/> 其他

8. 統一編號資料：請依據該公司實際營業內容勾選，填寫完成後，請按【儲存\下個步驟】即可。

統一編號資料：
* <input checked="" type="radio"/> 與總公司/商業登記相同統編。
<input type="radio"/> 與總公司/商業登記不同統編
<input type="radio"/> 無統一編號。

伍、登錄確認與服務聲明：

(1) 新申辦登錄確認

1. 首次於本平台進行登錄，並於完成所有資料填寫後，系統自動導到「登錄確認」頁籤。

食品藥物管理署
Food and Drug Administration

食品業者登錄平台

您好：歡迎進入 登出

填報人 基本資料 營業項目 **登錄確認** 憑證授權

登錄確認

! 填報人同意將本登錄內容提供予中央主管機關認定之單位蒐集、處理及利用。
填報人已善盡查證並確認以上所填資料皆屬實。

返回確認 完成登錄

食品藥物管理署©2013版權所有 本網站最佳瀏覽解析度為1024x768
登錄平台諮詢服務專線 0800-568-106，服務時間為週一至週五 09:00~12:00及13:00~18:00

2. 若對於登錄的內容還需要再確認的話，請按下【返回確認】鍵，系統將自動切換到填報人頁籤，讓您逐頁進行確認。

食品藥物管理署
Food and Drug Administration

食品業者登錄平台

您好：歡迎進入 登出

填報人 基本資料 營業項目 **登錄確認** 憑證授權

登錄確認

! 填報人同意將本登錄內容提供予中央主管機關認定之單位蒐集、處理及利用。
填報人已善盡查證並確認以上所填資料皆屬實。

返回確認 完成登錄

食品藥物管理署©2013版權所有 本網站最佳瀏覽解析度為1024x768
登錄平台諮詢服務專線 0800-568-106，服務時間為週一至週五 09:00~12:00及13:00~18:00

3. 若確認所有資料皆正確無誤，按下【完成登錄】鍵。

食品藥物管理署
Food and Drug Administration

食品業者登錄平台

您好：歡迎進入 登出

填報人 基本資料 營業項目 **登錄確認** 憑證授權

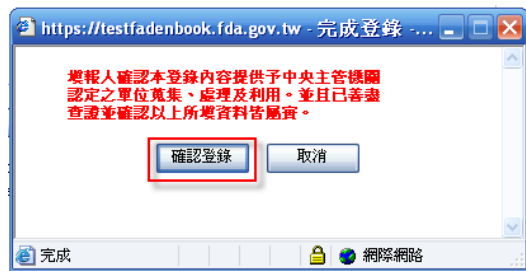
登錄確認

! 填報人同意將本登錄內容提供予中央主管機關認定之單位蒐集、處理及利用。
填報人已善盡查證並確認以上所填資料皆屬實。

返回確認 完成登錄

食品藥物管理署©2013版權所有 本網站最佳瀏覽解析度為1024x768
登錄平台諮詢服務專線 0800-568-106，服務時間為週一至週五 09:00~12:00及13:00~18:00

4. 此時系統會出現提醒視窗，請按下【確認登錄】鍵即完成資料之登錄。



5. 完成登錄後系統將寄發電子郵件至填報人電子信箱。



6. 另外再次登入系統，也可在基本資料的頁籤中，查詢到您所擁有的食品業者登錄字號，呈現在頁面的最上方。



(2) 每年七月申報確認登錄內容

1. 系統於每年七月一日起，將自動發送電子郵件給填報人，提醒業者需登入本平台進行登錄內容年度申報確認。



2. 登入本平台後，若對於登錄的內容還需要再確認的話，請按下【返回確認】鍵，系統將自動切換到填報人頁籤，讓您逐頁進行確認。



3. 若確認所有資料皆正確無誤，按下【確認更新】鍵。



4. 即完成年度申報確認。

(3)服務聲明

若欲接收食品藥物管理署之食品公告及宣導資料，請勾選「同意」，食品藥物管理署將不定期提供食品相關公告及宣導資料電子通知至填報人信箱。

The screenshot displays the '食品業者登錄平台' (Food Business Registration Platform) interface. At the top, the FDA logo and '食品藥物管理署 Food and Drug Administration' are visible on the left, and the platform title '食品業者登錄平台' is on the right. A navigation bar contains tabs for '填報人' (Registrant), '基本資料' (Basic Information), '營業項目' (Business Items), '宣導資料下載' (Download Promotional Materials), and '服務聲明' (Service Statement), with the latter being the active tab. The main content area features a yellow warning icon and a text box stating: '為使業者瞭解本署發布之食品公告及宣導資料，系統提供定期寄發電子郵件給食品業者之服務，若同意系統提供此服務給您，請勾選下方同意選項。' (To help businesses understand the food announcements and promotional materials issued by this agency, the system provides a regular email service to food businesses. If you agree for the system to provide this service to you, please check the 'I agree' option below.) Below this text is a checkbox labeled '同意食品藥物管理署寄發食品公告及宣導資料通知電子郵件至填報人信箱' (I agree for the Food and Drug Administration to send food announcements and promotional material notification emails to the registrant's mailbox). At the bottom of the page, a footer contains copyright information: '食品藥物管理署©2013版權所有，本網站最佳瀏覽解析度為1024x768' (Food and Drug Administration ©2013 All rights reserved. The best browser resolution for this website is 1024x768), contact numbers for system operation (0809-080-209) and registration (0800-588-106), and service hours (Monday to Friday, 09:00-12:00 and 13:00-18:00).

填報人 基本資料 營業項目 宣導資料下載 服務聲明

為使業者瞭解本署發布之食品公告及宣導資料，系統提供定期寄發電子郵件給食品業者之服務，若同意系統提供此服務給您，請勾選下方同意選項。

☐ 同意食品藥物管理署寄發食品公告及宣導資料通知電子郵件至填報人信箱

食品藥物管理署©2013版權所有，本網站最佳瀏覽解析度為1024x768
系統操作諮詢 服務專線 0809-080-209，登錄制度諮詢服務專線 0800-588-106
服務時間為週一至週五 09:00~12:00及13:00~18:00

陸、列印登錄標籤：

一、產生公司/商業登記登錄字號標籤

1. 完成登錄後於「基本資料」頁籤，可看到食品業登錄字號。
2. 按【產生登錄字號標籤】鍵，選擇標籤樣式，再按【確認】鍵系統將會產生登錄字號標籤 pdf 檔案，透過 pdf 列印功能，即可將登錄字號列印至電腦標籤貼紙(尺寸為 A4 直角無邊)

二、產生餐飲場所登錄字號標籤

1. 完成登錄後於「營業項目>餐飲業」頁籤，可看到餐飲場所之食品業登錄字號。
2. 勾選欲列印的登錄字號，按【產生登錄字號標籤】鍵，選擇標籤樣式，再按【確認】鍵，系統將會產生登錄字號標籤 pdf 檔案，透過 pdf 列印功能，即可將登錄字號列印至電腦標籤貼紙(尺寸為 A4 直角無邊)。

全選	序號	食品業登錄字號	餐飲場所規模	餐飲場所地址	電話號碼	餐飲場所聯絡人	營業狀態	功能
<input checked="" type="checkbox"/>	1	B-112792490-00007-0	6-20人	台中市南屯區和平東路10號	04-12345678	TONY	營業中	編輯
<input type="checkbox"/>	2	F-112792490-00006-3	51-100人	新北市板橋區長江路51號2樓	02-89020202	張大發	營業中	編輯

三、列印後，可張貼於店門外或顯眼處。

食品業者登錄示範範例手冊(餐飲業)

出版機關 衛生福利部食品藥物管理署
地 址 台北市南港區昆陽街 161-2 號
電 話 (02)2787-8000
網 址 <http://www.fda.gov.tw>

發行人 姜郁美
總編輯 林金富
副總編輯 潘志寬
審 核 鄭維智、薛復琴
編 輯 呂怡樺、林蘭砮

出版年月 2015 年 12 月版
印刷設計 台灣優良食品發展協會
定 價 新台幣 200 元整

GPN 1010500190
ISBN 978-986-04-7724-5

著作財產人：衛生福利部食品藥物管理署

本書保有所有權利，如有需要，請洽衛生福利部食品藥物管理署